MSERIES

M32 Series 高速安全縫いミシン

High speed safety stitch machines

M52 Series 高速オーバーロックミシン

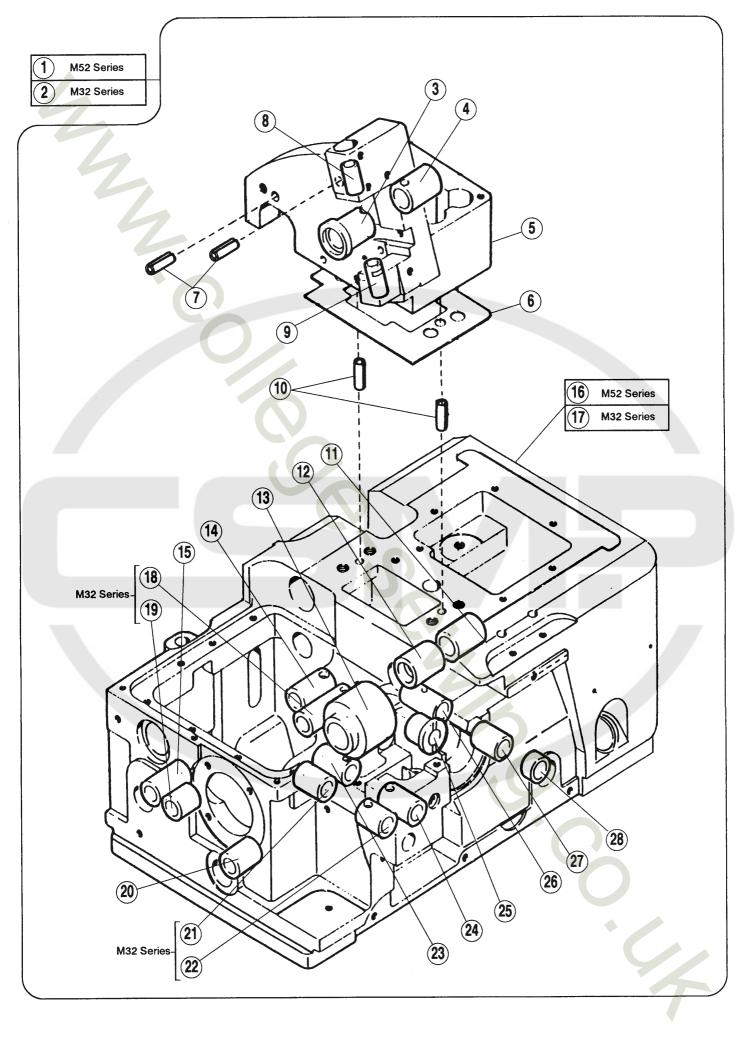
High speed overedgers

Parts Catalog

December, 1993 Cat.No.9660



アームベッド機構(1)~(2)2~5	MACHINE BED FRAME 2~5
カバー機構(1)~(3)6~11	COVER (1)-(3)
クランクシャフト機構(1)~(3)12~17	CRANKSHAFT DRIVE MECHANISM (1)~(3)··········· 12~17
針振り機構(1)~(2) 18~21	NEEDLE DRIVE MECHANISM (1)~(2) 18~21
上ルーパー機構22~23	UPPER LOOPER DRIVE MECHANISM 22~23
下ルーパー機構 24~25	LOWER LOOPER DRIVE MECHANISM 24~25
送り機構(1)~(3)	FEED MECHANISM (1)~(3)
上下メス機構 32~33	KNIFE DRIVE MECHANISM 32~33
押ェ機構(1)~(2)34~37	PRESSER FOOT MECHANISM (1)~(2)················34~37
給油機構	LUBRICATION MECHANISM 38~39
二重環ルーパー機構(1)~(2)・・・・・・・・・・・・・・・・・・・・・・・・・・・・・・・・・・・	CHAINSTITCH LOOPER MECHANISM (1)~(2)········ 40~43
糸道・糸繰り機構・・・・・・・・・・・・・・・・・・・・・・・・・・・・・・・・・・・・	THREAD GUIDE & THREAD TAKEUP MECHANISM · 44~45
糸調子機構 46~47	THREAD TENSION MECHANISM 46~47
アタッチメント48~49	ATTACHMENT 48~49
ヒダ取リ装置	SHIRRING DEVICE 50~51
BT装置·······52~53	BT DEVICE 52~53
半沈床式据付附属品	PARTS FOR SEMI-SUBMERGED INSTALLATION ····· 54~55
糸立台 ····································	THREAD STAND56~57
ゲージパーツ系列構成図 58~67	GAUGE PARTS CONSTRUCTION CHART 58~67
ゲージパーツ表 68~69	GAUGE PARTS LIST
部品番号インデックス70~	PART NUMBER INDEX ······ 70~



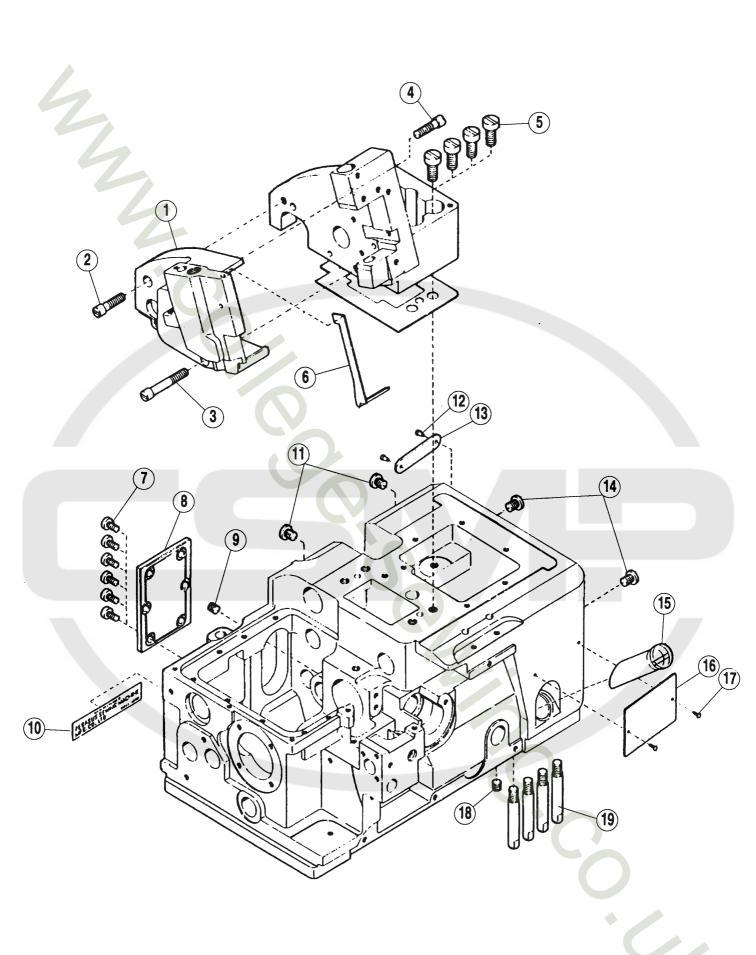
アームベッド機構(1)

MACHINE BED FRAME (1)

REF.	PART NO. 部品番号	名 称	NAME	QT.
*1	209421-9S	アームベッド (組)	MACHINE FRAME COMPLETE MACHINE FRAME COMPLETE BUSHING BUSHING MACHINE ARM (RIGHT)	0 1
*2	209420-9S	アームベッド (組)		0 1
3	208249	ブッシュ		0 1
4	208248	ブッシュ		0 1
*5	209434-SD	アーム (右)		0 1
6	204251	ガスケット	GASKET PIN BUSHING BUSHING PIN	01
7	201002	スプリングピン		02
8	204625A	ブッシュ (上)		01
9	204627A	ブッシュ (下)		01
10	201002	スプリングピン		02
11	210067	ブッシュ	BUSHING BUSHING BUSHING BUSHING BUSHING	0 1
12	204149	ブッシュ		0 1
13	209429	ブッシュ		0 1
14	209169	ブッシュ		0 1
15	209169A	ブッシュ		0 1
*16	209419-SD	ベッド	MACHINE BED MACHINE BED BUSHING BUSHING BUSHING	01
*17	209418-SD	ベッド		01
18	204089	ブッシュ		01
19	210292	ブッシュ		01
20	210164	ブッシュ		01
21	210297	ブッシュ	BUSHING BUSHING BUSHING BUSHING BUSHING BUSHING (REAR)	01
22	210296	ブッシュ		01
23	210125	ブッシュ		01
24	210124	ブッシュ		01
25	208938	ブッシュ (後)		01
26	208429	ブッシュ (後)	BUSHING (REAR) BUSHING BUSHING	01
27	210297	ブッシュ		01
28	208292	ブッシュ		01

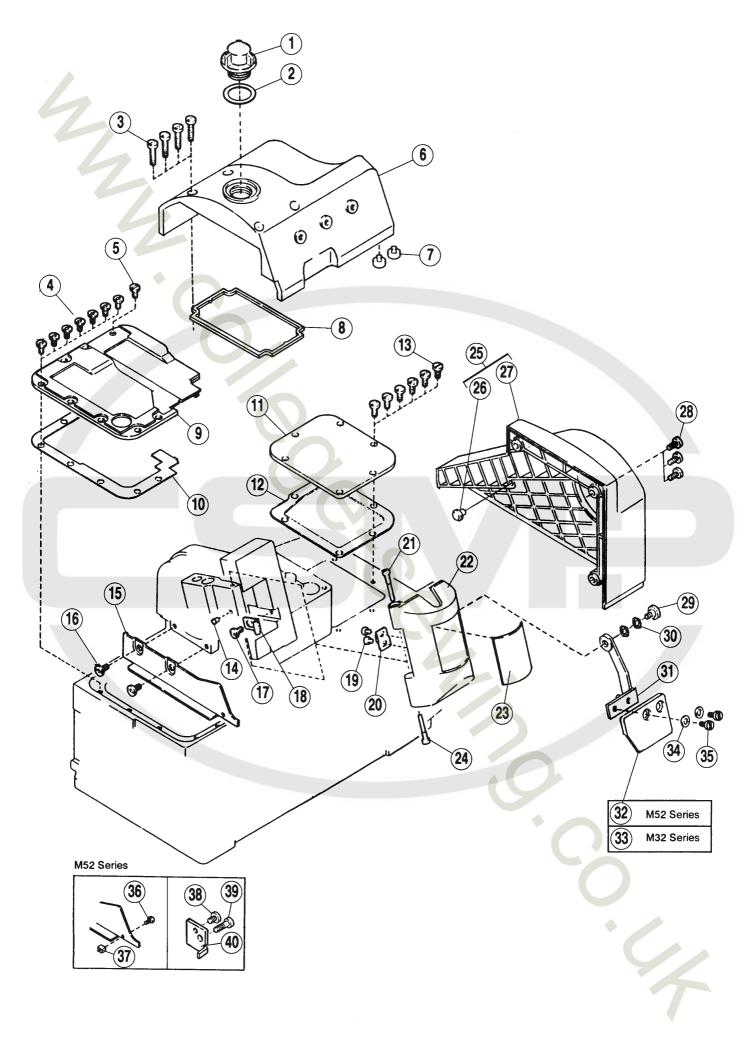
^{◆*=}販売不可◆ XXXXXX はゲージパーツです。68-69 頁のゲージパーツ表で確認してください。

^{● ★ =} Not for sale basically
■ XXXXXX is one of the gauge parts.
Please confirm the correct part by the gauge parts lists on pages 68-69.



REF.	PART NO. 部品番号	名 称	NAME	QT.
*1	209435-SD	アーム (左)	MACHINE ARM (LEFT) SCREW SCREW SCREW SCREW	01
2	005163	平ネジ/C8 × 20		01
3	005237	平ネジ/C8 × 36		01
4	005163	平ネジ/C8 × 20		01
5	005078	平ネジ/C11 × 15		04
6 7 8 9 *10	208434 005117 210005 005210 209357A	油除ケ 平ネジ/C5×8.5 送り調節蓋 止ネジ/C7×4 記銘板	OIL SHIELD SCREW COVER PLATE SCREW NAME PLATE	01 06 01 01
11	005332A	平ネジ/C10×7	SCREW PIN SERIAL NUMBER PLATE SCREW OIL SIGHT GAUGE	02
12	210679	止ピン		02
*13	230047A	機番板		01
14	005332A	平ネジ/C10×7		02
15	204003	オイルゲージ		01
*16	209450	形式板	TYPE PLATE PIN SCREW BED PIN	01
17	210679	止ピン		02
18	002022	止ネジ/C10×5.5		01
19	204006	足ピン		04

^{◆*=}販売不可◆ XXXXXX はゲージパーツです。68-69頁のゲージパーツ表で確認してください。



カバ・	-機構(1)			COVER (1)
REF.	PART NO. 部品番号	名 称	NAME	QT.
1 2 3 4 5	206457 206682 005118 004009-1 005482	ガスケット 平ネジ/C5×12 平ネジ/C5×7.5	OIL SIGHT WINDOW GASKET SCREW SCREW SCREW	01 01 04 07 01
6 7 8 9 10	209422-SD 208482 208481 208919 208921	─ 防 振 ゴ ム O リン グ 上 蓋 (左)(組)	TOP COVER CUSHION RUBBER O RING BED PLATE COMPLETE (LEFT) GASKET	01 02 01 01
11 12 13 14 15	208341 208342 005117 198192 204848A	ガスケット 平ネジ/C5 × 8.5 当ゴム	BED COVER PLATE (RIGHT) GASKET SCREW CUSHION RUBBER FABRIC GUARD	01 01 06 01
16 17 18 19 20	004009-1 004009-1 204223 001234 209427	平ネジ/C5×7.5 板バネ 平ネジ/C4×3.8	SCREW SCREW FLAT SPRING SCREW FLAT SPRING	02 01 01 02 01
21 22 *23 24 25	202653 209426-SD 209449 202653 209432-9U	銘板	SCREW NEEDLE BAR COVER NAME PLATE SCREW BELT COVER ASSEMBLY	01 01 01 01 01
26 *27 28 29 30	240305 209433-UB 002903 005659 210307		CUSHION RUBBER BELT COVER SCREW SCREW WASHER	01 01 03 01 02
31 32 33 34 35	209448 209447 209446 202875 005359	ブラケット アイガード アイガード 座金 平ネジ/C3 × 6.5	BRACKET EYE GUARD EYE GUARD WASHER SCREW	01 01 01 02 02

平ネジ/C1×5.5 衣除ケ補助板 平ネジ/C4×5.5 平ネジ/C4×12 前カバー当金

SCREW

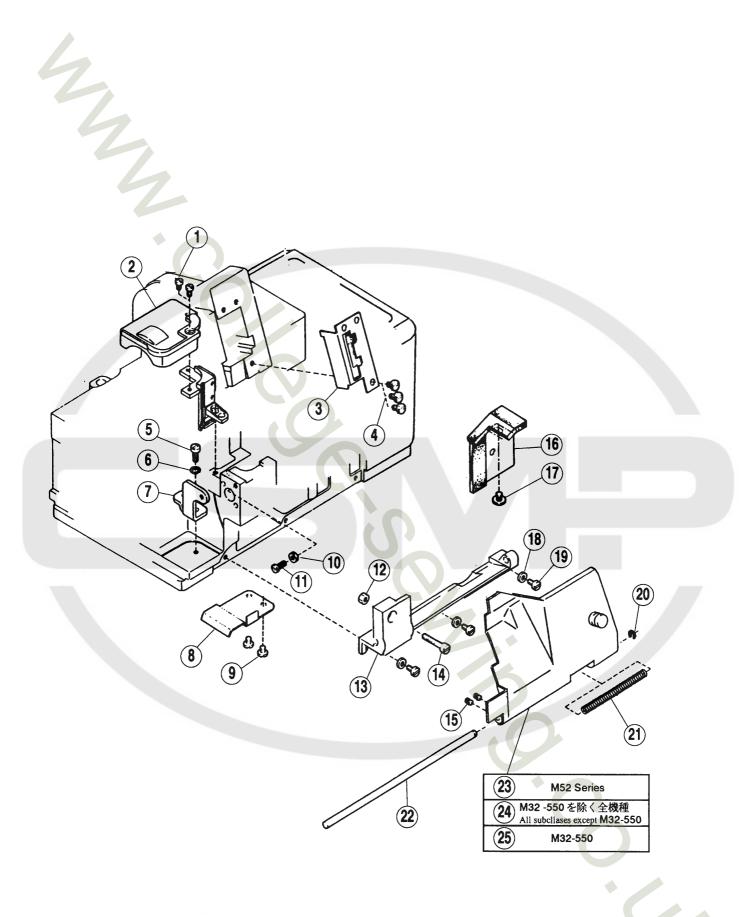
SCREW

SCREW

SPACER PLATE

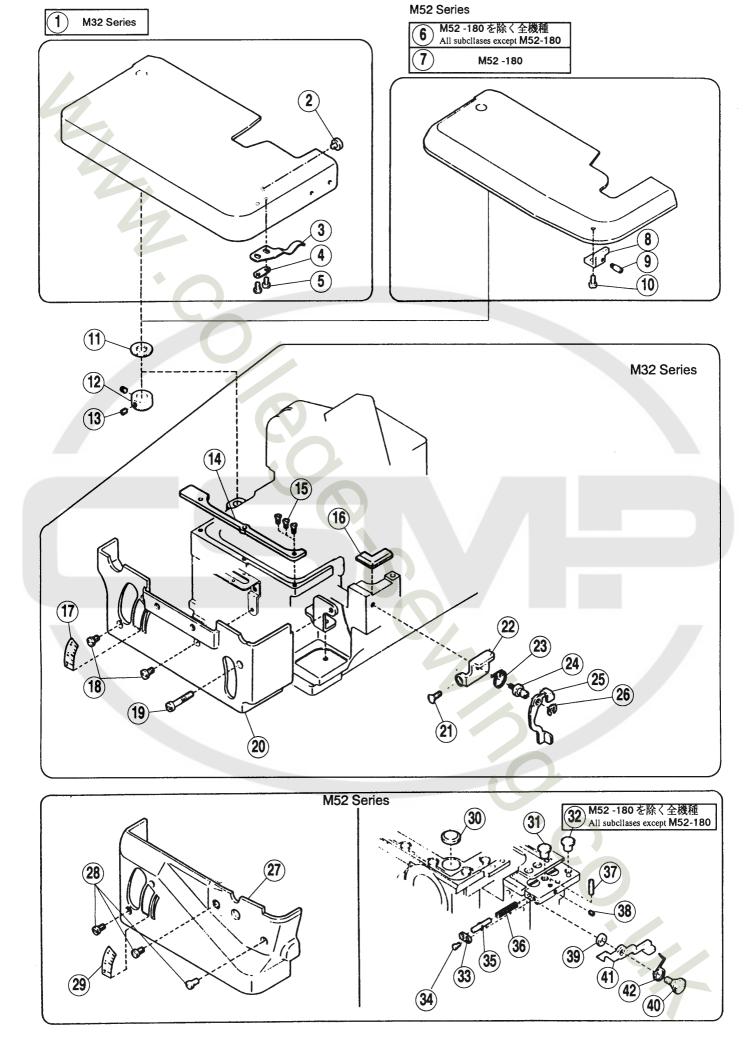
SPACER

[●]本=販売不可 ● XXXXXX はゲージパーツです。 68-69頁のゲージパーツ表で確認してください。



カバー機構(2)			COVER (2)
REF. PART NO. NO. 部品番号	名 称	NAME	QT.
1 001206	平ネジ/C4 × 5.3	SCREW COVER/FEED ECCENTRIC FACE PLATE COMPLETE SCREW SCREW	02
2 208945	送リエキセンカバー		01
3 208430	面板(組)		01
4 004009-1	平ネジ/C5 × 7.5		03
5 002902	平ネジ/C5 × 10		01
6 202286	バネ座金	SPRING WASHER SPACER FEED BAR COVER SCREW NUT	01
7 204868	横カバー止板		01
8 210007	カバー/送リ台		01
9 002905	平ネジ/C5 × 4.5		02
10 003044	六角ナット/C5		01
11 005118	平ネジ/C5 × 12	SCREW NUT HINGE/FRONT COVER SCREW SCREW	01
12 005137	六角ナット/C5		01
13 209443-UD	ヒンジ/前カバ –		01
14 005095	平ネジ/C5 × 19		01
15 005292	止ネジ/C3 × 2.7		02
16 208604	油除ケ(組)	OIL SHIELD COMPLETE	01
17 005147	平ネジ/C5×6	SCREW	01
18 137906	座金	WASHER	03
19 001189	平ネジ/C4×7.5	SCREW	03
20 200555	止メ輪	RING	01
21 208010	圧縮バネ	SPRING PIN FRONT COVER ASSEMBLY FRONT COVER ASSEMBLY FRONT COVER ASSEMBLY	0 1
22 208009	平行ピン		0 1
23 209437-91	前カバー (組)		0 1
24 209439-91	前カバー (組)		0 1
25 209441-91	前カバー (組)		0 1

^{●*=}販売不可 ● XXXXXX はゲージパーツです。 68-69頁のゲージパーツ表で確認してください。

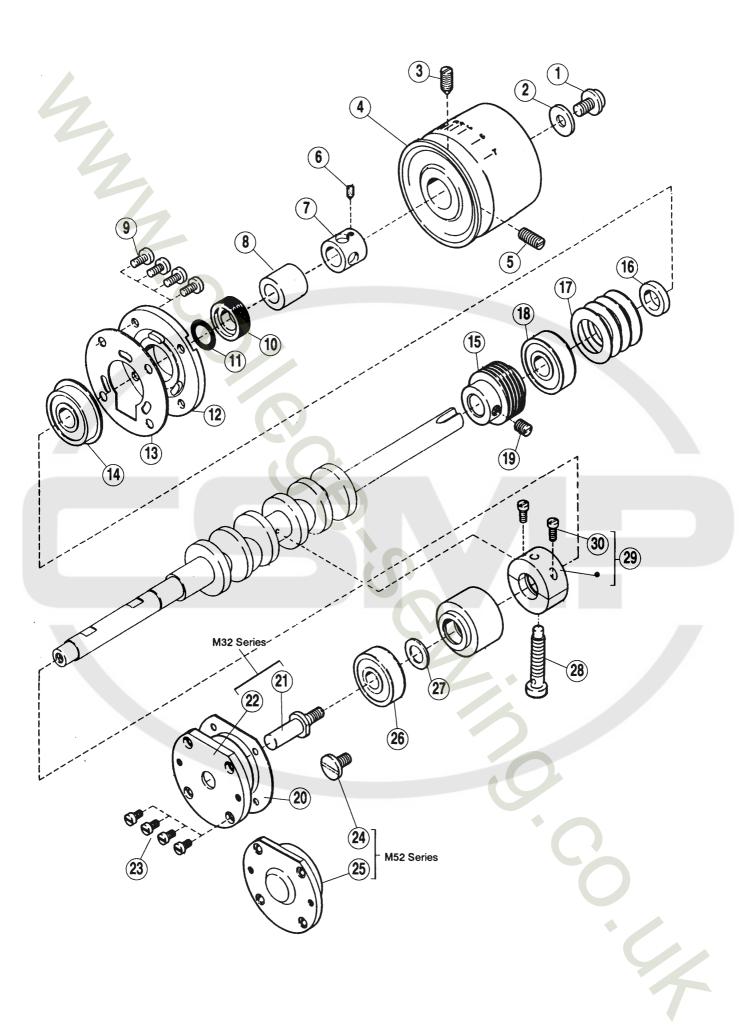


カバー機構(3)	COVER (3)
----------	-----------

REF.	PART NO. 部品番号	名 称	NAME	QT.
1	208610	クロスプレート(組)	CLOTH PLATE COMPLETE CUSHION FLAT SPRING WASHER SCREW	01
2	210025	振動止メ		01
3	204218	板バネ		01
4	200162A	座金		01
5	001216	平ネジ/C4 × 5.5		02
6	208611	大カバー(組)(狭巾)	CLOTH PLATE COMPLETE CLOTH PLATE BRACKET SCREW SCREW	01
7	303874	クロスプレート		01
8	204744	ブラケット		01
9	204743	ピン付ネジ/C4		01
10	001202	平ネジ/C4×7		01
11	202576	座金	WASHER COLLAR SCREW RUBBER PLUG SCREW	01
12	201139	カラー		01
13	001457	止ネジ/C5×4		02
14	204242	防振ゴム		01
15	005022	皿ネジ/C3×6.3		03
16	204243	防振ゴム	RUBBER PLUG	01
17	209405	標示板	INDICATION PLATE	01
18	005091	平ネジ/C5×7.5	SCREW	02
19	005182	平ネジ/C5×24	SCREW	01
20	209475-UB	横カバー(広巾)	SIDE COVER	01
21	001732	皿 ネ ジ / C5 × 10.5	SCREW STOPPER SPRING PIN LEVER	01
22	208741	ストッパ -		01
23	208740	ネ ジリバネ		01
24	208738	段付 ピン		01
25	208737	レバ -		01
26	201629	止メ輪	RING SIDE COVER SCREW INDICATION PLATE RUBBER PLUG	01
27	209474-UB	横カバー(広巾)		01
28	005091	平ネジ/C5×7.5		03
29	209405	標示板		01
30	204827	大カバー振動止メ(後)		01
31	204749	防振ゴム	RUBBER PLUG	01
32	204749	防振ゴム	RUBBER PLUG	01
33	204747	止メ板	GUIDE	01
34	005053	平ネジ/C4×4.8	SCREW	01
35	204746	段付ピン	PIN	01
36	204748	圧縮バネ	SPRING	0 1
37	001435	止ネジ/C5×12.7	SCREW	0 1
38	001459	止ネジ/C4×3	SCREW	0 1
39	208245	座金	WASHER	0 1
40	005362	段付ネジ/C5	SCREW	0 1
41	204742	ラッチ	LATCH	0 1
42	204745	ネジリバネ	SPRING	0 1

^{◆*=}販売不可◆ XXXXXX はゲージパーツです。68-69 頁のゲージパーツ表で確認してください。

^{● ★ =} Not for sale basically
■ XXXXXX is one of the gauge parts.
Please confirm the correct part by the gauge parts lists on pages 68~69.



クランクシャフト機構(1)

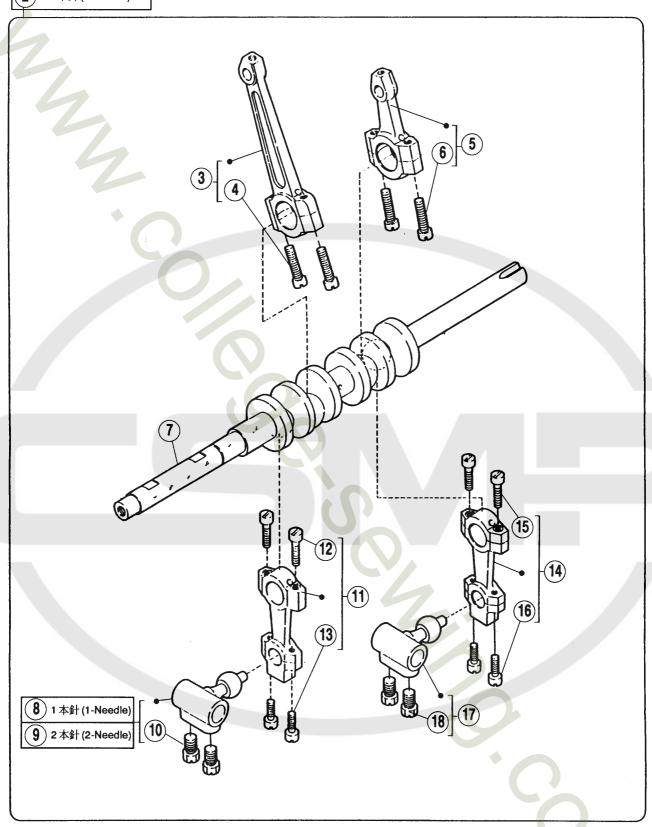
CRANKSHAFT DRIVE MECHANISM (1)

EF. 0.	PART NO. 部品番号	名	称	NAME	QT.
1 2 3 4 5	005549 204023 005080 208932AUD 005081	座止プー	ジ/C9×15	SCREW WASHER SCREW MACHINE PULLEY SCREW	01 01 01 01 01
6 7 8 9 10	005267 204026 209451 005117 208476	スペスペ	ジ/C4 × 4 - サ - - サ - ジ/C5 × 8.5 リ	SCREW SPACER SPACER SCREW OIL SEAL COLLAR	01 01 01 04 01
11 12 13 14 15	208272 208477 204022 204020A 204186A	ボー		O RING PLATE GASKET BUSHING WORM	01 01 01 01 01
16 17 18 19 20	204019A 204018 201523A 002022 204319	皿バ ボー ルネ	リンク ネ ルベアリング ジ/C10 × 5.5 ケット	SPACER SPRING BALL BEARING SCREW GASKET	01 04 01 01 01
21 22 23 24 25	204873 204881 001175-2 005361 204737	ハ平ネ	ピン ジング ジ/C4×8 ジ/C8×11 ジング	CRANK SHAFT EXTENSION HOUSING SCREW SCREW HOUSING	01 01 04 01 01
26 27 28 29 30	204010 240102 209431 209430-92 001170-1	座ピア間	ルベアリング 付ネジ/C10 ブッシュ ジ/C4×10	BUSHING WASHER SCREW BUSHING SCREW	01 01 01 01 02

^{◆ *} 二 販売不可◆ XXXXXX はゲージパーツです。68-69 頁のゲージパーツ表で確認してください。

1 本針 (1-Needle)

2 本針 (2-Needle)

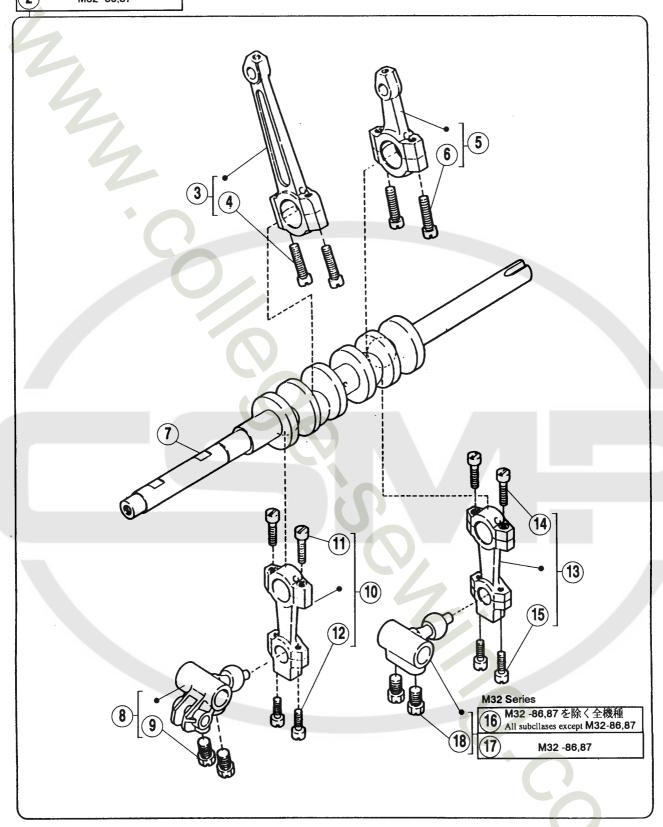


CRANKSHAFT DRIVE MECHANISM (2)

REF.	PART NO. 部品番号	名	称		NAME	QT.
1 2 3 4 5	209461-91 209462-91 204029A92 005233 204145B92	クラ ロッ	ジ/C7		CRANKSHAFT CRANKSHAFT ROD SCREW ROD	01 01 01 02 01
6 7 8 9 10	005233 209428 204787-92 204788-92 002022-4	クククラ	ンク軸 ンク ンク	C10 × 9	SCREW CRANKSHAFT CRANK CRANK SCREW	02 01 01 01 02
11 12 13 14 15	208346A92 005376 005376 208346A92 005376	平ネロッ	ジ / C 4 ジ / C 4 ド	1×12.5 1×12.5 1×12.5	ROD SCREW SCREW ROD SCREW	01 02 02 01 02
16 17 18	005376 204048A92 002022-4	クラ	ンク	1×12.5 $C10 \times 9$	SCREW CRANK SCREW	02 01 02

^{◆*=}販売不可◆XXXXXX はゲージパーツです。68-69頁のゲージパーツ表で確認してください。

2 M32 -86,87



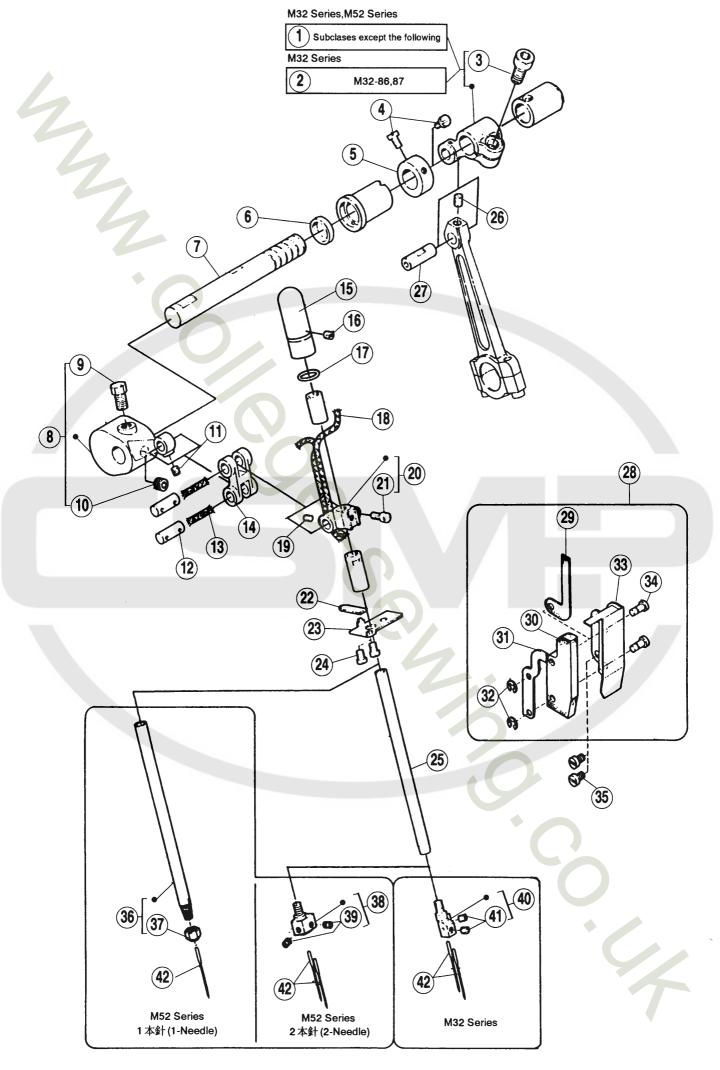
CRANKSHAFT DRIVE MECHANISM (3)

REF.	PART NO. 部品番号	名	称	NAME	QT.
1 2 3 4 5	209463-91 209464-91 204029A92 005233 204145B92	クラロッ	ジ/C7×18.5	CRANKSHAFT CRANKSHAFT ROD SCREW ROD	01 01 01 02 01
6 7 8 9 10	005233 209428 208192-92 002022-4 208346A92	クラクラ	ネジ/C10×9	SCREW CRANKSHAFT CRANK SCREW ROD	02 01 01 02 01
11 12 13 14 15	005376 005376 208346A92 005376 005376	平ネッマネ	ジ / C 4 × 12.5 ジ / C 4 × 12.5 ド ジ / C 4 × 12.5 ジ / C 4 × 12.5	SCREW SCREW ROD SCREW SCREW	02 02 01 02 02
16 17 18	204048A92 204788-92 002022-4		ン ク ン ク ネ ジ / C 1 0 × 9	CRANK CRANK SCREW	01 01 02

^{◆‡=} Not for sale basically

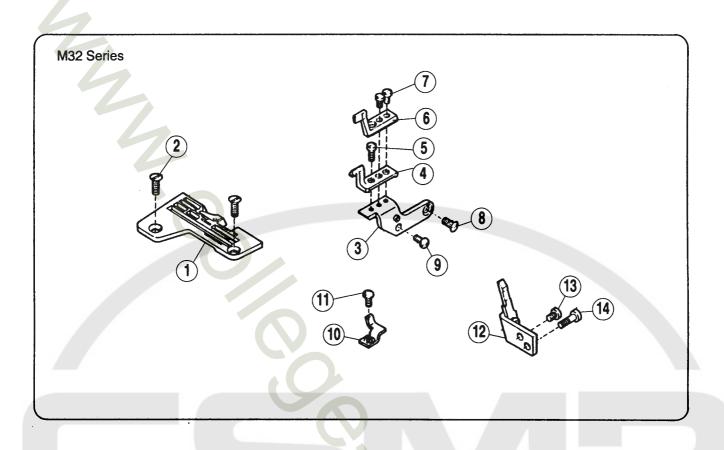
■ XXXXXX is one of the gauge parts.

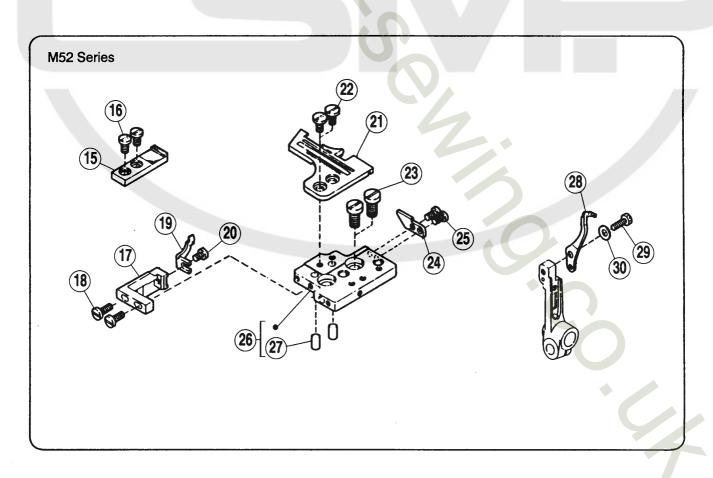
Please confirm the correct part by the gauge parts lists on pages 68~69.



REF.	PART NO. 部品番号	名	称	NAME	QT.
1 2 3 4 5	201360B92 201441B92 005381 005328 201117	ク ラ 平 ネ	ン ク ン ク ジ / C 1 0 × 1 4 ジ / C 4 × 5.5	CRANK CRANK SCREW SCREW COLLAR	01 01 01 02 01
6 7 8 9 10	208250 208247 208424-92 002022-4 005312	針棒クカ	ルシール クランク軸 ンク/針棒 ネジ/C10×9 ジ/C10×4.6		0 1 0 1 0 1 0 1 0 1
11 12 13 14 15	005292 200654 202176 208425 208621	平行油針棒	ジ/C3×2.7 ピン 紐 リンク キャップ	SCREW PIN OIL WICK LINK/NEEDLE BAR DRIVE CAP	01 02 02 01 01
16 17 18 19 20	001457 200030 212186 005292 208427-92	〇 り給止ネ	ジ / C5 × 4 ング 紐 ジ / C3 × 2.7 抱 キ	SCREW O RING OIL WICK SCREW NEEDLE BAR CLAMP	0 1 0 1 0 1 0 1 0 1
21 22 23 24 25	001170-3 208617 208616 005053 208903	フェゴミ	ジ/C4×9 ルト 除ケ ジ/C4×4.8 軸	SCREW OIL FELT DUST SHIELD SCREW NEEDLE BAR	01 01 01 02 01
26 27 28 29 30	005234 205495 208568 208561 208562	平行棒	ジ/C7 × 5 ピン リンクカバー(フェルト フェルト	SCREW PIN NEEDLE BAR LINK COVER COMPLETE OIL FELT OIL FELT	01 01 01 01 01
31 32 33 34 35	208563 200555 208560 208713 005113	段付		OIL FELT PLATE RING NEEDLE BAR LINK COVER PIN SCREW	01 02 01 02 02
36 37 38 39 40	204623 003119 XXXXXX 005292 XXXXXX	針止 針留	ジ/C3×2.7	NEEDLE BAR COMPLETE NUT NEEDLE HOLDER SCREW NEEDLE HOLDER	01 01 01 02 01
41 42	005292 XXXXXX	止 ネ 針	ジ/C3×2.7	SCREW NEEDLE	02

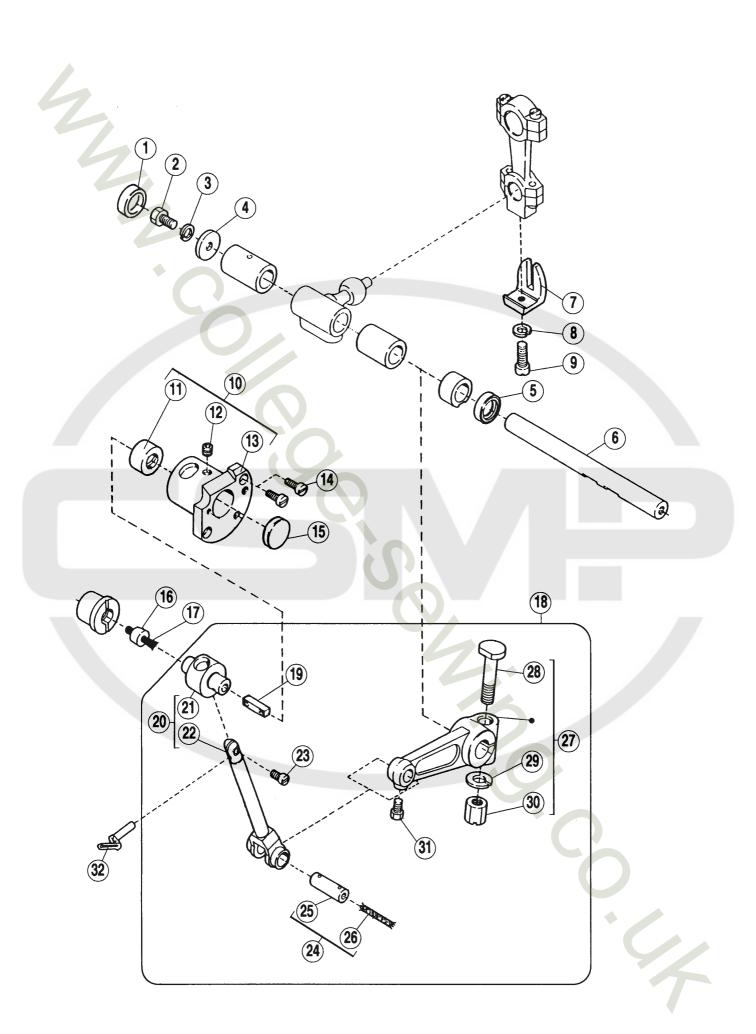
^{◆*=}販売不可◆ XXXXXX はゲージパーツです。68-69頁のゲージパーツ表で確認してください。





REF.	PART NO. 部品番号	名 称	NAME	QT.
1	XXXXXX	針板	NEEDLE PLATE	01
2	001732-HC	皿ネジ/C5	SCREW	02
3	204783	ブラケット/針受	BRACKET	01
4	XXXXXX	針受(後)	NEEDLE GUARD (PEAR)	01
5	005012	平ネジ/C3 × 5.5	SCREW	01
6	XXXXXX	針受(前)	NEEDLE GUARD (FRONT) SCREW SCREW SCREW NEEDLE GUARD	01
7	005029	平ネジ/C3×7.5		02
8	005107	皿ネジ/C5×7.3		01
9	005227	平ネジ/C3×7		01
10	XXXXXX	針受		01
11	005227	平ネジ/C3×7	SCREW NEEDLE GUARD SCREW SCREW SUPPORT/NEEDLE PLATE	01
12	XXXXXX	針受		01
13	001216	平ネジ/C4×5.5		01
14	005010	平ネジ/C4×12		01
15	208935	針板受		01
16	005091	平ネジ/C5×7.5	SCREW BRACKET/NEEDLE DUARD SCREW NEEDLE GUARD (FRONT) SCREW	02
17	204636A	針受取付台		01
18	001175-3	平ネジ/C4×10		02
19	XXXXXX	針受(前)		01
20	001206	平ネジ/C4×5.3		01
21	XXXXXX	針板	NEEDLE PLATE SCREW SCREW KEY SCREW	01
22	004009-1HC	平ネジ/C5×7.5		02
23	005357	平ネジ/C9×11		02
24	204631	針板キー		01
25	005142	平ネジ/C4×7		02
26	204750	ブラケット/針板	BRACKET/NEEDLE PLATE PIN NEEDLE GUARD SCREW SPRING WASHER	01
27	204630	平行ピン		02
28	XXXXXX	針受		01
29	005501	六角ネジ/C4 × 9.5		01
30	210930	皿バネ		01

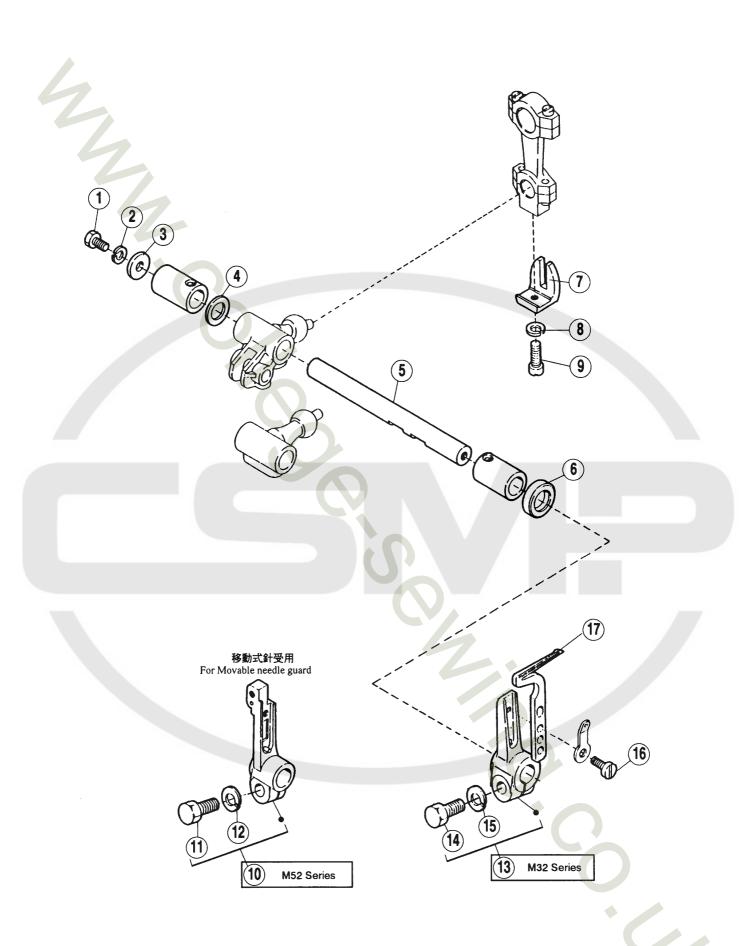
^{◆*=}販売不可◆ XXXXXXX はゲージパーツです。68-69 頁のゲージパーツ表で確認してください。



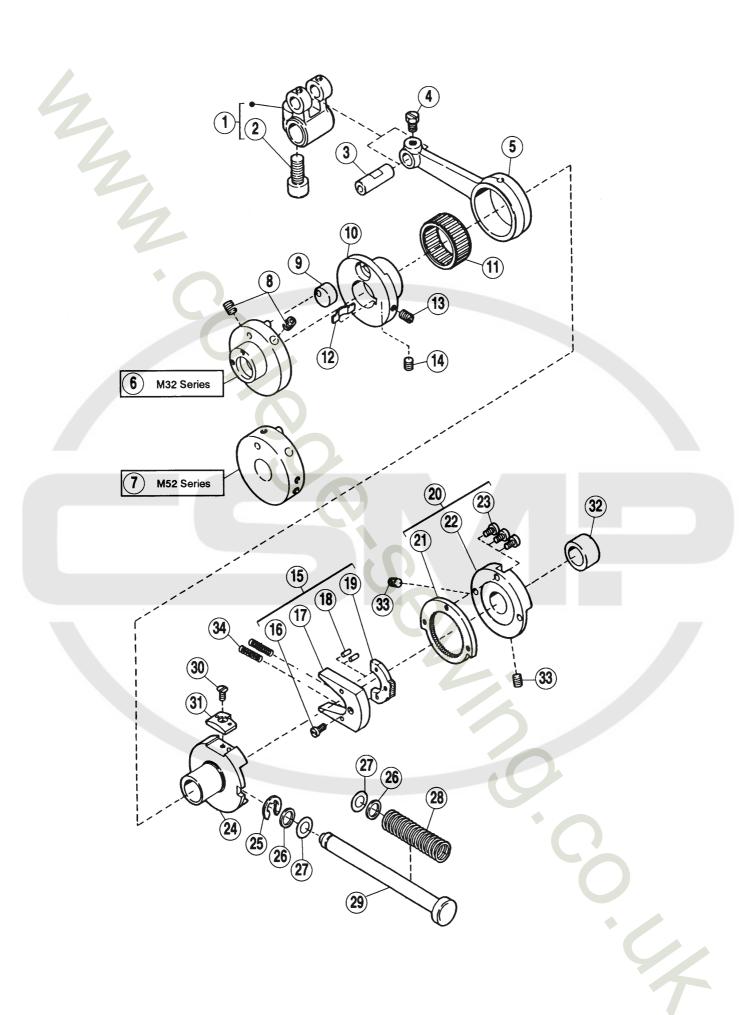
上ルーパー機構

UPPER LOOPER DRIVE MECHANISM

REF.	PART NO. 部品番号	名	称	NAME	QT.
1 2 3 4 5	210003 002193 202286 204107 204052A	バネ 座金	ネジ/C5 × 8.5 座金 ルシール	PLUG SCREW SPRING WASHER WASHER OIL SEAL	01 01 01 01 01
6 7 8 9 10	210281 201074A 202286 005546 209250	振バ平		SHAFT/LOWER LOOPER GUIDE SPRING WASHER SCREW HOUSING ASSEMBLY	01 01 01 01 01
11 12 *13 14 15	210109 005408 208937 001175-2 208173	ハウ	シュ ジ/C3×4.5 ジング ジ/C4×8	BUSHING SCREW HOUSING SCREW PLUG	01 01 01 02 01
16 17 18 19 *20	208592 202175 209389-91 204274 208976	フェ	紐 ーパー台(セット) ルト(短) -パ-台(組)	CAP OIL WICK UPPER LOOPER HOLDER ASSEMBLY OIL WICK UPPER LOOPER HOLDER ASSEMBLY	01 01 01 01 01
*21 *22 23 24 *25	210107 208974 001998-2 209478-91 208258	上平ネイ	- パ - 台案内 - パ - 台 ジ/C4×6 ピン (組) ピン	GUIDE/UPPER LOOPER HOLDER UPPER LOOPER HOLDER SCREW PIN ASSEMBLY PIN	01 01 01 01 01
26 *27 28 29 30	202176 204055B92 005239 202045 005286	平ネバネ	紐 ンク/上ル-パ- ジ/C10 × 28 座金 ナット/C10	OIL WICK CRANK/UPPER LOOPER SCREW SPRING WASHER NUT	01 01 01 01 01
31 32	005084 XXXXXX		ネジ/C5 × 5.5 ーパー	SCREW UPPER LOOPER	0 1 0 1

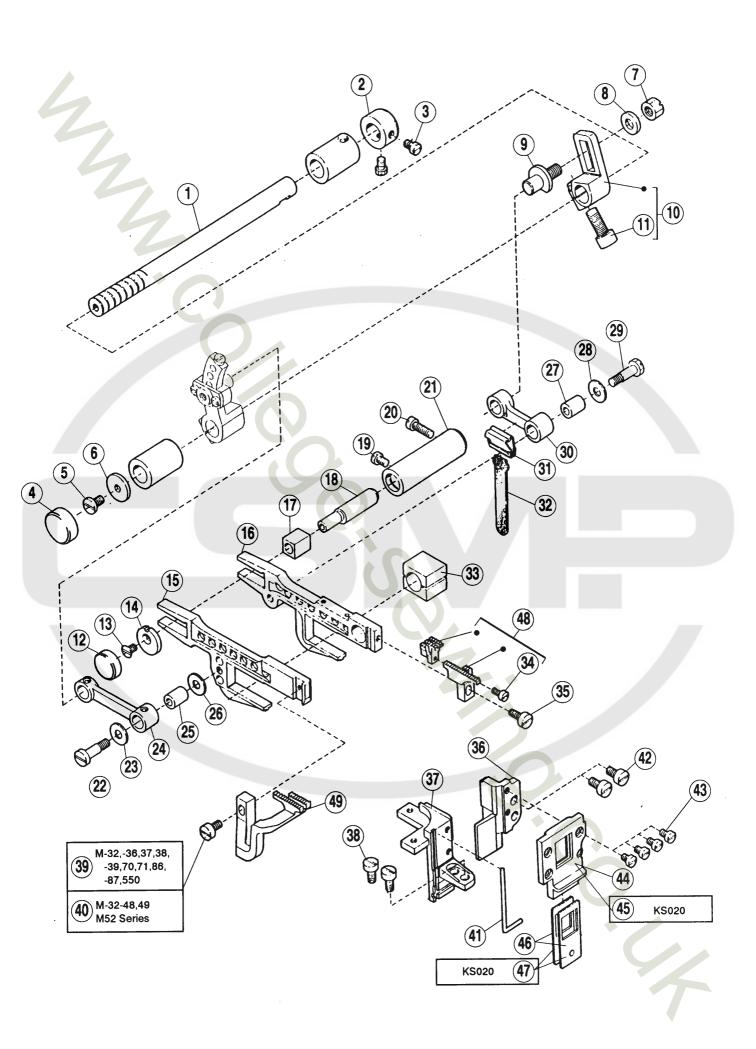


REF. NO.	PART NO. 部品番号	名 称	NAME	QT.
1	002193	六角ネジ/C5 × 8.5	SCREW SPRING WASHER WASHER WASHER WASHER SHAFT/LOWER LOOPER	01
2	202286	バネ座金		01
3	204107	座金		01
4	240102	座金		01
5	210281	軸/下ルーパー		01
6	210586	オイルシール	OIL SEAL	0 1
7	201074A	振レ止メ	GUIDE	0 1
8	202286	バネ座金	SPRING WASHER	0 1
9	005546	平ネジ/C5×10	SCREW	0 1
10	209007-91	下ルーパー台(組)	LOWER LOOPER HOLDER ASSEMBLY	0 1
11	005284	六角ネジ/C9×16	SCREW SPRING WASHER LOWER LOOPER HOLDER ASSEMBLY SCREW SPRING WASHER	01
12	204293	バネ座金		01
13	204664-91	下ルーパー台 (組)		01
14	005284	六角ネジ/C9×16		01
15	204293	バネ座金		01
16	001175-3	平ネジ/C4×10	SCREW	01
17	XXXXXX	下ルーパー	LOWER LOOPER	01



REF.	PART NO. 部品番号	名 称	NAME	QT.
1	204085-92	送 リク ラン ク	CRANK/FEED DRIVE SCREW PIN SCREW CONNECTION	0 1
2	005381	平 ネ ジ / C 1 0 × 1 4		0 1
3	205495	平 行 ピ ン		0 1
4	005084	六 角 ネ ジ / C 5 × 5.5		0 1
5	204100	送 リ ロ ッ ド		0 1
6	210282A	エキセン/ル-パ-前後	ECCENTRIC/LOOPER AVOIDING FEED ECCENTRIC RETAINER SCREW GUIDE/FEED ECCENTRIC ECCENTRIC/FEED DRIVE	01
7	210128A	送リエキセン土台		01
8	005461	止ネジ/C5×5		02
9	210129	案内/送リエキセン		01
10	210127	送リエキセン		01
11	204084	ニードルベアリング	NEEDLE BEARING FLAT SPRING SCREW SCREW FEED REGULATING RATCHET	0 1
12	210130	板バネ		0 1
13	005427	止ネジ/C3×5.5		0 1
14	005292	止ネジ/C3×2.7		0 1
15	208411	エキセン調節器(爪)組		0 1
16	005336	平ネジ/C1×6	SCREW BRACKET PIN RATCHET RATCHET WHEEL COMPLETE	01
*17	208413	ブラケット		01
18	206781	スプリングピン		02
*19	208412	エキセン調節器(爪)オス		01
20	210136	ラチェットホイール(組)		01
*21	211806	ホイール	WHEEL BRACKET SCREW ECCENTRIC/FEED REGULATING RING	01
*22	211807	ブラケット		01
23	005157	平ネジ/C3×4.5		03
24	211802A	エキセン/送リ調節		01
25	202522	止メ輪		01
26	240484	座 金	WASHER ORING SPRING PUSH BUTTON SCREW	02
27	200020	O リング		02
28	208421	圧 縮 バネ		01
29	209476	プッシュボタン		01
30	005437	皿 ネジ/C3 × 5.5		01
31	211804	ストッパー	STOPPER	01
32	208944	スペーサー	SPACER	01
33	005461	止ネジ/C5 × 5	SCREW	02
34	208415	圧縮バネ	SPRING	02

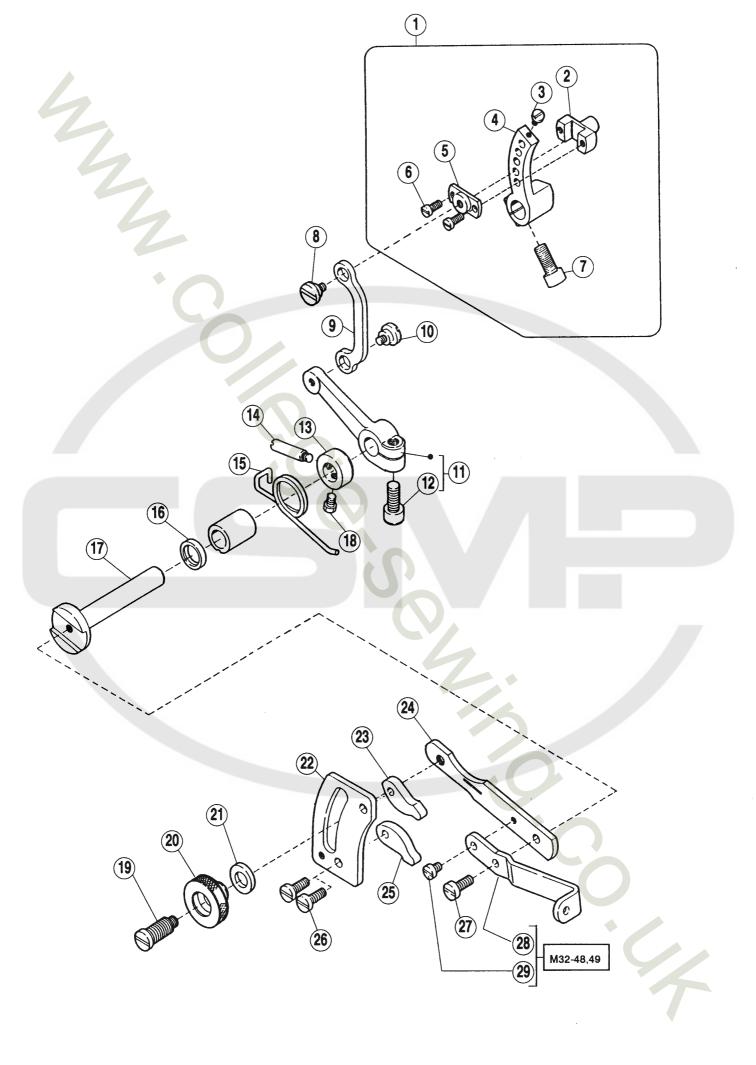
^{◆*=}販売不可◆ XXXXXXX はゲージパーツです。68-69 頁のゲージパーツ表で確認してください。



REF.	PART NO. 部品番号	名 称	NAME	QT.
1	204751	軸/送り台	SHAFT COLLAR SCREW PLUG SCREW	01
2	201056	カラー		01
3	005084	六角ネジ/C5×5.5		02
4	210003	栓		01
5	004009-1	平ネジ/C5×7.5		01
6	204107	座金	WASHER NUT WASHER SCREW CRANK/MAIN FEED	01
7	005455	六角ナット/C8		01
8	208286	座金		01
9	208285	ピン付ネジ/C8		01
10	208284-92	クランク/主送リ		01
11	005381	平ネジ/C10×14	SCREW PLUG SCREW WASHER DIFFERENTIAL FEED BAR	01
12	240162	栓		01
13	005317	皿ネジ/C3×6		01
14	204439A	座金		01
15	204124	差動送り台		01
16	204123A	主送り台	MAIN FEED BAR BLOCK/FEED BAR GUIDE PIN SCREW SCREW	01
17	205857	角駒/送リ台案内		01
18	204128A	段付ピン		01
19	005084	六角ネジ/C5 × 5.5		01
20	002133-1	平ネジ/C5 × 12.5		01
21	204129A	送り台案内軸	BUSHING SCREW WASHER LINK/DIFFERENTIAL FEED BUSHING	01
22	005231	六角ネジ/C5×16.5		01
23	204115	座金		01
24	204122	リンク/差動送リ		01
25	204114	ブッシュ		01
26	204115	座 金	WASHER BUSHING WASHER SCREW LINK/MAIN FEED	01
27	204114	ブッシュ		01
28	204115	座 金		01
29	005231	六角 ネ ジ / C5 × 16.5		01
30	204111A	リンク / 主送 リ		01
31	204588	止メ金	RETAINER OIL WICK BLOCK/FEED BAR LIFT SCREW SCREW	01
32	204618	給油フェルト		01
33	204810	角駒/送リ上下		01
34	002922	平ネジ/C1×5.5		01
35	001175-2	平ネジ/C4×8		01
36	208108	案内(右)/送り台	GUIDE (RIGHT)/FEED BAR GUIDE (LEFT)/FEED BAR SCREW SCREW SCREW	0 1
37	208952	案内(左)/送り台		0 1
38	005205	平ネジ/C5×8		0 2
39	001175-3	平ネジ/C4×10		0 1
40	001189	平ネジ/C4×7.5		0 1
41	208168	ガスケット	GASKET SCREW SCREW INSERT PLATE INSERT PLATE	01
42	005205	平ネジ/C5×8		02
43	005346	平ネジ/C3×4.2		04
44	208625	油除ケ案内		01
45	303303	油除ケ案内		01
46	208109	送り台/油除ヶ	OIL SHIELD/FEED BAR GUIDE OIL SPLASH GUARD MAIN FEED DOG COMPLETE DIFFERENTIAL FEED DOG	02
47	303465	油除ヶ		01
48	XXXXXX	主送り歯 (組)		01
49	XXXXXX	差動送り歯		01

^{◆*=}販売不可◆ XXXXXX はゲージパーツです。68-69 頁のゲージパーツ表で確認してください。

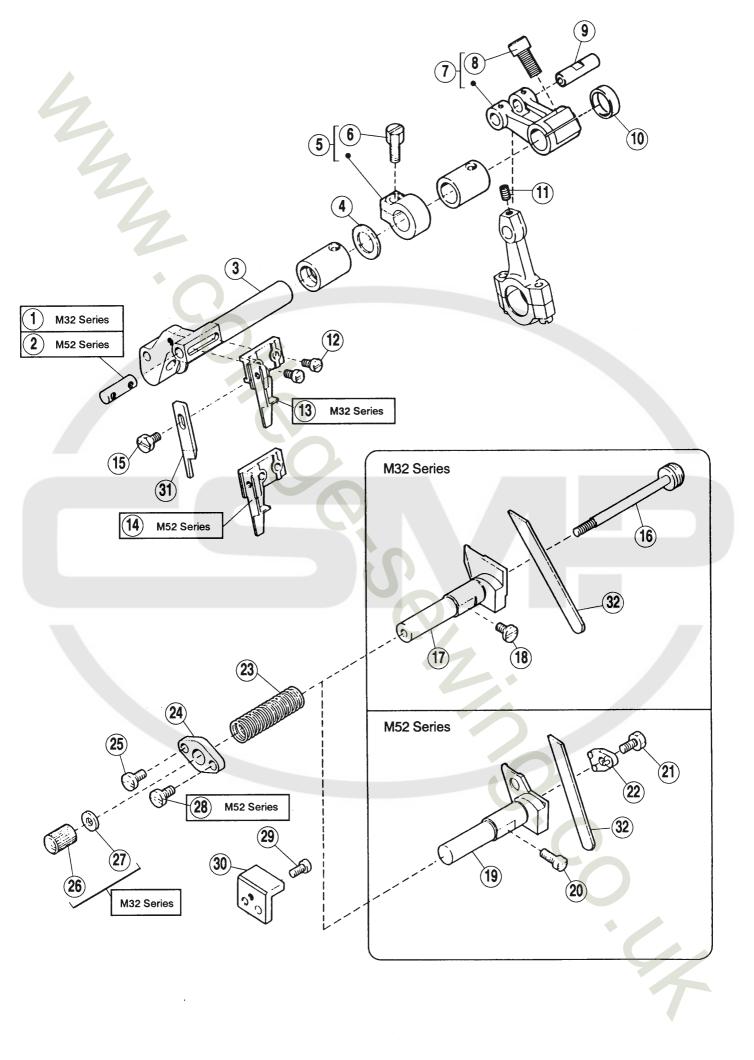
^{● ‡ =} Not for sale basically
■ XXXXXX is one of the gauge parts.
Please confirm the correct part by the gauge parts lists on pages 68~69.



REF.	PART NO. 部品番号	名 称	NAME	QT.
1	208273	差動送り調節器(組)	REGULATOR COMPLETE/DIFF. FEED BLOCK SCREW CRANK COVER	01
*2	208275	調節器		01
3	005141	平ネジ/C1 × 5		01
*4	208274	クランク		01
*5	208276	蓋		01
6	005029	平ネジ/C3×7.5	SCREW SCREW SCREW LINK/DIFF. FEED REGULATING SCREW	02
7	005381	平ネジ/C10×14		01
8	005316	段付ネジ/C5		01
9	204140A	リンク/差動調節		01
10	005316	段付ネジ/C5		01
11	204139A92	レバー/差動調節	LEVER/DIFF. FEED REGULATING SCREW COLLAR PIN SPRING	01
12	005381	平ネジ/C10×14		01
13	204754A	カラー		01
14	204757	段付ピン		01
15	204756	ネジリバネ		01
16	204052A	オイルシール	OIL SEAL SHAFT SCREW SCREW THUMB NUT	01
17	204752	軸/差動調節		01
18	005084	六角ネジ/C5×5.5		01
19	005321A	段付ネジ		01
20	204870	ツマミ		01
21	202868	座 金	WASHER REGULATING PLATE STOPPER LEVER/DIFF. FEED REGULATING STOPPER	01
22	204142B	案内 板		01
23	204143A	ストッパ -		01
24	204755	レバ - /差動 調 節		01
25	204143A	ストッパ -		01
26	005118	平ネジ/C5×12	SCREW	02
27	005118	平ネジ/C5×12	SCREW	01
28	204883	レバー補助板/差動調節	LEVER	01
29	001216	平ネジ/C4×5.5	SCREW	01

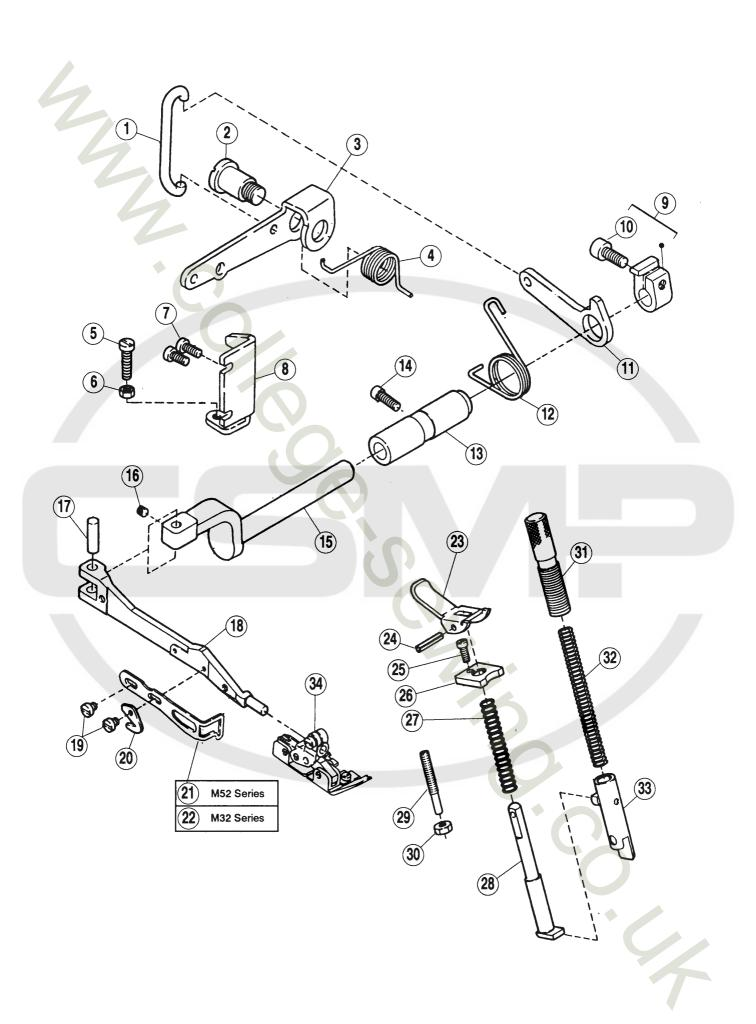
^{◆*=}販売不可◆ XXXXXX はゲージパーツです。68-69 頁のゲージパーツ表で確認してください。

^{● ‡ =} Not for sale basically
■ XXXXXX is one of the gauge parts.
Please confirm the correct part by the gauge parts lists on pages 68-69.



REF.	PART NO. 部品番号	名	称	NAME	QT.
1 2 3 4 5	204154 204796 208693 208235 206181B92	平平上座カ	ピン ス台	PIN PIN UPPER KNIFE LEVER WASHER COLLAR	01 01 01 01 01
6 7 8 9 10	005001 204147-92 005381 204146 210003	クラ	ネジ/C7 ンク/上メス ジ/C10×14 ピン	SCREW CRANK/UPPER KNIFE SCREW PIN PLUG	01 01 01 01 01
11 12 13 14 15	001458 001175-2 208402 204638 005088	平上メ	ジ/C5×6 ジ/C4×8 ス抱キ (平メス用) ス抱キ ネジ/C4×7.5	SCREW SCREW UPPER KNIFE CLAMP UPPER KNIFE CLAMP SCREW	01 02 01 01 01
16 17 18 19 20	204162 208404 004009-1 208851 005002	下メネス下	ン/下メス ス台 ジ/C5×7.5 ス台 ジ/C5×10.5	CLAMP STUD/LOWER KNIFE LOWER KNIFE HOLDER SCREW LOWER KNIFE HOLDER SCREW	01 01 01 01 01
21 22 23 24 25	002193 210184 204158 204159 005117	下組まれ		SCREW CLAMP/LOWER KNIFE SPRING STOPPER SCREW	01 01 01 01 01
26 27 28 29 30	005260 200098 005117 001175-2 204160A	座金平ネ	ット/C5 ジ/C5×8.5 ジ/C4×8 /下メス台	NUT WASHER SCREW SCREW GUIDE/LOWER BAR	01 01 01 01 01
31 32	X X X X X X X X X X X X X X X X X X X	上 メ 下 メ		UPPER KNIFE LOWER KNIFE	0 1 0 1

^{◆*=}販売不可◆ XXXXXX はゲージパーツです。68-69 頁のゲージパーツ表で確認してください。

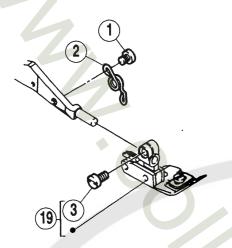


PRESSER FOOT MECHANISM (1)

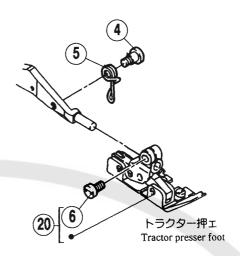
REF.	PART NO. 部品番号	名	称	NAME	QT.
1 2 3 4 5	274006 007060 209452 209458 005152	レバネジ	ク ネジ/M10 - /足揚ゲ リバネ ジ/C5×17	LINK SCREW LEVER/FOOT LIFT SPRING SCREW	01 01 01 01 01
6 7 8 9 10	003044 005118 209453 209454-92 005457	平スカカ	ナット/C5 ジ/C5×12 ッパー ー ジ/C9×15	NUT SCREW STOPPER COLLAR SCREW	01 02 01 01
11 12 13 14 15	209460 274005 209455-91 002133-1 208534A	ブッ平ネ	ー リバネ シュ (組) ジ/C5×12.5 押エ台	LEVER SPRING BUSHING ASSEMBLY SCREW SHAFT	01 01 01 01 01
16 17 18 19 20	001457-1 208549 208526 001229 202451	平行押エネ	ジ/C5×3.3 ピン 台 ジ/C3×4.5 - ンカッター	SCREW PIN PRESSER ARM SCREW CHAIN CUTTER	01 01 01 02 01
21 22 23 24 25	209472 209471 208598 202647A 005029	フチカス	ンガーガード ンガーガード ゲ リングピン ジ/C3×7.5	FINGER GUARD FINGER GUARD LEVER/HAND LIFT PIN SCREW	01 01 01 01 01
26 27 28 29 30	208599 201395 202645 005271 003044	手揚ピン	バネ	BUSHING SPRING PLUNGER SCREW NUT	01 01 01 01 01
31 32 33 34	208774 208773 208537 XXXXXX	圧 縮押 エ	i ネ ジ i バ ネ 棒 (組) (組)	THUMB SCREW SPRING PRESSER BAR COMPLETE PRESSER FOOT COMPLETE	01 01 01 01

^{◆*=}販売不可◆XXXXXX はゲージパーツです。68~69頁のゲージパーツ表で確認してください。

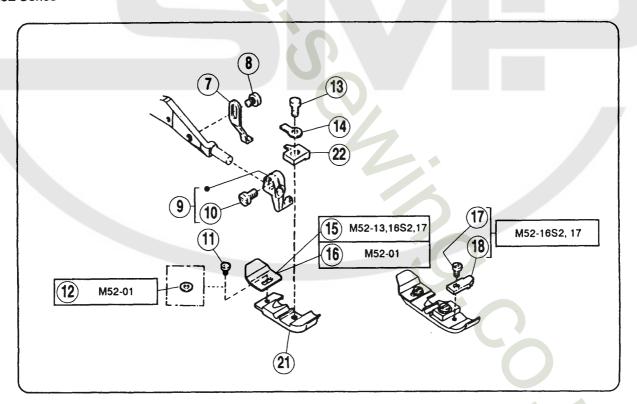
M32-36, 37, 38, 39, 48, 49, 70, 71, 550



M32-86, 87

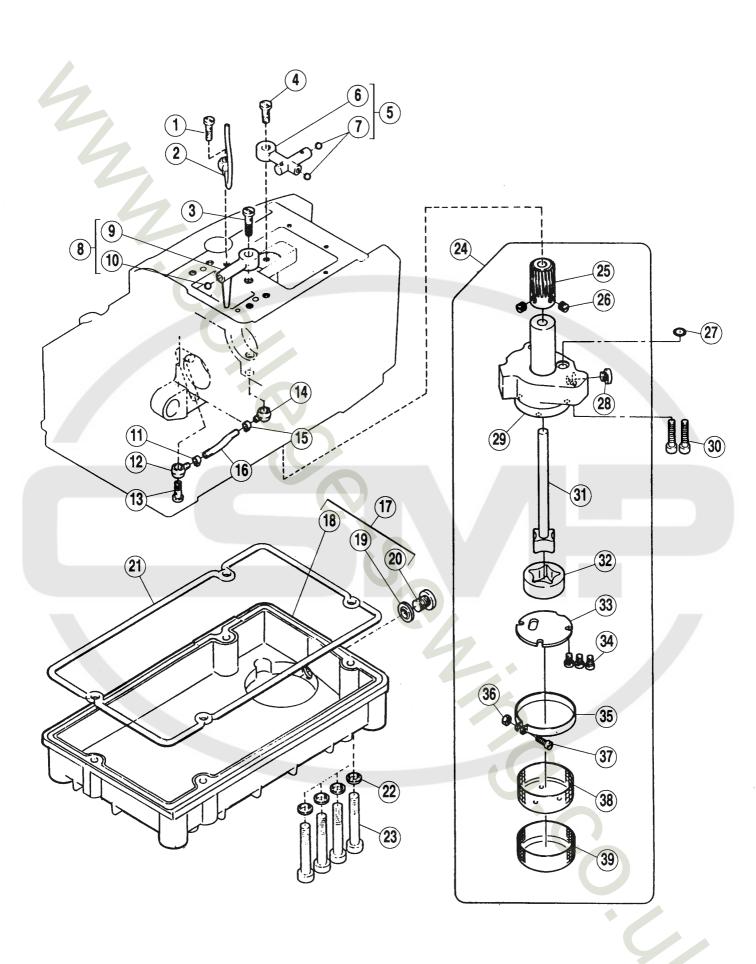


M52 Series



REF.	PART NO. 部品番号	名	称	NAME	QT.
1 2 3 4 5	002921 208529 005328 005291 208978	大平段付	ジ / C3 × 4 エ バ ネ ジ / C4 × 5.5 ネ ジ / C3 リ バ ネ	SCREW SPRING SCREW SCREW SPRING	01 01 01 01 01
6 7 8 9 10	005328 208547 002921 208525-92B 005328	押平ブ	ジ/C4 × 5.5 固定金 ジ/C3 × 4 ケット/押ェ ジ/C4 × 5.5	SCREW REGULATOR SCREW BRACKET/PRESSER FOOT SCREW	01 01 01 01 01
11 12 13 14 15	005030 210585 005089 201156 204668	座平取付	ジ / C1 × 2.3 ジ 板 / 押 エ 補 助 板	SCREW WASHER SCREW SET PLATE/PRESSER FOOT PRESSER FOOT UNCURLER	01 01 01 01 01
16 17 18 19 20	210584 001231 201265B XXXXXX XXXXXX	平 ネ 補 助	補助板 ジ/C1×3.4 押ェ (組) (組)	UNCURLER SCREW FABRIC GURAD PRESSER FOOT COMPLETE PRESSER FOOT COMPLETE	01 01 01 01 01
21 22	X X X X X X X X X X X X X X X X X X X	押ェ押ェ		PRESSER FOOT PRESSER FOOT FINGER	0 1 0 1

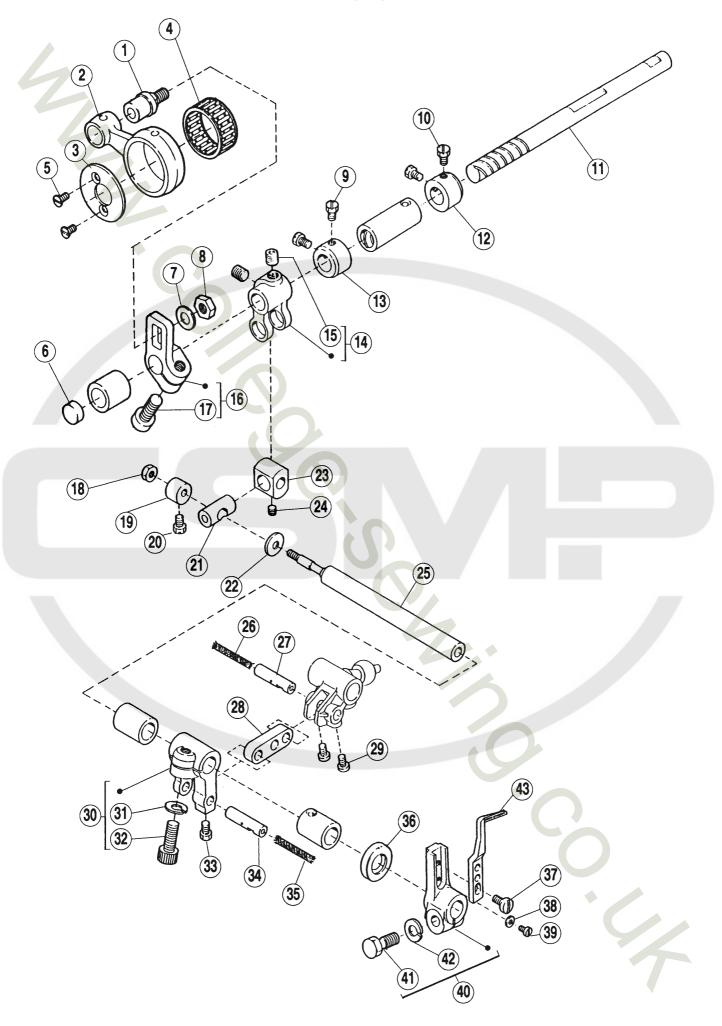
^{◆*=}販売不可◆ XXXXXX はゲージパーツです。68-69 頁のゲージパーツ表で確認してください。



REF.	PART NO. 部品番号	名 称	NAME	QT.
1 2 3 4 5	201758 204194A 200152 200152 204193	継 手 ネ ジ 噴 油 菅 (組) 継 手 ネ ジ 継 配 分 器	JOINT SCREW PIPE COMPLETE JOINT SCREW JOINT SCREW OIL DISTRIBUTOR	01 01 01 01 01
*6	208117	油配分器	OIL DISTRIBUTOR PLUG OIL DISTRIBUTOR COMPLETE OIL DISTRIBUTOR PLUG	01
7	210214	栓		02
8	209470-91	油配分器(組)		01
*9	209457	油配分器		01
10	210214	栓		01
11 12 13 14 15	202199 200136 200152 200136 202199	クランプ 継手 ** ** ** ** ** ** ** ** ** ** ** ** **	CLAMP JOINT JOINT SCREW JOINT CLAMP	01 01 01 01 01
16	240334	チューブ	TUBE OIL RESERVOIR ASSEMBLY OIL RESERVOIR GASKET SCREW	01
17	209423-91	オイルパン (組)		01
*18	209424	オイルパン		01
19	202287A	ガスケット		01
20	005138B	平ネジ/H11×12		01
21	209425	ガスケット	GASKET WASHER BOLT TROCHOID PUMP ASSEMBLY WORM WHEEL	01
22	204806	座金		04
23	005150B	ボルト/C12×50		04
24	204593	ポンプ(組)		01
25	204187	ウォームホイール		01
26	005060	止 ネ ジ / C8 × 4.5	SCREW O RING SCREW TROCHOID PUMP SCREW	02
27	204185	O リ ン グ		01
28	005145	平 ネ ジ / C10 × 3		01
*29	209407	ポ ン プ 本 体		01
30	005095	平 ネ ジ / C5 × 19		02
*31	212978-91	ローター(内)軸	ROTOR (INSIDE) SHAFT ROTOR (OUTSIDE) PLATE SCREW CLAMP	01
*32	212981	ローター(外)		01
33	212982A	側板		01
34	005328	平ネジ/C4×5.5		03
35	209410	クランプ		01
36	003091	六角ナット/C4	NUT SCREW FILTER (INSIDE) FILTER (OUTSIDE)	0 1
37	001170-1	平ネジ/C4×10		0 1
38	209408	フィルター (内)		0 1
39	209409	フィルター (外)		0 1

^{● * =} 販売不可 ● XXXXXX はゲージパーツです。 68-69 頁のゲージパーツ表で確認してください。

^{● ★=} Not for sale basically
■ XXXXXX is one of the gauge parts.
Please confirm the correct part by the gauge parts lists on pages 68~69.



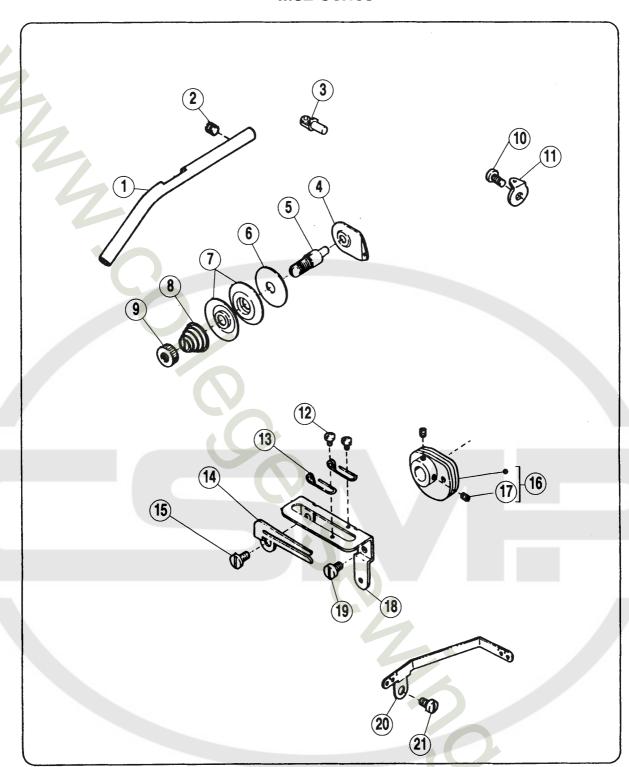
CHAINSTITCH LOOPER DRIVE MECHANISM (1)

REF.	PART NO. 部品番号	名 称	NAME	QT.
1	210285	段付ピン	PIN CONNECTION/LOOPER AVOIDING COLLAR NEEDLE BEARING SCREW	01
2	210284	ロッド/ルーパー前後		01
3	210283	カラー		01
4	205015	ニードルベアリング		01
5	005259	皿ネジ/C1×5.2		02
6	205088	栓	PLUG	01
7	208286	座金	WASHER	01
8	005455	六角ナット/C8	NUT	01
9	005084	六角ネジ/C5×5.5	SCREW	02
10	005084	六角ネジ/C5×5.5	SCREW	02
11	204874	軸/二重環前後	SHAFT/LOOPER AVOIDING COLLAR COLLAR LINK/LOOPER AVOIDING SCREW	0 1
12	201056	カラー		0 1
13	201056	カラー		0 1
14	208025-92	リンク/ルーパー前後		0 1
15	005385	止ネジ/C10×6.35		0 1
16	210287-92	クランク/ルーパー前後	CRANK/LOOPER AVOIDING SCREW NUT COLLAR SCREW	01
17	005457	平ネジ/C9×15		01
18	004802	六角ナット/M4		01
19	208029	カラー		01
20	005084	六角ネジ/C5×5.5		01
21	208026	平行ピン	PIN	01
22	208028	座金	WASHER	01
23	208027	角駒	BLOCK	01
24	005292	止ネジ/C3 × 2.7	SCREW	01
25	208196	軸/ル-パ-振リ	SHAFT/LOOPER DRIVE	01
26	202176	給油紐	OIL WICK PIN LINK/LOOPER DRIVE SCREW CRANK/LOOPER DRIVE	01
27	208195	平行ピン		01
28	208194	リンク/ルーパー振リ		01
29	005328	平ネジ/C4×5.5		02
30	210294-92	クランク/ルーパー振リ		01
31	204293	バネ座金	SPRING WASHER SCREW SCREW PIN OIL WICK	01
32	005457	平ネジ/C9×15		01
33	005084	六角ネジ/C5×5.5		01
34	208195	平行ピン		01
35	202176	給油紐		01
36	210586	オイルシール	OIL SEAL SCREW WASHER SCREW CHAINSTITCH LOOPER LEVER	01
37	001189	平ネジ/C4×7.5		01
38	204172	座金		01
39	002922	平ネジ/C1×5.5		01
40	204093-92	二重環ルーパー台		01
41	005284	六角ネジ/C9 × 16	SCREW SPRING WASHER DOUBLE CHAINSTITCH LOOPER	0 1
42	204293	バネ座金		0 1
43	XXXXXX	二重環ルーパー		0 1

^{●*=}販売不可 ● XXXXXX はゲージパーツです。 68-69 頁のゲージパーツ表で確認してください。

 ^{◆‡=} Not for sale basically
 ◆ XXXXXX is one of the gauge parts.
 Please confirm the correct part by the gauge parts lists on pages 68~69.

M32 Series

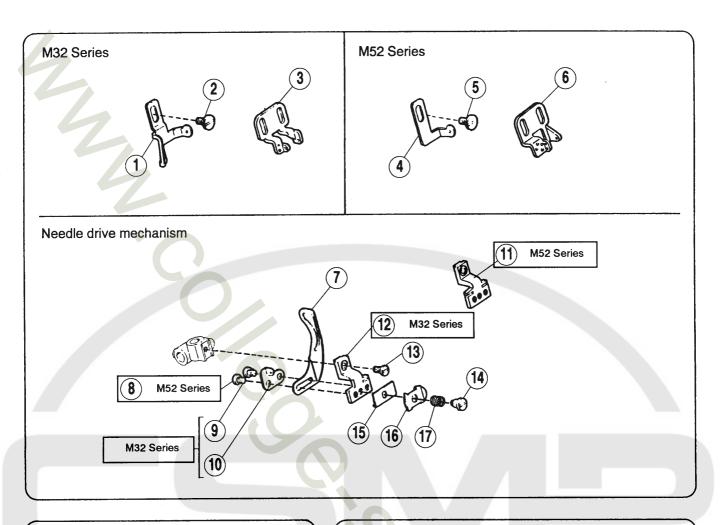


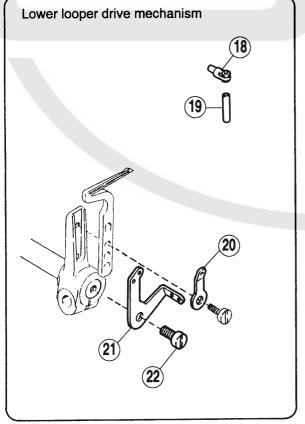
二重環ルーパー機構(2)

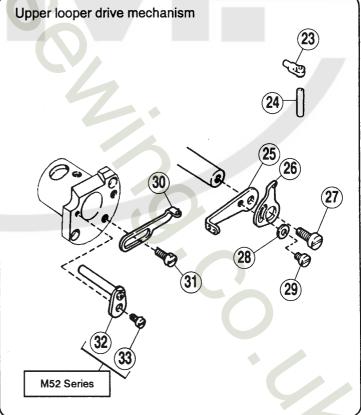
CHAINSTITCH LOOPER DRIVE MECHANISM (2)

REF.	PART NO. 部品番号	名 称	NAME	QT.
1	204099	パイプ	PIPE	01
2	001457	止ネジ/C5 × 4	SCREW	01
3	201048A	糸道	THREAD EYELET	01
4	202849	調子棒	TENSION GUIDE	01
5	167072	調子棒	TENSION POST	01
6	208449	フェルト	FELT TENSION DISC SPRING NUT SCREW	01
7	210319	調子皿		02
8	167077	圧縮バネ		01
9	003056	調子ナット		01
10	005091	平ネジ/C5×7.5		01
11 12 13 14 15	167079 005077 204324 204096 004009-1	糸道平ネジ/C1×3糸道糸繰り平ネジ/C5×7.5	THREAD EYELET SCREW THREAD EYELET THREAD TAKEUP SCREW	01 02 02 01 01
16	204095A92	糸繰り/二重環ルーパー	THREAD TAKEUP SCREW BRACKET SCREW THREAD GUIDE	01
17	005292	止ネジ/C3×2.7		02
18	204097A	ブラケット/糸調節		01
19	005113	平ネジ/C5×5.5		01
20	208362	糸道		01
21	005113	平ネジ/C5×5.5	SCREW	0 1

^{◆*=}販売不可◆ XXXXXX はゲージパーツです。68-69頁のゲージパーツ表で確認してください。



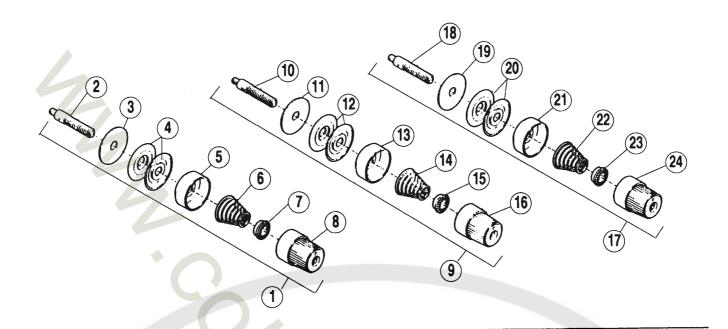




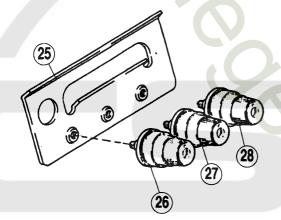
THREAD GUIDE & THREAD TAKUP MECHANISM

REF.	PART NO. 部品番号	名 称	NAME	QT.
1	208399	針糸道	THREAD GUIDE SCREW THREAD GUIDE THREAD GUIDE SCREW	0 1
2	004009-1	平ネジ/C5×7.5		0 1
3	208778	針糸道		0 1
4	208400	針糸道		0 1
5	004009-1	平ネジ/C5×7.5		0 1
6	208777	針糸道	THREAD GUIDE THREAD TAKEUP SCREW SCREW THREAD GUIDE	01
7	202706A	糸繰リ		01
8	005299	平ネジ/C3×2.6		02
9	001186	平ネジ/C3×3.5		02
10	204707	針糸道		01
11	202705A	小調子台	RETAINER BRACKET RETAINER BRACKET SCREW SCREW GUIDE	0 1
12	204706	小調子台		0 1
13	005359	平ネジ/C3×6.5		0 1
14	009070-2	段付ネジ/W5		0 1
15	202495	当金		0 1
16	200041	調子皿	GUIDE SPRING THREAD EYELET PIPE THREAD GUIDE	01
17	209068	圧縮バネ		01
18	201048A	糸道		01
19	201072A	パイプ		01
20	210353	糸道		01
21 22 23 24 25	204901 002902 201048A 201072A 208445	糸繰リ/下ルーパー平ネジ/C5×10糸道パイプ糸繰リ/上ルーパー	THREAD TAKEUP SCREW THREAD EYELET PIPE THREAD TAKEUP/UPPER LOOPER	01 01 01 01 01
26	204902	補助糸繰リ/上ルーパー	AUXILIARY THREAD TAKEUP SCREW WASHER SCREW THREAD GUIDE	01
27	002902	平ネジ/C5×10		01
28	202875	座金		01
29	002921	平ネジ/C3×4		01
30	204905	糸道/上ルーパー		01
31	002905	平ネジ/C5 × 4.5	SCREW THREAD TUBE SCREW	0 1
32	204903	糸道パイプ (組)		0 1
33	005012	平ネジ/C3 × 5.5		0 1

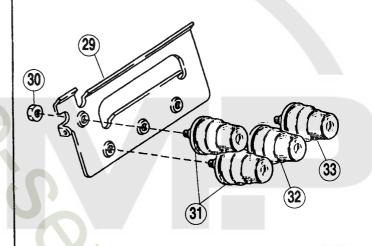
[●]本=販売不可 ● XXXXXX はゲージパーツです。 68~69 頁のゲージパーツ表で確認してください。



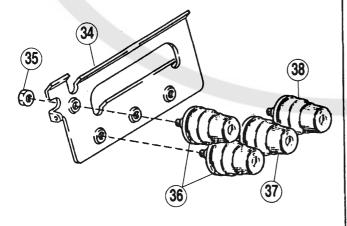




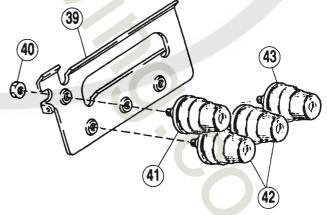
M52-13



M32-36,-38,-48,-70,-86,-550



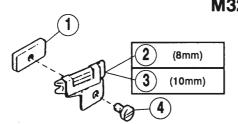
M32-37,-39,-49,-71,-87

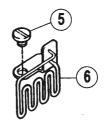


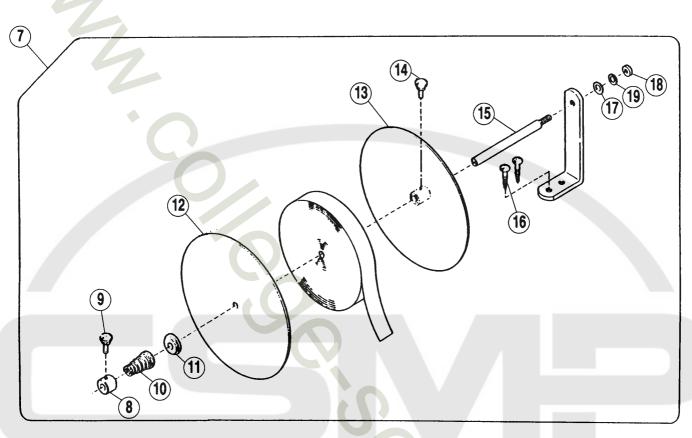
REF.	PART NO. 部品番号	名 称	NAME	QT.
1 2 3 4 5	210529-9U 005082A 208449 210319 208450-UA	調子棒 / C 5 フェルト 調子皿	THREAD TENSION COMPLETE SCREW STUD FELT TENSION DISC CUP	01 01 01 02 01
6 7 8 9 10	201037 208448 208447-UA 210530-9U 005082A	ラチェット	SPRING (HEAVY) SPRING BUSHING POST NUT THREAD TENSION COMPLETE SCREW STUD	01 01 01 01 01
11 12 13 14 15	208449 210319 208450-UA 201086 208448		FELT TENSION DISC CUP SPRING (MEDIUM) SPRING BUSHING	01 02 01 01
16 17 18 19 20	208447-UA 210531-9U 005082A 208449 210319	糸調子(組) 調子棒/C5	POST NUT THREAD TENSION COMPLETE SCREW STUD FELT TENSION DISC	01 01 01 01 02
21	208450-UA	受皿	CUP SPRING (LIGHT) SPRING BUSHING POST NUT THREAD GUIDE	01
22	201068	圧縮バネ (弱)		01
23	208448	ラチェット		01
24	208447-UA	調子ナット		01
25	209444	糸道		01
26	210529-9U	糸調子(組)	THREAD TENSION COMPLETE THREAD TENSION COMPLETE THREAD TENSION COMPLETE THREAD GUIDE NUT	01
27	210531-9U	糸調子(組)		01
28	210530-9U	糸調子(組)		01
29	209445	糸道		01
30	005137	六角ナット/C5		01
31	210529-9U	糸調子(組)	THREAD TENSION COMPLETE THREAD TENSION COMPLETE THREAD TENSION COMPLETE THREAD GUIDE NUT	02
32	210531-9U	糸調子(組)		01
33	210530-9U	糸調子(組)		01
34	209445	糸道		01
35	005137	六角ナット/C5		01
36	210529-9U	糸調子(組)	THREAD TENSION COMPLETE THREAD TENSION COMPLETE THREAD TENSION COMPLETE THREAD GUIDE NUT	02
37	210531-9U	糸調子(組)		01
38	210530-9U	糸調子(組)		01
39	209445	糸道		01
40	005137	六角ナット/C5		01
41	210531-9U	糸調子 (組)	THREAD TENSION COMPLETE THREAD TENSION COMPLETE THREAD TENSION COMPLETE	01
42	210529-9U	糸調子 (組)		02
43	210530-9U	糸調子 (組)		01

- 47 -

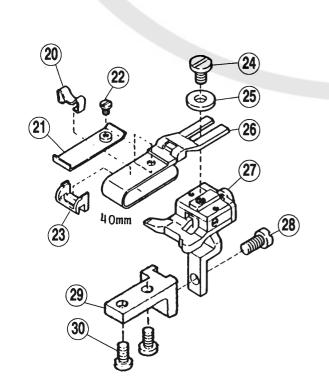
M32-550



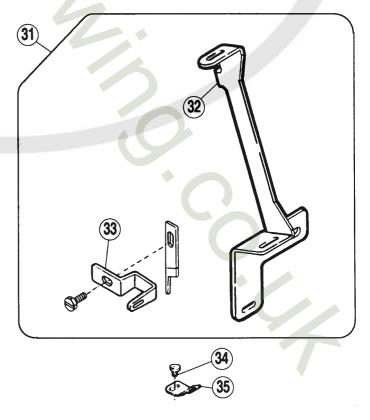




M52-01

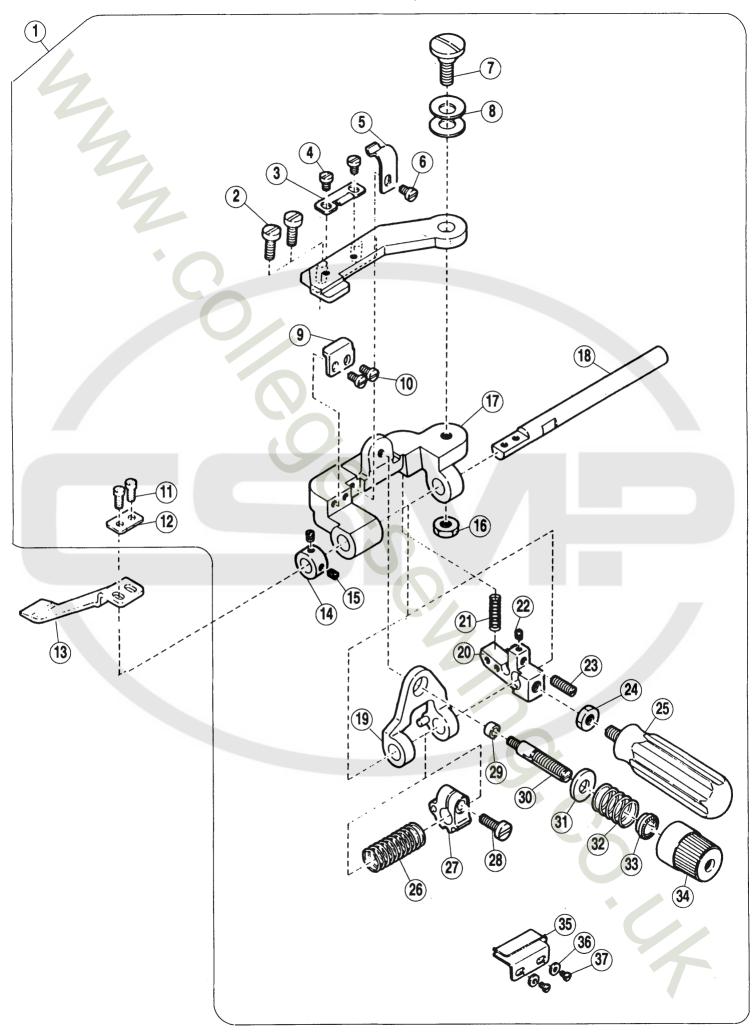






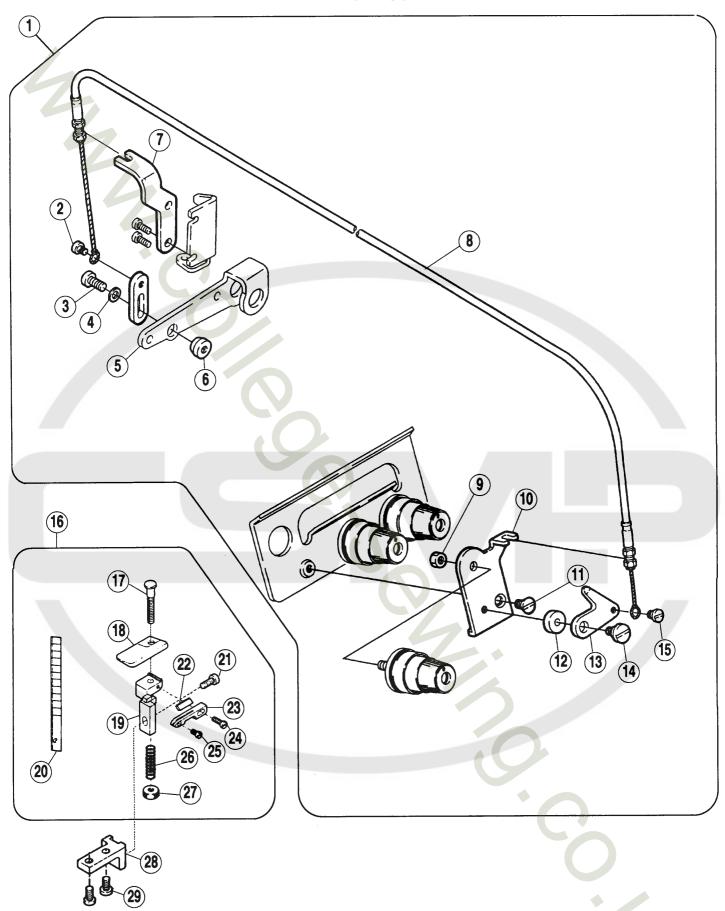
REF.	PART NO. 部品番号	名 称	NAME	QT.
1	208997	案内板/バインダー	BINDER GUIDE BINDER (8) BINDER (10) SCREW SCREW	0 1
2	208994	バインダー (袋縫 8)		0 1
3	209200	バインダー (袋縫 10)		0 1
4	001216	平ネジ/C4 × 5.5		0 1
5	002905	平ネジ/C5 × 4.5		0 1
6	209206	テープ案内	TAPE GUIDE TAPE DISC ASSEMBLY COLLAR SCREW SPRING	0 1
7	000337	テープ台 (組)		0 1
8	000468	カラー		0 1
9	000339	段付ネジ		0 1
10	000343	圧縮バネ		0 1
11 12 13 14 15	000467 000340 000338 000339 000341	バネ受ケ カノコ台 段付ネジ 軸	SPRING SEAT TAPE DISC COVER TAPE DISC SCREW ROD	0 1 0 1 0 1 0 1 0 1
16	004911	木 ネ ジ (平) / 4.1	SCREW WASHER NUT SPRING WASHER FLAT SPRING	02
17	000189	座 金		01
18	004805	六角 ナット / M 5		01
19	303067	バネ座 金		01
20	303313	板 バネ		01
21	205835	補助羽根	AUXILIARY PLATE SCREW REGULATOR SCREW WASHER	0 1
22	005299	平ネジ/C3×2.6		0 1
23	303312A	羽根駒		0 1
24	002905	平ネジ/C5×4.5		0 1
25	137142	座金		0 1
26	201211C91	定規羽根 (40MM)	FOLDER COMPLETE (40MM) WELT GUIDE HOLDER SCREW BASE/EDGE GUIDE SCREW	0 1
27	204760A	定規台(組)		0 1
28	001189	平ネジ/C4×7.5		0 1
29	204762	ブラケット/定規		0 1
30	005091	平ネジ/C5×7.5		0 2
31	209473-91	テープ案内 (組)	TAPE GUIDE ASSEMBLY TAPE GUIDE TAPE TAKEUP SCREW FABRIC GURAD	0 1
32	209469	テープ案内		0 1
33	205319	テープ繰リ		0 1
34	001333	平ネジ/C1×4		0 1
35	208735	補助押エ		0 1

^{◆#=}販売不可◆ XXXXXX はゲージパーツです。68~69 頁のゲージパーツ表で確認してください。



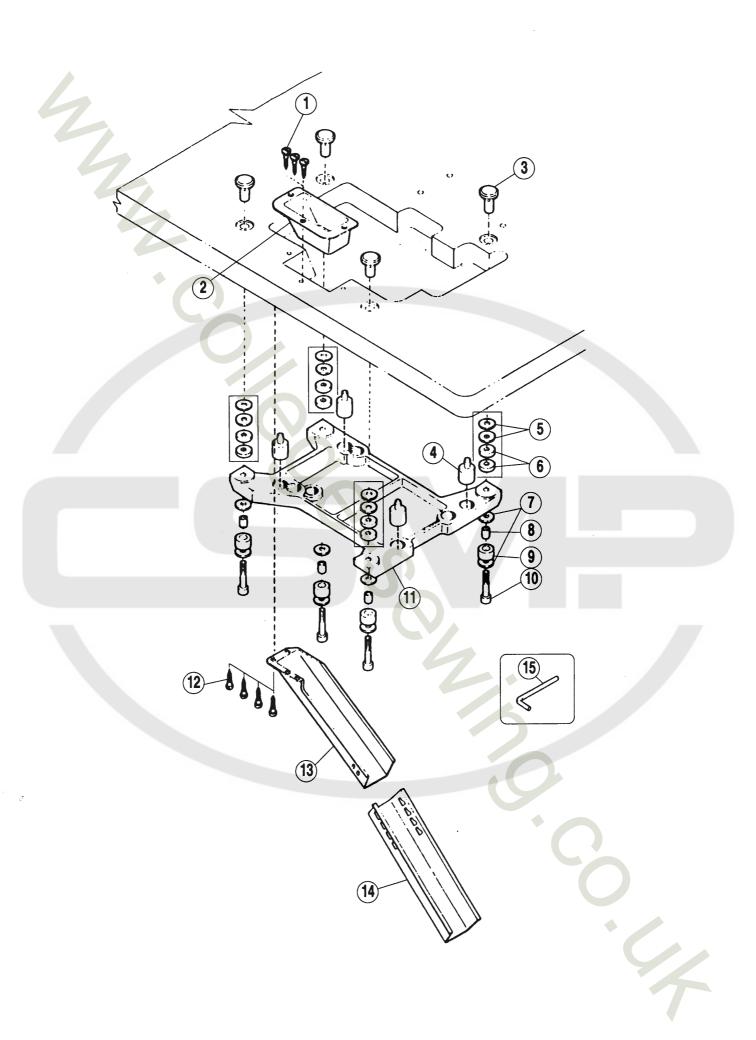
REF.	PART NO. 部品番号	名 称		NAME		QT.
1 2 3 4 5	209371 005152 210947 001206 210946	平ネジ/ 板バネ	リ装置(組) / C 5 × 1 7 / C 4 × 5.3	SHIRRING ATTACHMENT SCREW FLAT SPRING SCREW FLAT SPRING	COMPLETE	01 02 01 02 01
6 7 8 9 10	001206 005513 204888 210945 005328	段付ネ: 皿バネック		SCREW SCREW SPRING STOPPER SCREW		01 01 02 01 02
11 12 13 14 15	005029 210955 210953 206225 001457-1	座金ブレー!	/C3 × 7.5 /C5 × 3.3	SCREW WASHER BLADE COLLAR SCREW		02 01 01 01 02
16 17 18 19 20	005104 210936 210937 211613 211614	六ブ軸 案ブ		NUT BRACKET SHAFT GUIDE BRACKET		01 01 01 01 01
21 22 23 24 25	210952 005292 001435 005104 210948	止ネジ/	* /C3 × 2.7 /C5 × 12.7 y ト / C8	SPRING SCREW SCREW NUT LEVER		01 01 01 01 01
26 27 28 29 30	210939 210938 005118 210944 005082A	圧 ラマル と	/C5 × 12	SPRING LATCH SCREW WASHER SCREW STUD		01 01 01 01 01
31 32 33 34 35	204091 210940 208448 208447 205091	座 圧 ラ 調 布 アンドル	y ト y ト	WASHER SPRING SPRING BUSHING POST NUT SHIRRING EDGE GUIDE		01 01 01 01 01
36 37	137906 001234	座金 平ネジィ	/C4 × 3.8	WASHER SCREW		02 02

^{◆*=}販売不可◆ XXXXXX はゲージパーツです。68-69 頁のゲージパーツ表で確認してください。



REF.	PART NO. 部品番号	名 称	NAME	QT.
1 2 3 4 5	304271-91 005478 007021 201185 179761-15	糸 弛 メ (組)段付ネジ/C3平ネジ/M4×12座金ブラケット	THREAD RELEASER ASSEMBLY SCREW SCREW WASHER BRACKET	01 01 01 01 01
6	179765-15	ナット/M4	NUT BRACKET CABLE NUT BRACKET	01
7	209467	ブラケット		01
8	179762-91	ケーブル		01
9	005137	六角ナット/C5		01
10	209466	ブラケット		01
11	001732	皿 ネ ジ / C5 × 10.5	SCREW SPACER SHIRRING BLADE SCREW SCREW	01
12	209468	スペーサー		01
13	209465	ブレード		01
14	005657	段付 ネ ジ		01
15	005478	段付 ネ ジ / C3		01
16	304008	メス (組)	BLADE COMPLETE SCREW CLAMP/THREAD CHAIN BRACKET KNIFE	01
17	005536	段付ネジ		01
18	301521	空環押エ		01
19	304009	ブラケット		01
20	303873	メス		01
21	001175-2	平ネジ/C4×8	SCREW KNIFE KNIFE HOLDER SCREW SCREW	01
22	303873	メス		01
23	303872	メス台		01
24	005086	平ネジ/C1×10.5		01
25	005524	平ネジ/C1×4		01
26	303979	圧縮バネ	SPRING	01
27	005526	丸ナット/C4	NUT	01
28	204762	ブラケット/定規	BASE/EDGE GUIDE	01
29	005091	平ネジ/C5×7.5	SCREW	02

[●] 本 = 販売不可 ● XXXXXX はゲージパーツです。 68-69 頁のゲージパーツ表で確認してください。

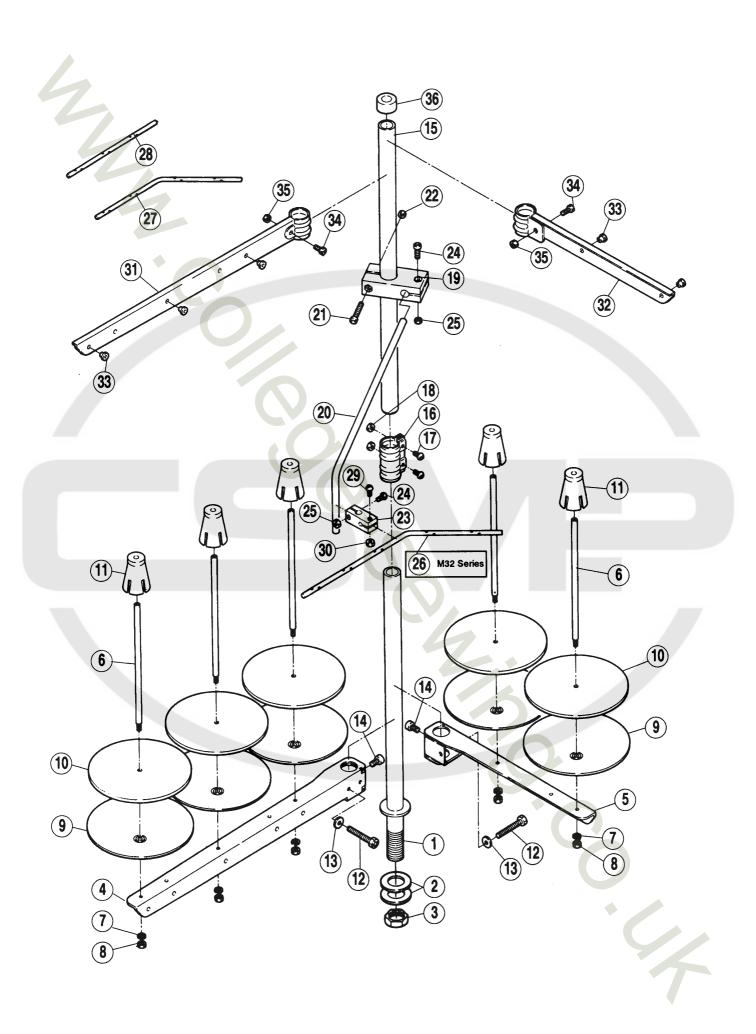


半沈床式据付附属品

PARTS FOR SEMI-SUBMERGED INSTALLATION

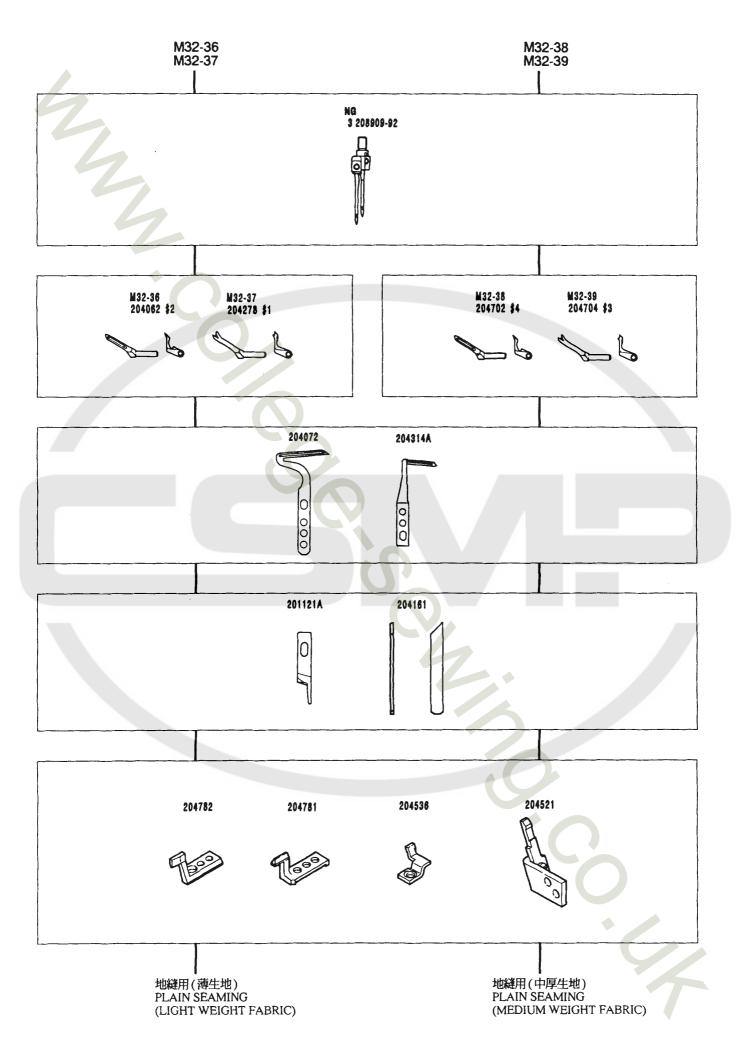
REF. NO.	PART NO. 部品番号	名 称	NAME	QT.
1	004904	木ネジ(皿)/3.5	SCREW	03
2	205470-UA	切屑受	WASTE CHUTE	01
3	206336	半沈用ナット	NUT	04
4 5	205473	防 振 ゴ ム	CUSHION RUBBER	04
5	206337	座 金	WASHER	08
6	205467	スペーサー	SPACER	08
7	206337	座 金	WASHER	08
8 9	205765	ライナー	LINER	04
	205764	防振ゴム	CUSHION RUBBER	04
10	004512	平 ネ ジ / M 8 × 55	SCREW	04
11	205466	ミシン据付板	MACHINE REST BOARD	01
12	004905	木ネジ(平) / 4.5	SCREW	04
13	205468-UA	切屑受(A)	WASTE CHUTE TOP (A)	01
14	205469-UA	切屑受(B)	WASTE CHUTE TOP (B)	01
15	000272	キ - レンチ / 6 M M	ALLEN KEY/6MM	01

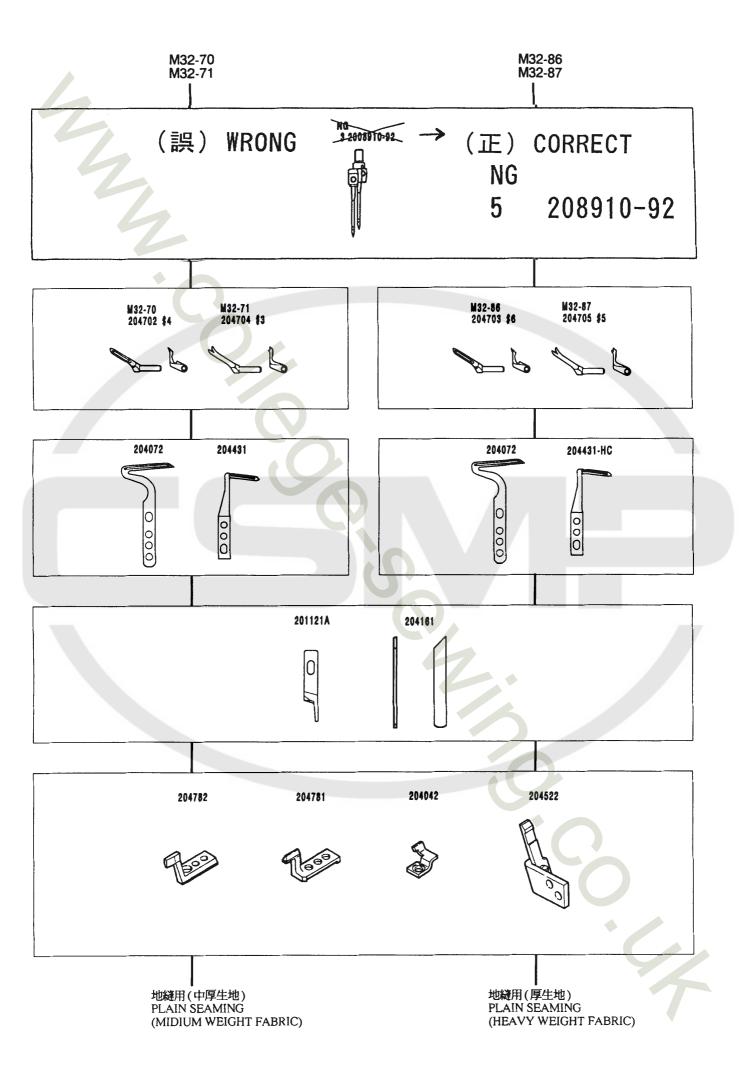
^{●*=}販売不可 ● XXXXXX はゲージパーツです。 68~69 頁のゲージパーツ表で確認してください。

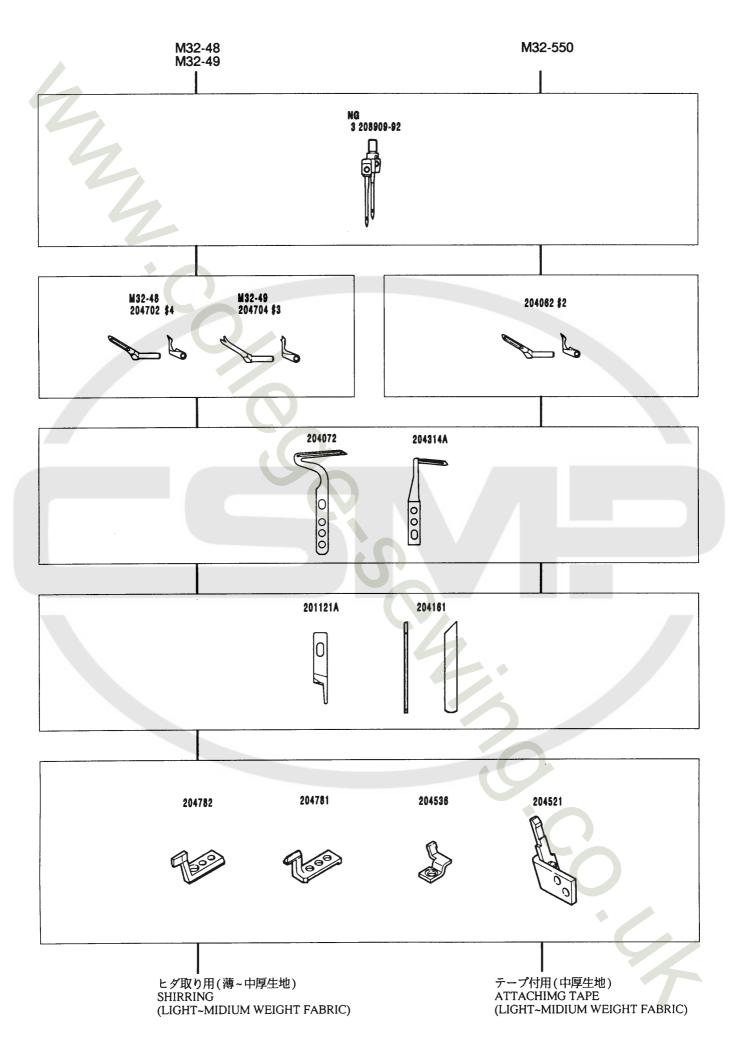


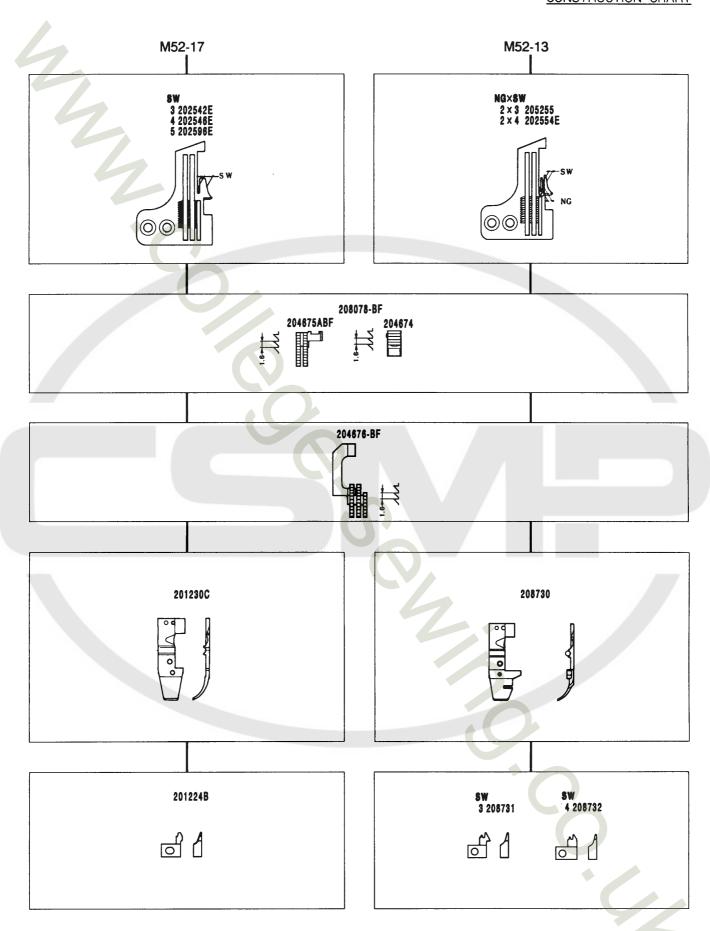
REF.	PART NO. 部品番号	名 称	NAME	I	QT.	
	000486A9S 000486B9S 000486C9S	糸立(組)(5本立)糸立(組)(4本立)糸立(組)(3本立)	THREAD STAND ASS. (5-SPOOLS) THREAD STAND ASS. (4-SPOOLS) THREAD STAND ASS. (3-SPOOLS)	01	01	01
1 2	000503-SA 000509	スタンド棒 (下) 座金	THREAD STAND ROD (LOWER) WASHER	0 1 0 2	01 02	01 02
3 4	004835 000505-SA	六角ナット プラケット (3本立)		0 1 0 1	01	01 01
4 5 6 7	000505ASA 000380A 201252	ブラケット (2本立) 糸立棒 バネ座金	BRACKET SPOOL PIN SPRING WASHER	03 03	02 04 04	01 05 05
8 9	004803 000381-SA	六角ナット/M4 受皿	NUT SPOOL TRAY	03 03	04 04	05 05
10 11 12	000507 000382-SA 007102	ウレタン ユレ止メ 六角ネジ/M6×32	CUSHION SPOOL RETAINING FIN SCREW	03 03 01	04 04 02	05 05 02
13 14 15	000512 004022 000502-SA	座 金 平 ネ ジ / M 6 × 10 ス タ ン ド 棒 (上)	WASHER SCREW THREAD STAND ROD (UPPER)	01 01 01	02 02 01	02 02 01
16 17	000504-SA 004021	ジョイント 平ネジ/M5×16	JOINT SCREW	01 02	01 02	01 02
18 19	004805 000383-SA	六角ナット/M5 ブラケット	NUT BRACKET	02 01	02 01	02 01
20 21 22	000384 004014 004803	糸道棒腕平ネジ/M4×25六角ナット/M4	THREAD GUIDE BAR ROD SCREW NUT	01 01 01	01 01 01	01 01 01
23	000233-SA	ホルダー	HOLDER	01	01	01
24 25 26	004012 004803 000293A	平ネジ/M4×12 六角ナット/M4 糸道棒(5本立)	SCREW NUT THREAD GUIDE BAR (5-SPOOLS)	02	02 02	02 02 01
27	000293B	糸道棒(4本立)	THREAD GUIDE BAR (4-SPOOLS)		01	
28 29 30	000293C 004012 004803	糸道棒(3 本立) 平ネジ/M4 × 12 六角ナット/M4	THREAD GUIDE BAR (3-SPOOLS) SCREW NUT	01 01 01	0 1 0 1	0 1 0 1
31 32	000527-SA 000527ASA	ブラケット (3本立) ブラケット (2本立)		01	02	01
33 34	000506 004117	糸目穴 平ネジ/M5	THREAD EYELET SCREW	03 01	04 02	05 02
35 36	004117 004805 000386	ナイン/ M5 六角ナット/M5 キャップ	NUT ROD CAP	01	02 01	02 01

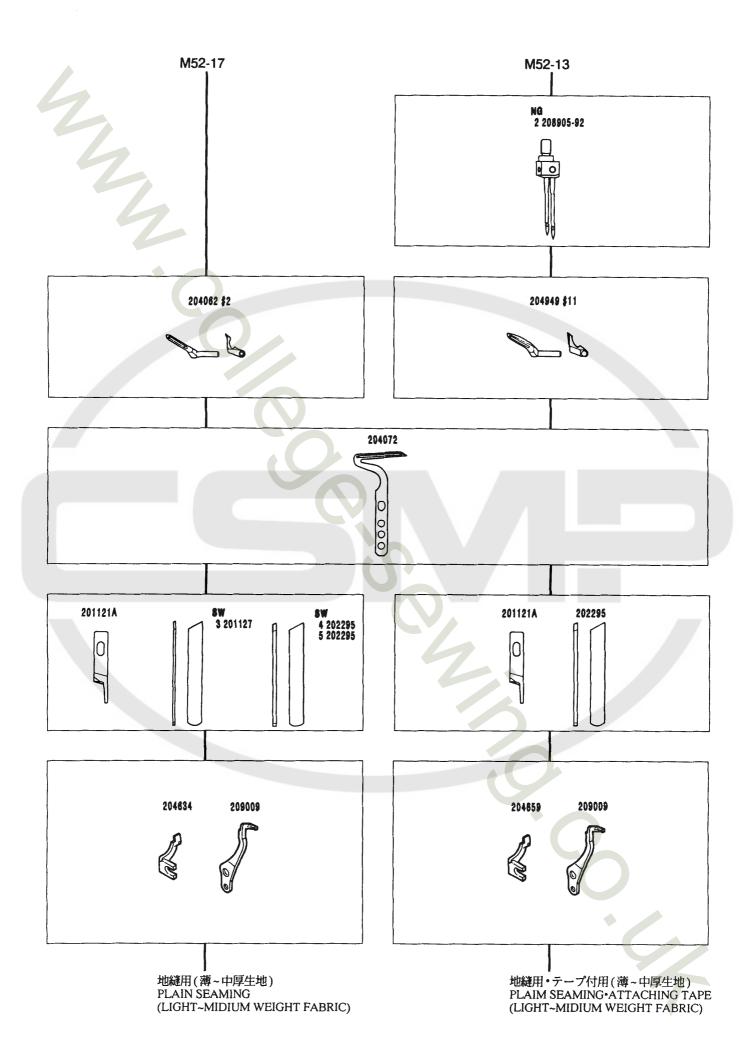
^{◆ * =} 販売不可◆ XXXXXX はゲージパーツです。68-69 頁のゲージパーツ表で確認してください。

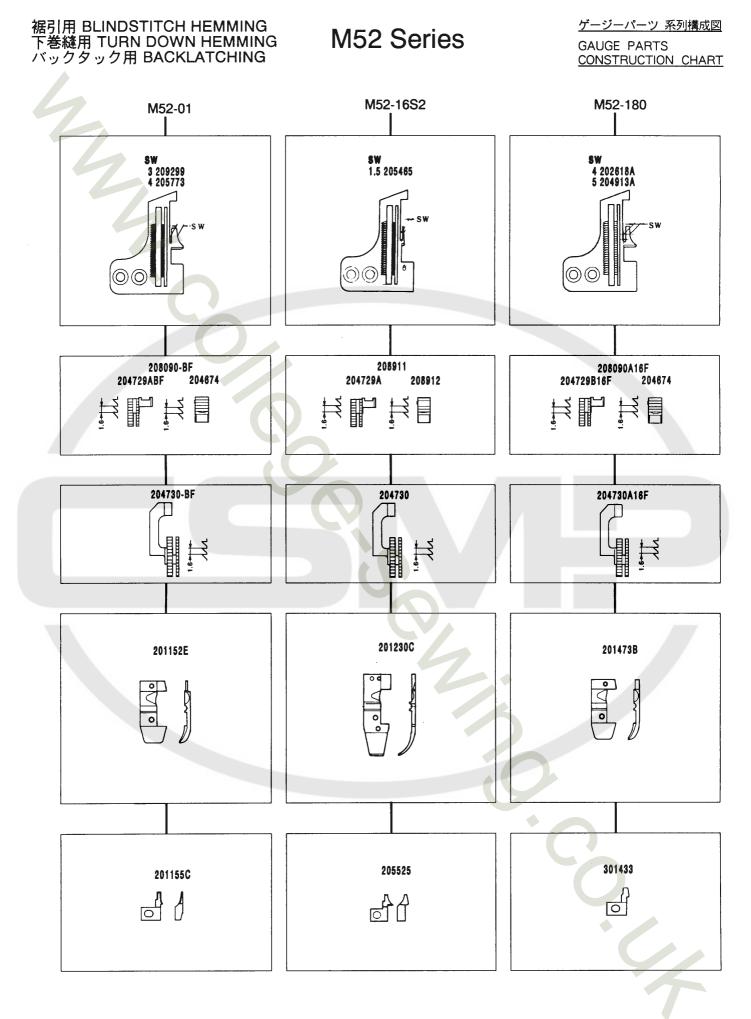


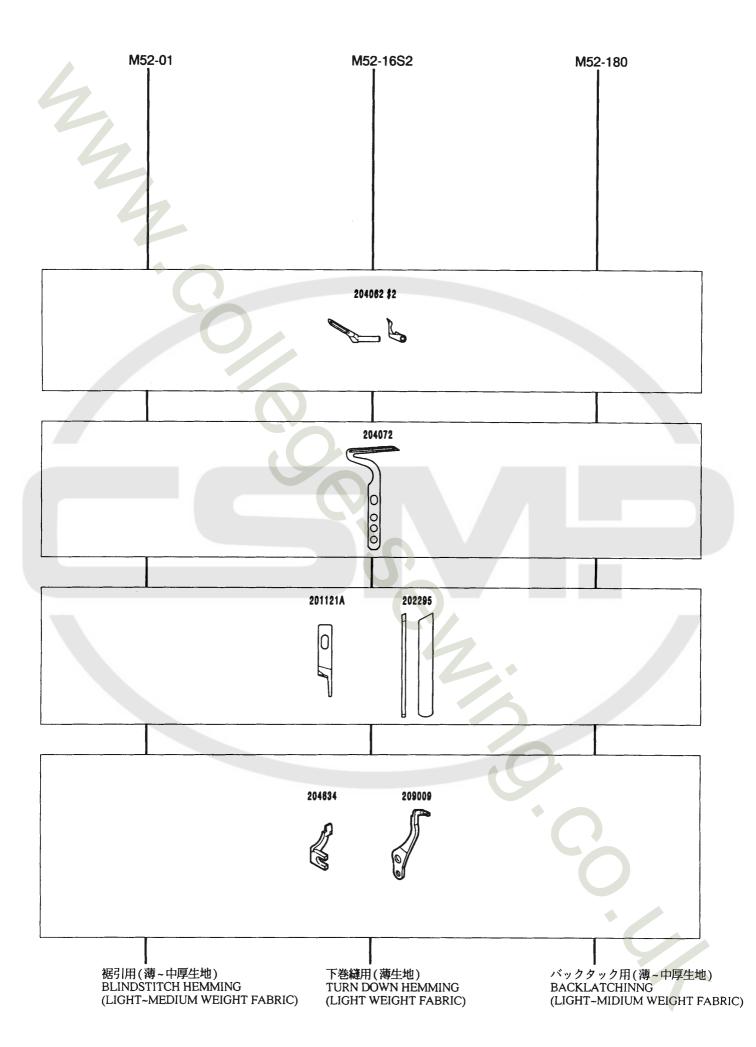






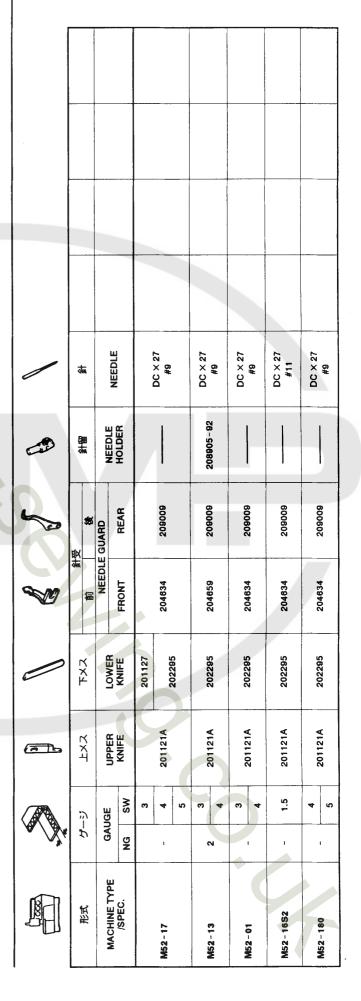






M52 Series GAUGE PARTS LIST

												-		
No.	下ルーパー	LOWER	LOOPER		204072		204072		204072		204072		204072	
Sq.	ナルーバー	UPPER	LOOPER		204082 #2		204949 #11		2040R2 #2		204062 #2		204082 #2	
	押工爪	PRESSER	FOOI FINGER		201224B		208731	208732	2011550		205525		301433	
	押工	PRESSER	FOOI		201230C		208730	20.002	201152E	200	201230C		201473B	
	差動送り歯	DIFF. FEED	DOG		204676-BF		204878 - BE		204730 BE	20120	204730		204730A1RE	
	補助送い歯	AUX. FEED	DOG		(204674)		(904874)	(+ 10+03)	(1004074)	(5010)	(208912)		(204874)	(201011)
	主送り歯本体	MAIN FEED	DOG		(204675ABF)		(304e75ABE)	(1970, 1940)	(20047200A	(100621402)	(204729A)		(204729B18E)	(504) 595101)
	主送り歯(組)	MAIN FEED	DOG ASS.		208078-BF		300000	Ja - 8 70807	10 00000	-06090- DL	208911		208000A1RE	ZOGOGOVIOL
	針板	NEEDLE	PLATE	202542E	202546E	202596E	205255	202554E	209299	205773	205465		202618A	204913A
	ゲージ	GAUGE	SW	ю	4	S	ю	4	ო	4	1.5		4	5
. Ni	7	₽ B	ű		1		•	v			1			1
	光	MACHINE TYPE	/SPEC.		M52-17		0.00	61-7CM	-	10 - 7GMI	M52-1682		6	001 - 7CM



M32 Series GAUGE PARTS LIST

ADG ASS								B	A. C.	-
YPE GAUGE NEEDLE MAIN FEED MAIN FEED AUX. FEED NG SW PLATE DOG ASS. DOG DOG 3 204366 204367 208065 (204395) (204425) 5 204368 204366 (204396) (208060) 5 204367 208066 (204386) (208060) 5 5 20436A 208063 (204248) (208059) 6 204529 208064 (204384) (208059) 7 4 204940 208074 (204931) (208061)	44	1	"ــــ	補助送い歯	差動送り個	押工(組)	ーソノーフバモ	上スプレッダー	T-11-11	ニ重選ルーバー
3 204366 208065 (204395) (204425) 5 204368 208065 (204395) (204425) 3 4 204368 208066 (204396) (208060) 5 204368 208068 (204396) (208060) 5 5 204361A 208063 (204248B) (208059) 5 5 204528 208064 (204394) (208059) 6 204940 208074 (204931) (208061) 7 4 209195 208074 (204931)	3		_	AUX. FEED DOG	DIFF. FEED DOG	PRESSER FOOT ASS.	UPPER	UPPER	LOWER	CHAINSTITCH
3 4 204367 208065 (204395) (204425) 3 204368 204366 (204396) (208060) 3 4 204367 208066 (204396) (208060) 5 5 204368 208068 (204248B) (208059) 6 204361A 208064 (204394) (208059) 7 6 204940 208074 (204931) (208061) 8 5 204941 209195 200061 200061										
3 204366 3 4 204367 208066 (204386) (208060) 5 5 204360A 208063 (204248B) (208059) 5 6 204528 208064 (204394) (208059) 6 204529 208074 (204931) (208061) 7 4 209195 208074 (204931) (208061)	+		(204395)	(204425)	208218	208501	204062 # 2	204278 # 1	204072	204314A
3 4 204367 208068 (204398) (208060) 5 204368 204368 (204248B) (208059) 6 204361A 208063 (204248B) (208059) 5 5 204528 208064 (204394) (208059) 8 204940 208074 (204931) (208061) 8 4 209195 208074 (204931)		80								
5 204368 204248B) (208059) 5 6 204361A 208063 (204248B) (208059) 5 5 204528 208064 (204394) (208059) 3 4 204941 208074 (204931) (208061) 4 209195 208074 (204931) 208061)	4 20436		(204396)	(208060)	208219	208501	204702 # 4	204704 #3	204072	204314A
5 204360A 208063 (204248B) (208059) 5 6 20452B 208064 (204394) (208059) 3 4 204941 208074 (204931) (208061) 4 209195 208074 (204931) (208061)		8								
5 6 204528 208064 (204394) (208059) 5 6 204529 208064 (204394) (208059) 3 4 204941 208074 (204931) (208061) 4 209195 208074 (204931) (208061)			1001000	010000	110000	0000		4 101100	01000	, , , , ,
5 2 204528 208064 (204394) (208059) 3 4 204941 208074 (204931) (208061) 4 2 09195 200074 (204931) (208061)			(Z04Z48D)	(SC0802)	208215	208302	204/02 # 4	204/04 # 3	204072	204431
3 4 204940 208074 (204931) (208061) 4 209195 208074 (204931)			(100100)	101000	1,0000	110000		1	0.000	011 707700
3 4 204940 208074 (204931) (208061) 4 209195			(204384)	(SC0802)	70821	208802	204/03 # 6	204/02 # 5	204012	204431 - HC
5 204941 208074 (204831) (200001) 4 208195 (20000)	-		(904031)	(100000)	004400	000000			004070	411000
4 209195			(204831)	(208061)	204420	208308	204/02 # 4	204/04 # 3	204072	204314A
	4 20919		(004000)	(00000)	010000	000000	4 000700	-	0.000	4110000
5 208993 208000 (204000) (206000)			(204380)	(208000)	200218	208202	Z0400Z # Z		204012	204314A

	19	ta.	NEFDIR		DC × 27	#11	DC × 27	41#	DC × 27	DC × 27 #21	DC × 27 #14	DC × 27 #11
	E9143		NEEDLE	HOLDER		208808 - 82	208909-92		208910-92	208910-92	208809-82	208909-92
	二重爛針受	***	CHAINSTITCH NEEDLE GUARD	REAR		204521		204521	204522	204522	204521	204521
		繮	CHAINSTIT	FRONT		204536		204536	204042	204042	204536	204536
63	オーバー針受	***	OVERLOCK NEEDLE GUARD	REAR		204781		204781	204781	204781	204781	204781
Coal Land	1-₽	福	OVERLOG	FRONT		204/82		204782	204782	204782	204782	204782
	77	۲۲ ۲	LOWER	KNIFE		204161		204161	204161	204161	204161	204161
(2)	7 7 7	\ \ \	UPPER	KNIFE		Z01121A		201121A	201121A	201121A	201121A	201121A
	1	9	GAUGE	NG SW	8	4 10	8	ا 4 ك	5 8	2 2 8	£ 2	3 4
	†i	424	MACHINE TYPE	/SPEC.	M32-36 (516)	M32-37 (515)	M32-38 (516)	M32-39 (515)	M32-70 (516)	M32-86 (516) M32-87 (515)	M32-48 (516) M32-49 (515)	M32-550 (516)

PART NO.	NO. Page ref.	PART NO.	NO. PAGE REF.	PART NO.	NO. PAGE REF.	PART NO.	NO. Page Ref.	PART NO.	NO. PAGE REF.
189 233 - SA 233 - SA 233 - SA 272 293A 293A 293A 293B 293B	49 17 57 23 57 23 57 23 55 15 57 26 57 26 57 26 57 27 57 27	1175-2 1175-2 1175-3 1175-3 1175-3 1186 1189 1189 1189	33 29 153 21 121 18 125 16 129 39 145 9 40 141 37 149 28	4021 4021 4022 4022 4022 4117 4117 4117 4512 4802	57 17 157 17 157 14 157 14 157 34 157 34 157 34 157 34 157 34 157 34 157 34 157 34 158 10 141 18	5118 5118 5118 5118 5118 5137 5137 5137 5137	9 11	5381 5385 5408 5427 5437 5455 5455 5457 5457	33 8 41 15 23 12 27 13 27 30 29 7 41 8 35 10 41 17 41 32
293B 293C 293C 293C 337 338 339 340 341	57 27 57 28 57 28 57 28 57 28 49 13 49 14 49 12 49 15	1202 1208 1208 1208 1208 1218 1218 1218	11 10 9 1 21 20 151 6 17 38 11 5 21 13 29 40 4 1	4803 4803 4803 4803 4803 4803 4803 4803	57 8 57 22 57 25 57 30 57 22 57 25 57 30 57 30 57 30 57 8 57 22 57 30 57 8 57 22	5138B 5141 5142 5145 5147 5150B 5152 5157 5163	39 20 31 3 21 25 39 28 9 17 39 23 35 5 51 2 27 23 5 2	5461 5461 5478 5478 5482 5501 5513 5524 5526	27 8 27 33 53 2 53 15 7 5 21 29 51 7 53 25 53 27 53 17
343 380A 380A 381-SA 381-SA 381-SA 382-SA 382-SA 382-SA	49 10 1 57 6 57 6 57 6 57 9 57 9 57 11 57 11 57 11 57	1 2 2 9 1 2 3 1 1 2 3 4 1 2 3 4 1 3 3 3 1 4 3 5 1 4 3 5 1 4 5 7 1 4 5 7 1 4 5 7	35 19 1 37 17 1 7 19 1 51 37 1 49 34 1 11 37 1 51 23 1 11 13 1 19 16 1 43 2	4803 4803 4805 4805 4805 4805 4805 4805 4805 4835	57 25 57 30 49 18 57 18 57 35 57 35 57 3 57 3 57 3	5183 5182 5205 5205 5210 5227 5227 5231 5231 5233	5 4 1 11 19 [29 38 1 29 42 1 5 9 1 21 0 1 21 11 1 29 29 1 15 4	5548 5546 5549 5657 5659 7021 7080 7102 7102 7102	23 9 1 25 9 1 13 1 1 53 14 1 7 29 1 53 3 1 35 2 1 57 12 1 57 12 1
383-SA 383-SA 383-SA 384 384 386 386 386 467	57 19 57 19 57 19 57 19 57 20 57 20 57 20 57 36 57 36 57 36 49 11 1	1 4 5 7 - 1 1 4 5 7 - 1 1 4 5 8 1 4 5 9 1 7 3 2 1 7 3 2 - HC 1 9 9 8 - 2 2 0 2 2 2 0 2 2	35 16 15 133 11 1 38 11 21 2 2 23 23 5 18 13 19 1	4835 4835 4904 4905 4911 5001 5002 5010 5010 5012	57 3 57 3 55 1 1 55 12 49 16 33 5 33 20 7 39 21 14 21 5	5233 5233 5233 5234 5237 5239 5259 5260 5267 5271	15 6 1 17 4 1 17 6 1 19 26 1 5 3 1 23 28 1 41 5 [33 26 1 13 6 1 35 29 1	9070-2 137142 137908 137908 137908 167072 167077 167079 179761-15 179762-91 179765-15	45 14 49 25 9 18 51 36 43 5 43 8 43 11 53 5 53 6
468 48649S 48649S 48649S 48689S 48689S 48669S 48669S 48669S	40 8 57 57 57 57 57 57 57	2022-4 2022-4 2022-4 2022-4 2022-4 2022-4 2133-1 2133-1 2193 2193	15 10 1 15 18 1 17 9 1 17 18 1 19 20 20 1 35 14 1 23 2 1 25 1 1 33 21	5012 5022 5029 5029 5029 5029 5030 5053 5053	45 33 11 15 21 7 31 6 35 25 51 11 37 11 11 34 19 24 39 26	5284 5284 5284 5286 5291 5292 5292 5292 5292 5292	25 11 25 14 41 41 42 3 30 37 4 9 15 19 11 19 19 19 39 19 41	198192 200020 200030 200041 200098 200138 200138 200152 200152	7 14 27 27 19 17 45 16 33 27 39 12 39 14 39 3 39 4 39 13
502-SA 502-SA 502-SA 503-SA 503-SA 504-SA 504-SA 504-SA 505-SA	57 15 57 15 57 15 57 1 57 1 57 1 57 1 57 10 57 10 57 10 57 10	2902 2902 2902 2903 2905 2905 2905 2905 2905 2921	9 5 45 22 45 27 7 28 9 9 45 31 49 5 49 24 37 37 8	5077 5078 5080 5081 5082A 5082A 5082A 5082A 5084	43 12 5 5 13 3 13 5 47 2 47 10 47 18 51 30 23 31 27 4	5292 5292 5292 5299 5299 5312 5316 5317	27	200162A 200555 200555 200654 201002 201002 201037 201048A 201048A	11 4 9 20 19 32 19 12 3 7 3 10 47 6 43 3 45 18 45 23
505-SA 505-SA 505ASA 505ASA 505ASA 506 506 506 507 507	57 4 1 57 5 1 57 5 1 57 5 1 57 5 1 57 33 5 57 33 57 30 57 10 57 10	2921 2922 2922 2922 3044 3044 3056 3091 3119	45 29 7 38 29 34 41 39 10 35 6 35 30 43 9 36 39 37 19 37 10 19 37 10 19 37 10 19 37 10 10 10 10 10 10 10 1	5084 5084 5084 5084 5084 5084 5088 5088	29 3 29 19 31 18 41 9 41 20 41 33 53 24 33 15 37 13	5321A 5328 5328 5328 5328 5328 5328 5328 5328	31 19 1 19 4 1 37 3 3 37 6 1 37 10 1 39 34 1 41 29 1 51 10 1 5 11 1 5 14 1	201056 201056 201056 201068 201072A 201072A 201074A 201074A 201074A 201074A	29 2 41 12 41 13 47 22 45 19 45 24 23 7 25 7 47 14 19 5
507 509 509 512 512 512 527-SA 527-SA	57 10 1 57 2 1 57 2 1 57 2 1 57 13 5 57 13 5 57 31 5 57 31 5	4009-1 4009-1 4009-1 4009-1 4009-1 4009-1 4009-1 4009-1 4009-1	7 4 1 7 18 1 7 17 19 4 1 29 5 1 33 18 43 15 45 2 1 45 5 2 1 22 1 22 1	5091 5091 5091 5091 5091 5095 5095 5104	11 18 1 11 28 1 21 16 4 43 10 1 49 30 1 53 29 1 9 14 3 39 30 1 51 16 51 24 1	5838 5346 5357 5359 5359 5361 5862 5876 5876	27 18 29 43 21 23 7 35 45 13 24 11 40 15 12 15 13 15 15 15 15 15 15 1	201127 201139 201152E 201155C 201156 201185 201211C91	68 1 69 69 11 12 69 69 37 14 53 4 49 26 69 1
527ASA 527ASA 527ASA 1170-1 1170-3 1175-2 1175-2 1175-2 1175-2	57 32 57 32 57 32 13 30 37 19 21 13 23 14 29 35 33 12	4012 4012 4012 4012 4012 4012 4014 4014	57 24 57 29 57 24 57 29 57 21 57 21 57 21 57 21 57 21 57 21 57 21 57 21 57 21 57 21	5107 5113 5113 5113 5117 5117 5117 5117 511	21 8 1 19 35 1 43 19 4 43 21 5 5 7 13 1 13 9 33 25 1 33 28 7	5378 5378 5378 5378 5378 5381 5381 5381 5381	15 16 17 11 17 12 17 14 17 15 19 3 27 2 29 11 31 7 31 12	201230C 201252 201252 201252 201252 201265B 201360B92 201385 201441B92 201473B 201523A	69

PART NO.	NO. Page Ref.	PART NO.	NO. PAGE REF.	PART NO.	NO. Page ref.	PART NO.	NO. PAGE REF.	PART NO.	NO. Page ref.
201629 201758 202045 202175 202176 202176 202176 202176 202178 202199 202199	11 28 39 1 23 29 23 17 19 13 23 26 41 26 41 35 39 11 39 15	204149 204158 204158 204159 204160A 204161 204162 204172 204178 204185	3 12 1 33 1 1 33 23 1 33 24 1 33 30 1 68 1 31 16 1 41 38 1 39 27 1 13 15 1	204755 204756 204757 204760 204762 204762 204761 204782 204783 204787-92	31 24 31 15 31 14 49 27 49 29 53 28 68 68 21 3 15 8	208217 208218 208219 208235 208245 208247 208248 208249 208250 208258	68 68 68 68 68 68 68 68	208731 208732 208735 208737 208738 208740 208741 208773 208774 208777	69
202286 202286 202286 202286 202286 202287A 202295 2022451 202451 202495 202522	9 6 23 3 23 8 25 2 8 39 19 89 19 35 20 45 15 27 25	204187 204193 204194A 204218 204223 204242 204243 204248B 204251 204274	39 25 39 5 39 2 11 7 8 11 14 11 16 68 3 6 23 19	204788-92 204788-92 204796 2048906 204810 204827 204848A 204868 204870 204873	15 9 17 17 33 2 39 22 29 33 11 30 7 15 9 7 31 20 13 21	208272 208273 208274 208275 208276 208284 - 92 208285 208288 208288 208288	13 11 31 1 31 4 31 2 31 5 31 5 29 10 29 8 41 7 3 28	208778 208851 208903 208905-92 208909-92 208910-92 208911 208912 208921	45 3 33 19 19 25 68 68 69 69 7 9 7 10
202542E 202546E 202554E 202576 202596E 202618A 202645 202645 202653 202653	69 69 69 69 69 69 69 69	204278 204293 204293 204293 204293 204314A 204319 204319 204380A 204381A	68	204874 204881 204888 204888 204901 204902 204903 204903 204903 204903 204903	41 11 1 13 22 i 31 28 51 8 45 21 45 26 45 32 45 30 89 68	208341 208342 208346A92 208346A92 208346A92 208346A92 208362 208399 208400 208402	7 11 7 12 15 14 17 10 17 13 14 3 20 14 5 1 4 13 3 13 1	2089324UD 208935 208937 208938 208944 208945 208955 208955 208955 208974 208976	13 4 1 21 15 1 23 13 1 3 25 1 27 32 1 9 2 1 29 37 1 68 22 1 23 20 1
202705A 202708A 202849 202868 202875 202875 204003 204008 204010	45 11 45 7 43 4 31 21 7 34 45 28 5 15 19 13 26 13 17	204366 204367 204368 204394 204395 204396 204420 204425 204431 204431	68 68 68 68 68 68 68 68 68 68	204940 204941 204949 205015 205088 205091 205225 205319 205465 205466	88 88 89 141 4 41 51 35 89 49 33 89 55 11 1	208404 208411 208412 208413 208415 208421 208424-92 208427-92 208427	33 17 27 15 27 19 27 17 27 28 19 8 19 14 19 20 3 28	208978 208993 208997 208997 209007 - 91 209009 209068 209169 209169 209195	37 5 1 68 2 1 49 2 1 25 10 1 25 10 1 89 1 45 17 1 3 14 1 3 15 1 68 1
204019A 204020A 204022 204023 204028 204029A92 204029A92 2040428 204048	13 16 1 13 14 1 13 13 2 1 13 2 1 15 3 1 17 3 1 68 1 15 17 16 1	204439A 204521 204528 204528 204529 204536 204588 204593 204618 204623	29 14 68 68 68 68 68 68 29 31 39 24 29 32 19 36	205487 205488 - UA 205489 - UA 205470 - UA 205473 205495 205495 205525 205525 205784 205785	55 8 55 13 55 14 1 55 2 1 19 27 27 3 69 55 8	208430 208434 208445 208447 208447 - UA 208447 - UA 208447 - UA 208448 208448 208448	9 3 5 8 45 25 51 34 47 8 47 24 47 7 15 47 23	209200 209202 209208 209250 209250 209299 2093574 209371 209389-91 209405	49 3 68 49 6 23 10 69 5 10 51 1 23 18 11 17 11 29
204052A 204052A 204055B92 204062 204062 204072 204072 204072 204084 204085-92	23 5 1 31 16 23 27 1 68 8 8 69 8 8 69 7 1 27 1 1 3 18 1	204664-91	3 8 3 9 21 27 21 24 69 21 17 33 14 69 25 13 37 15	205773 205835 205857 206181892 206225 206336 206337 206337 206457 206682	00 1 20 1 20 17 33 5 5 5 5 5 5 5 5	208448 208449 208449 208449 208449 208450-UA 208450-UA 208450-UA 208478 208477	51 33 [43 6 47 3 47 11 47 19 47 5 47 13 47 21 13 10 13 12	209407 209408 209409 209410 209418 - SD 209419 - SD 209420 - 9S 209421 - 9S 209422 - SD 209423 - 91	39 29 39 38 39 39 35 317 3 16 3 2 3 1 7 6 39 17
204091 204093-92 204095A92 204098 204099 204109 204107 204107 204107	51 31 4 41 40 4 43 16 4 43 14 4 43 1 1 1 27 5 1 23 4 1 25 3 1 29 6 1	204674 204675ABF 204676-BF 204681 204702 204703 204704 204705 204706 204707	89 89 89 7 37 88 68 68 45 12 45 10	206781 208009 208010 208025-92 208025 208027 208028 208029 208059 208059	27 18 9 22 9 21 4 1 14 23 4 1 22 4 1 19 68 68 68	208481 208482 208501 208502 208508 208525-92B 208526 208529 208534A 208537	7 8 7 7 8 8 8 8 8 8 8 8 8 8 9 8 9 8 9 8 9 9 8 9 9 8 9	209424 209425 209426 SD 209427 209428 209428 209428 209430 - 92 209431 209432 - 9U	39 18 39 21 7 22 7 20 15 7 17 7 3 13 13 29 13 28 7 25
204111A 204114 204115 204115 204115 204115 204122 204123A 204124 204128A	29 20 27 29 28 1 29 28 2 29 28 2 29 28 1 29 28 1 29 16 1 29 15 1	204730 204730-BF 204730A18F 204737 204742 204743	69 69 69 69 69 13 25 11 41 11 9 11 8	208061 208063 208064 208065 208066 208074 208078 - BF 208090 - BF 208090 A16F 208108	68 68 68 68 69 69 69 69	208547 208549 208560 208561 208562 208563 208568 208592 208598 208598	37 7 1 35 17 1 19 33 1 19 29 1 19 30 1 19 31 1 19 28 1 23 16 1 35 23 1 35 28 1	209433 - UB 209434 - SD 209435 - SD 209437 - 91 209438 - 91 209443 - UD 209443 - UD 209444 209445	7 27 3 5 5 1 9 23 9 24 9 13 9 13 47 25 47 34
204129A 204139A92 204140A 204142B 204143A 204143A 204143B92 204145B92 204146	29 21 31 11 31 9 31 22 31 23 31 25 15 5 17 5 17 5 33 9 33 7	204745 204748 204748 204748 204749 204750 204751 204751 204752	11 42 11 35 11 33 11 36 11 31 11 32 21 25 29 31 17 31 13	208109 208117 208168 208173 208192-92 208194 208195 208195 208196 208215	29 46 39 6 29 41 17 8 41 28 41 27 41 34 41 25 88	208604 208610 208611 208616 208617 208621 208625 208693 208713 208730	9 16 11 1 1 19 23 19 22 19 15 29 44 33 3 3 19 34 69	209445 209446 209447 209448 209449 209450 209451 209452 209453 209454-92	47 39 7 33 7 32 7 31 7 23 5 16 13 8 1 35 8 1 35 9

PART NO.	NO. PAGE REF.	PART NO.	NO. PAGE REF.	PART NO.	NO. Page ref.	PART NO.	NO. Page Ref.	PART NO.	NO. Page Ref.
209455-91 209457 209458 209459 209460 209461-91 209463-91 209463-91 209464-91 209465	35 13 39 35 4 7 40 35 11 15 1 15 2 17 1 17 2 53 13	210947 210948 210952 210953 210955 211613 211614 211614 211604 211804	51 3 51 25 1 51 21 51 13 51 12 51 19 51 20 27 24 27 31 27 21 1		 				
209488 209487 209488 209489 209470-91 209471 209472 209473-91 209474-UB 209475-UB	53 10 53 7 53 12 49 32 39 8 35 22 35 21 49 31 11 27 11 20	211807 212188 212978-91 212981 212982A 230047A 240102 240102 240162 240305	27 22 19 18 39 31 39 32 39 33 5 13 13 27 25 4 29 12 7 26		 				
209478 209478-91 210003 210003 210003 210005 210007 210025 210067 210107	27 29 23 24 23 1 29 4 33 10 5 8 11 2 3 11 23 21	240334 240484 274005 274006 301433 301521 303087 303303 3033124 303313	39 16 27 26 35 12 35 1 69 53 18 49 19 29 45 49 23 49 20						
210109 210124 210125 210127 210127 210128 210129 210130 210136 210184	23 11 3 24 3 23 27 10 27 7 27 9 27 12 27 20 3 20 33 22	303465 303872 303873 303873 303874 303979 304008 304009 304271-91	29 47 53 23 53 20 11 7 53 26 53 16 53 19 53 1 1						
210214 210214 210281 210281 2102824 2102824 210288 210285 210287-92	39 7 1 39 10 1 23 6 1 25 5 1 27 6 1 41 3 1 41 2 1 41 1 6 3 19 1								
210294-92 210296 210297 210297 210307 210319 210319 210319 210319 210319 210353	41 30 3 22 3 21 3 27 7 30 43 7 47 4 47 12 47 20 45 20					2			
210529-9U 210529-9U 210529-9U 210529-9U 210529-9U 210530-9U 210530-9U 210530-9U 210530-9U 210530-9U	47 1 47 28 1 47 31 47 36 1 47 42 47 28 47 33 1 47 38 1 47 43 1						0		
210531-9U 210531-9U 210531-9U 210531-9U 210531-9U 210584 210585 210588 210588 210588	47 17 47 27 47 32 47 37 47 41 37 16 37 12 25 6 41 36 5 12		 				Č		
210679 210930 210936 210937 210938 210939 210940 210944 210945 210946	5 17 21 30 51 17 18 51 27 51 26 51 32 51 29 51 51 5 51 5 51 5 51 5 51 5 51 5 51 5 51 5 51 5		 		 				7

PEGASUS
SEWING MACHINE MFG.
CO., LTD.*



Cat. No.9660 December, 1993 © 1993 PEGASUS SEWING MACHINE MFG. CO., LTD.

First edition; issued in December 1993 初版(1993年12月発行)