
L100 SERIES

MODELS: L132. L152.





はじめに

このパーツカタログは、L100シリーズミシンの構成部品を 次の要領で編集しています。

機構別収録(2~51頁)

部品図解及び部品表を機構別に収録しています。

注1. 部品名称で「/」以降は、当該部品の補助説明です。 例1. ロッド/シタルーパー

従来の固有名称の一部(従来の名称:シタルーパーロッド) 例2.ネジ/C8

ネジの呼び径・ピッチ(当社のネジ分類表示方法にもとづく。)

注2. 図解の枠内は表記の専用部品、またはセット部品を 示します。

注3. 表中部品番号が「×××××」と表示されている のは、ゲージパーツです。

ゲージパーツ系列構成図(52~87頁)・ゲージパーツ表(88~94頁) 専用部品表 (95頁)

これらの部品は、特定の形式またはゲージにのみ使用されている部品で、系列構成図は52~87頁に、ゲージバーツ表は88~94頁に、専用部品表は95頁に一括して記載しています。

部品番号インデックス (97~100頁)

97頁~100頁には、部品番号インデックスを付し、部品番号のみで、その図解、名称などが容易に引き出せます。

部品のご注文

部品をご注文の際は、必ず部品番号を明示して下さい。 このバーツカタログは1985年8月現在製造中のミシンを もとに作成しています。

なお、部品番号、部品形状等が、予告なしに変更される ことがありますので、あらかじめご承知おき下さい。

INTRODUCTION

This parts catalog has been arranged in the following manner.

ARRANGEMENT BY MECHANISM (pages 2-51)

Each mechanism is arranged on facing pages, the first page containing the illustrations and the second page containing the data of the individual parts. The machine type numbers in the illustrations indicate which machines the parts are used on.

Note 1: The words after the slash / and in brackets () in the part name are specifications and auxiliary explanations of the parts. EXAMPLE: BRACKET/BINDER

GAUGE PARTS CONSTRUCTION CHARTS/GAUGE PARTS LISTS

Gauge parts are used in some machine types and sewing gauges only. Pages 52-87 contain the gauge parts construction charts in order to know the illustrations and the combinations of the parts, and pages 88-94 contain the gauge parts lists to obtain the data at a glance. In addition, page 95 contains the specific parts for L152 machines.

PART NUMBER INDEX (pages 97-100)

A part number index is attached to the back of this catalog for convenience.

ORDERING PARTS

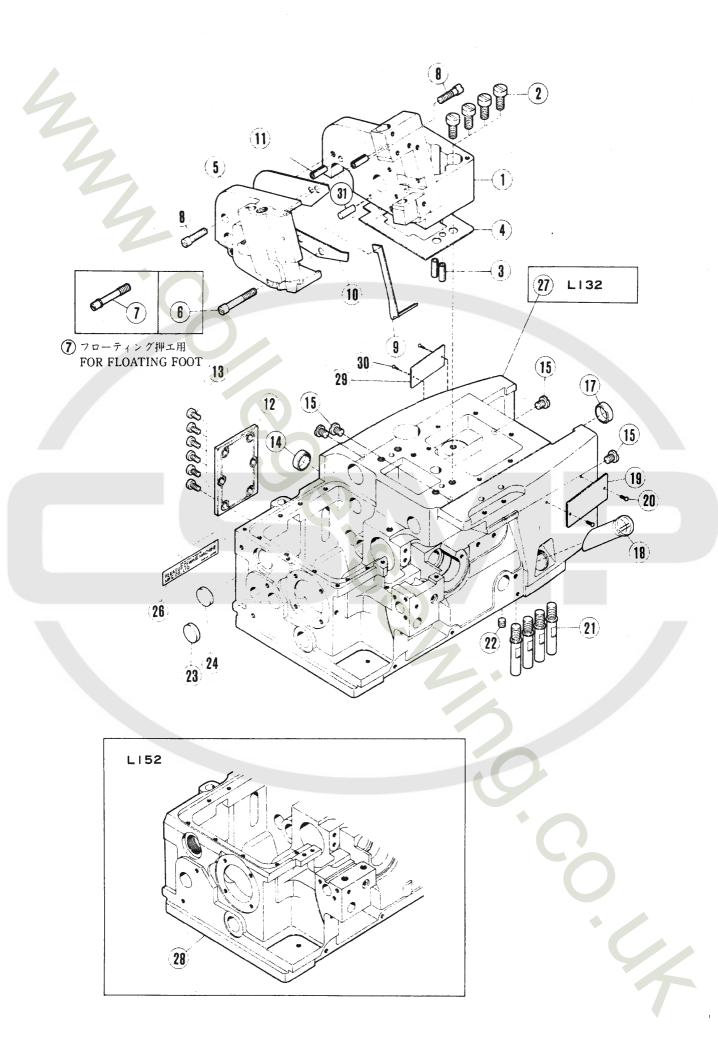
When placing orders for parts from this catalog, use ONLY THE PART NUMBER.

APPLICATION OF THIS CATALOG

This catalog covers the machines manufactured in August, 1985 and is applicable to your machine subject to change without notice.

目 次	頁
アーム・ベッド機構	2 - 3
カバー機構(1), (2)	4 - 7
主軸機構	8 - 9
針棒機構(1), (2), (3)	10 - 15
上ルーパー機構	16 - 17
下ルーバー機構	18-19
二重環ルーバー機構(1), (2)	20 - 23
送り機構(1), (2)	24 - 27
上・下メス機構	28 - 29
押工機構(1), (2)	30 - 33
給油機構	34 - 35
H·R 装置	36 - 37
シャーリングアタッチメント	38 - 39
アタッチメント	40 - 41
半沈床式据付付属品	42 - 43
糸立台	44 - 45
付属品	46 - 47
アタッチメント(特別注文品)	48 - 49
パイピング押エ・その他	50 - 51
ゲージパーツ系列構成図	52 - 87
ゲージパーツ表	88-94
専用部品表	95
主送り歯(組)構成部品表	96
針のサイズと上ルーパー(スプレッダー)	96
部品番号インデックス	97-100

TABLE OF CONTENTS	rage
MACHINE BED FRAME	2-3
COVER (1),(2)	4-7
CRANKSHAFT MECHANISM	8-9
NEEDLE DRIVE MECHANISM	10-15
UPPER LOOPER DRIVE MECHANISM	16-17
LOWER LOOPER DRIVE MECHANISM	18-19
CHAINSTITCH LOOPER DRIVE MECHANISM (1),(2)	20-23
FEED MECHANISM (1),(2)	24-27
KNIFE DRIVE MECHANISM	28-29
PRESSER FOOT MECHANISM (1),(2)	30 -33
LUBRICATING MECHANISM	34-35
H.R. DEVICE	36 – 37
SHIRRING ATTACHMENT	38-39
ATTACHMENT	40-41
SEMI-SUBMERGED INSTALLATION PARTS	42-43
THREAD STANDS	44-45
ACCESSORIES	46 -4 7
ATTACHMENTS (OPTION)	48-49
PIPING FEET/OTHERS	50-51
GAUGE PARTS CONSTRUCTION CHARTS	52-87
GAUGE PARTS LISTS	88-94
SPECIFIC PARTS	95
LIST OF MAIN FEED DOG COMPLETE	96
NEEDLE SIZE AND UPPER LOOPER (SPREADER)	96
PART NUMBER INDEX	97-100

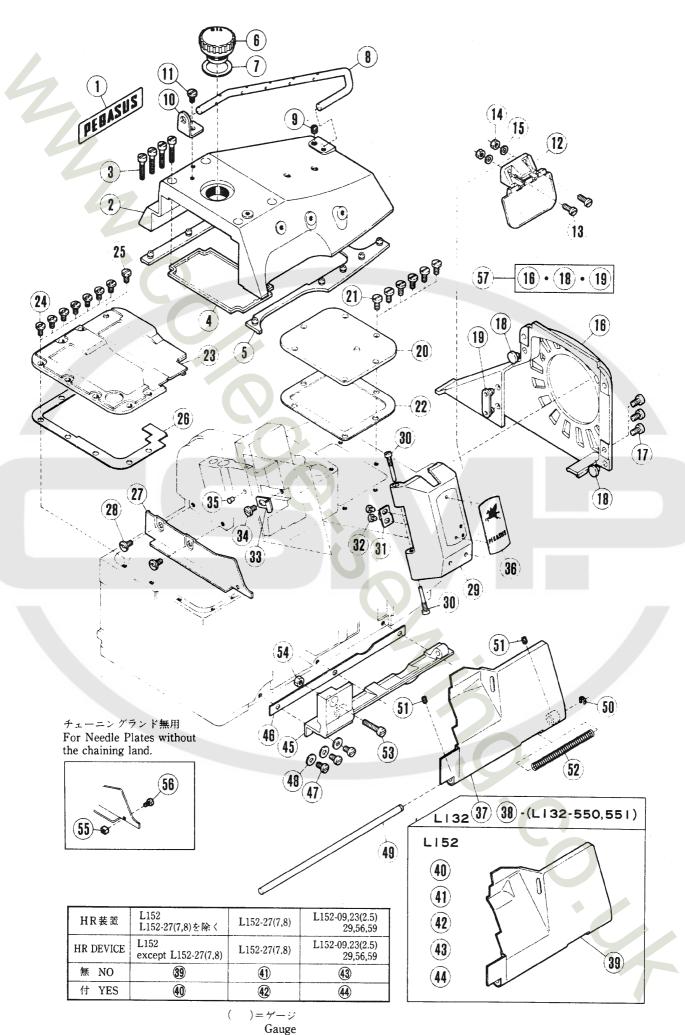


アーム・ベッド機構

MACHINE BED FRAME

				Also used 1					
				-	共	通使月	月機種		
	PART NO.	¥19∃0	NAME	aT.	1	Ł	F	Ř	
NO.	7" 11" 5	71030	AAME .	***	_	_	·	• • • • • • • • • • • • • • • • • • • •	
	208602-HD	2-///	MACHINE ARM (RIGHT)	1	-	_	_	_	
1	5078	E545%/C11	SCREW	4	*	*	*	*	
2	201002	スフ*リンク**t*ン	PIN	ż	L	E55	c	R	
3	201002	カッスケット	GASKET	ī	Ĺ	_	F	-	
4	204231 208603-HD		MACHINE ARM (LEFT)	î	_	-	_	-	
5	200003-110	7-4(0)	MACHINE AND VEGITY	•					
,	5237	ヒラネシ*/C8	SCREW	1	:	:04	::	*	
6	5552	9~57+3-7C3	SCREW	1	*	*	*	*	
7	5163	とうえも */ C8	SCREW	2		24	154	*	
8 9	208434	アフペラヨケ	OIL SHIELD	ī	i	_	Ė	-	
	208454 208169A	カペスケット	GASKET	. 1	Ĺ	-	F	_ '	
10	SHOTOAN	11-A77F	CASKET	•	_				
11	201002	スフ*リンク**ヒ*ン	PIN	2	L	£56	F	R	
12	210005	オクリ チョウセツフタ	COVER PLATE	1	Ĺ	E	t.	-	
13	5459	t525*/C5	SCREW	6	:	*	¢	40	
14	210003	セン	PLUG	1	L	٤	Ė	-	
15	5332	t525*/C10	SCREW	4	*	ij.	::	¢	
1,	7536	27/07/220							
17	204823	もう	PLUG	1	L	E	F	-	
13	204003	オイルケペーシャ	OIL SIGHT GAUGE	1	L	-	E	-	
19	212279	ケイシキハ"ン	TYPE PLATE	1					
20	210679	トメビ・ン	PIN	2	Ĺ	Ĺ	-	P	
21	208669	タペンツキーネシペ	SCREW	4	-	-	-\	-	
2.2	2022	1445W/C10	SCREW	1	1,5	**	*	ţ:	
23	210003	to	PLUG	1	L	٦	-	-	
24	240162	セン	PLUG	1	*	*	*	Ç:	
			7.6			,	_	_	
26	202526	キメイハ"ン	NAME PLATE	1	L	Ĺ	F	R	
27	208917-FD		MACHINE BED	1	-	-	_	-	
28	208918-FD	J"">F"	MACHINE BED	1	-	-	-	-	
29	230047	キバンイタ	MACHINE SERIAL NUMBER PLATE	1	-	-	-	-/	
30	210679	トメピン	PIN	2	L	-	-	-	
			DIN						
31	240190	へイコウヒ ゚ン	PIN	1	L	-	_	_	
				_	-				

Mark 記号	意味 M	eanings
*	Screws, Nuts, 汎用部品(ネジ、	ーーー ナット等)
_	Not used. 使用されていませ	. ん。
L	L32, L52.	
L3N	L32-355, 359, 555,	559.
E	E32, E52, E56.	
STR	E32, E52.	
OVR	E52, E56.	
F	F32, F52.	
R	R53, R57.	

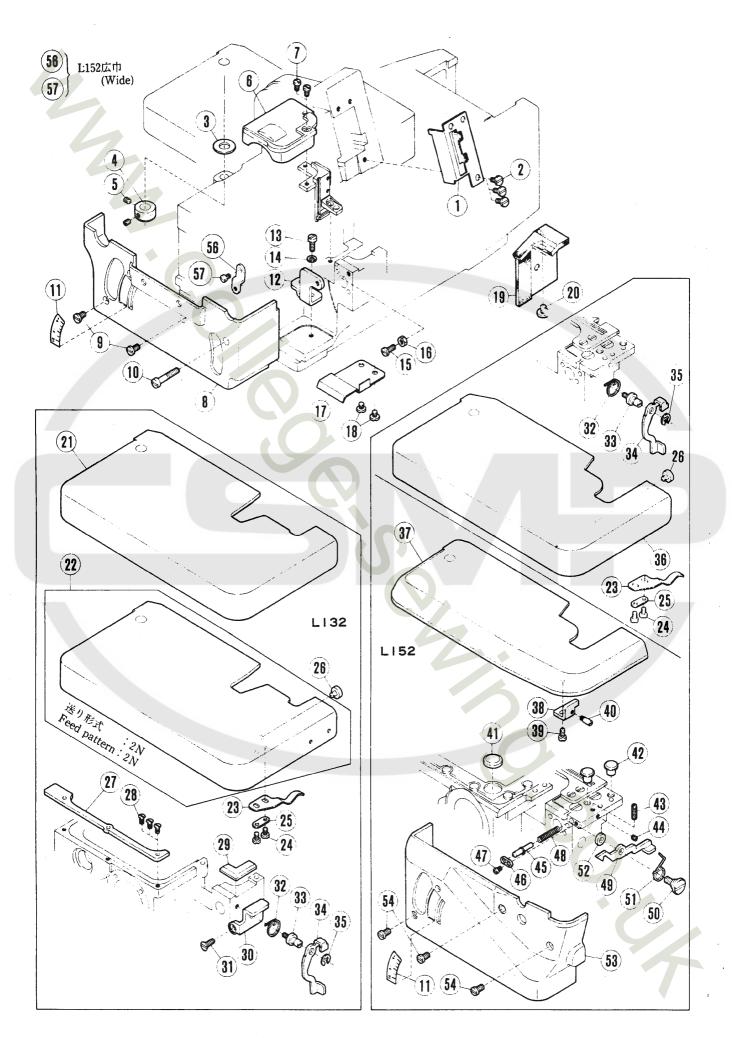


カバー機構(1)

73.	IDC ITT (I	,					`	- /
						so use		
REF.	PART NO.					通使月		
NO.	7" 11" 5	メイシヨウ	NAME	QT.	L	E	F	R
1	210525	メイハ*ン	NAME PLATE	1	-	E	-	-
2	208792-HD		TOP COVER	1	-	-	-	-
3	5095	ヒラネシ*/C5	SCREW	4	:/:	*	2,2	*
4	208481	0152"	ORING	1	L	-	F	-
5	208682	ホックシンコック	CUSHION RUBBER	1	-	-	-	-
,	200002	4 7551 B	COSHION NODDEN	_				
6	206457	オイルマトや	OIL SIGHT WINDOW	1	L	-	F	•
	206682	カルスケット	GASKET	ī	ī	-	F	-
7	208791		THREAD GUIDE BAR	ī	-	-	-	-
3		イトミチホック	SCREW	ī	ф	1)\$	*	¢
9	5060	トメネシ ^ル /C3		i	-	Ē	_	-
10	210037	フペラケツトノイトミチホペク	BRACKET	1	_	Ļ		
	4000 4	- 74 1 W 46 6	SCREU	1	*	*	2)2	*
11	4009-1	Eラネシ ** / C5	SCREW			STR	F52	R53
12	208747	7171-11(2)	EYE GUARD COMPLETE	1	L			*
13	1175-3	t525"/C4	SCREW	2	*	*	*	
14	3091	ロツカクナツトノC4	NUT	2	*	*	*	\$* 5:5.78
15	137906	ሃ "ስ " ቅ	WASHER	5	L	Ε	F32	R57
16	208963-FD	へ"ルトカハ"ー	BELT GUARD	1	-	-	-	-
17	5117	ヒラネシ"/C5	SCREW	3	Ç.	*	*	\$
18	208684-FA	ホックシンコッム	CUSHION RUBBER	2	-	-	-	-
19	208683-FA	ホペクシンコペム	CUSHION RUBBER	- 1	-	-	-	-
20	208341	277"3(E+")	BED COVER PLATE (RIGHT)	1	L	-	F	-
21	5117	にラネシ"/C5	SCREW	6	:2:	2);2	¢	*
22	208342	カペスケット	GASKET	1	L	-	F	-
23	208919	277 × 3 (E3 × 1)	BEDPLATE	1	Ĺ	-	F	-
		t 5 2 5 4 7 7 7 7 7 7 7 7 7 7 7 7 7 7 7 7 7 7	SCREW	7	*	*	*	*
24	4009-1		SCREW	1	*	*	*	X:
25	5482	משמעם // // // // // // // // // // // // //	SCHEM	•	•		·	
			CLOUET			_	F	_
26	208021	カペスケット	GASKET	1	L	-	F	•
27	204848A	20E37	FABRIC GUARD	1	Ĺ			
28	4009-1	ヒラネシ*/C5	SCREW	2	*	ņ:	*	*
29	CH-071905	ハリホ"ウ カハ"ー	NEEDLE BAR COVER	1	-	-	F	
30	202653	ヒ*ンツキネシ*/C4	PIN	2	L	-	F	R53
31	202689	1311"2	FLAT SPRING V	1	L.	-	F	R53
32	1234	ヒラネシ*/C4	SCREW	2	*	2)2	Ф	#
33	204223	19/1*2	FLAT SPRING	1	L	-	F	-
34	4009-1	ヒラネシ*/こう	SCREW	1	:\$	**	z ; z	¢
35	198192	ホックシンコッと	CUSHION RUBBER	1	L	STR	F	R53
7								
36	203724	メイハ"ン	NAME PLATE	1	L	-	F	R53
37	208924	7IDN"-	FRONT COVER	1	•	-	-	/-
38	209187	ZIDN"-	FRONT COVER	1	-	_	-	-
39	208926	717/\"-	FRONT COVER	1	-	- /	-	-
40	208982	71h/~-	FRONT COVER	1	-	•	-	-
40	60070K	4 - 011	I HOME COVEN	•				
, 1	208984	₹ ! カハ*-	FRONT COVER	1	-/	-	-	-
41			FRONT COVER	ī	-	-	-	-
42	208986	7ID/"-		î	-	-	-	-
43	208988	₹Iカ/\"-	FRONT COVER	1		-	-	_
44	208990	?ID/\"-			_	-	F	_
45	208928	たンシ*	HINGE	1	•	-	r	_
			A LAVIET				_	_
45	210047	カペスケツト	GASKET	1	-	E	F	
47	1202	ヒラネシ"/C4	SCREW	3	*	*:	*	*
48	137906	ታ "	WASHER	3		Ε	F32	R57
49	208009	ヘイコウヒ® ン	PIN	1	L	Ε	F.	•
50	200555	トメワ	RETAINING RING	1	L	Ε	F	R53
		•						
51	5292	トメネシ"/ころ	SCREW	2	**	Xt.	*	*
52	208010	アツシュクハペネ	SPRING	1	L.	-	F	-
53	5095	たラネシ [*] /C5	SCREW	1	*	**	*	#
54	5137	ロツカクナツトノC5	NUT	ī	÷	\$	*	*
55	204681	33f 3f #5"318	SPACER	ī	Ĺ	-	F52	-
))	204001	23(2) my 312	21 neen	-	_			
56	2922	Ŀラネシ*/C1	SCREW	1	¢	华	1 /2	#
57		ベルトカバー(クミ)	BELT GUARD COMPLETE	1	_	-	_	_
57	2093/4-70	· (75)	DEE, GORNO COM EE'E			3		

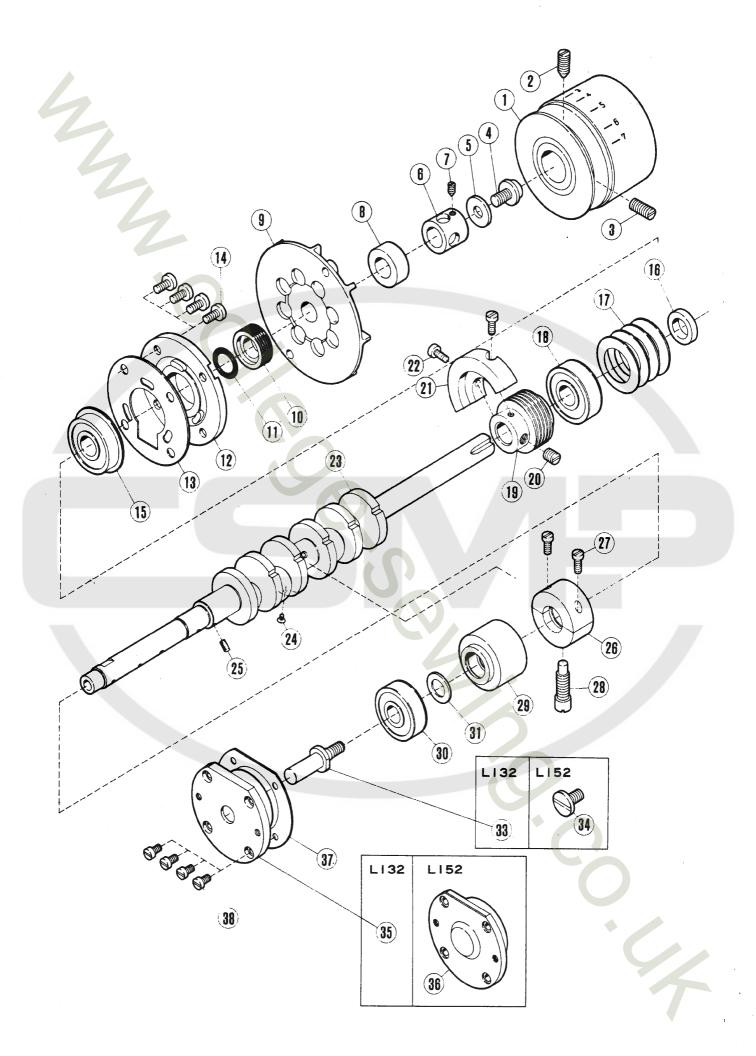
See page 3 for the meanings of the contents in the list.

表内容の意味は、3頁をご参照ください。



13.	12C 1TJ (=	•/	•				(.—/
					A 1			
						so use		
DEE	PART NO.					通使月	月辰桓	
	7" N" >	メイショウ	NAME	CI.	1	Ε	F	R
40.)" N" J	71037	AN AL		_	_		•
							_	057
1	208430	メンイタ	FACE PLATE	1	L	-	F	R53
2	4009-1	ヒラネシ*/C5	SCREW	3	*	*	*	*
	202576	7%7%2	WASHER	1	L	•	F	R57
3						-	F	R
4	201139	カラー	COLLAR	1	L			
5	1457	トメネシ*/こち	SCREW	2	*	*	*	*
5	208945	オクリエキセンカハペー	FEED ECCENTRIC COVER	1	L	-	F	-
			_	2	*	*	r.	::
7	5328	ヒラネシ"/C4	SCREW			**		*
ક	204865A-FA	4 ヨコカハ"ーノヒロハハ"ヨウ	SIDE COVER	1	L	-	F	-
•	5091	ヒラネシ*/C5	SCREW	2	*	\$	*	*
10	5182	ヒラネシ*/じ5	SCREW	1	*	*	÷.	4
10	7100	C)+5 /C)	Jene#	-				
			THE TELETION DIATE				-	-
11	208950	とヨウシ"ハ"ン	INDICATION PLATE	1	-	-	F	
12	204868	F#13	SPACER	1	L	-	F	-
13	2902	ヒラネシ"/C5	SCREW	1	**	*	:fc	*
	-	וואמיינאיינו	WASHER	1	L	E	F	R57
14	202286							
15	5441	とラネシ*/C5	SCREW	1	*	*	#	*
16	3044	ロツカグナツトノC5	NUT	1	*	*	*	#
		オクリタッイ カハッー	FEED BAR COVER	ī	L	Ε	-	-
17	210007							
13	2905	とラネシ"/じち	SCREW	2	¢	*	*	*
19	203604	アフペラヨケ(ミキペ)	OIL SHIELD COMPLETE	1	L	-	F	-
20	5147	tラネシ"/C5	SCREW	1	\$	*		*
L,	744.	6,40 (6)		_				
/			6: 67: 0: 175 50:401 575	•				_
21	209145	クロスフ・レート(クミ)	CLOTH PLATE COMPLETE	1	-	-		-
22	209081	クロスフ・レート(クミ)	CLOTH PLATE COMPLETE	1	-	-	-	-
23	204218	1911"7	FLAT SPRING	1	L	-	F	\-
				Ž	*	្នុះ	¢	#
24	1216	ヒラネシ*/C4	SCREW				F	
25	200152A	ካ "ከ"#	WASHER	1	L	-	•	R
25	208482	お^ウシンコ^ム	CUSHION RUBBER	1	L	-	F	-
27	204242	ホックシンコッム	CUSHION RUSEER	1	L32	-	F32	_
						J.	*	*
23	5022	サラネシ"/C3	SCREW	3	*	帮 .		7-
29	204243	お ^ クシンコ ^ ム	CUSHION RUBBER	1	L32	-	F32	•
30	208741	ストツハ・ー	STOPPER	1	L32	-	F32	-
•	270172							
			CCDCU	•		٠	:	#
31	1732	サラネシ*/C5	SCREW	1	*	~		~
32	208740	ネシ"リハ"ネ	SPRING	1	L	-	F	-
33	208738	ヒョンツキネシ**	SCREW	1	L	-	F	-
	208737	カイヘイレハ"ー	LEVER	1	1	-	F	-
34					L.		F	_
35	201629	トメワ	RETAINING RING	1	L	-	F	_
3.6	208612	クロスフ・レート(クミ)/ヒロハハ~ヨウ	CLOTH PLATE COMPLETE	1	L52	-	F52	-
	208611	70270 Lank (723 / 6288 Mach	CLOTH PLATE COMPLETE	1	L52	-	F52	/-
37					L52	_	F 5 ?	
38	204744	フ [™] ラケツト	BRACKET	1		7 12		-
30	1202	ヒラネシ"!こ4	SCREW	1	2.5	*	*	¢
40	204743	E*ンツキネシ [™]	PIN	1	L52	•	F52	-
7 '	207.43			_				
	20.025		CHENTON PHOSES ALLETA	1	L52	_	F52	_
41	204827	ホックシンコッム(ヒタッリ)	CUSHION RUBBER (LEFT)	1				_
42	204749	ホックシンコッム(ミキッ)	CUSHION RUBBER (RIGHT)	2	L52	-	F52	-
43	1435	F * * 25 * / C 5	SCREW	1	*	**	\$	*
			SCREW	i	*	2/2	*	4:
44	1459	トメネシ ^M /C4				_	F 5 2	_
45	204746	タ ゕ ンツキヒ ・ ン	PIN	1	L52	-	ے ر -	_
45	204747	1113	GUIDE	1	L52	-	F52	-
47	5053	ヒラネシ*/C4	SCREW	ī	*	2(0	g t	¢
					L52	_	F52	_
48	204748	アツシュクハペネ	SPRING	1		_		
49	204742	ラツチ	LATCH	1	L 5 2	-	F 5 2	-
50	5362	タッンツキネシッノC5	SCREW	1	*	2,2	*	\$
,,	2.02	2 22110 102						
			control		1.53	_	563	_
51	204745	ネシ"リハ"ネ	SPRING	1			E52	-
52	208245	ማ " ከ " 	WASHER	1	L52	Ε	F	-
53		A ヨコカハ"-/セマハハ"ヨウ	SIDE COVER	1	L52	7	F52	-
		E545*/C5	SCREW	3	*	*	2)2	*
5 4	5071	とファン アレラ	ON NEW YORK					
5 6	204867	トメイタ	SPACER	1	L52	-	F52	-
				î	¢	20	#	¢
5 7	5113	ヒラネジ/ C5	SUBER	1	**	**		

See page 3 for the meanings of the contents in the list. 表内容の意味は、3頁をご参照ください。

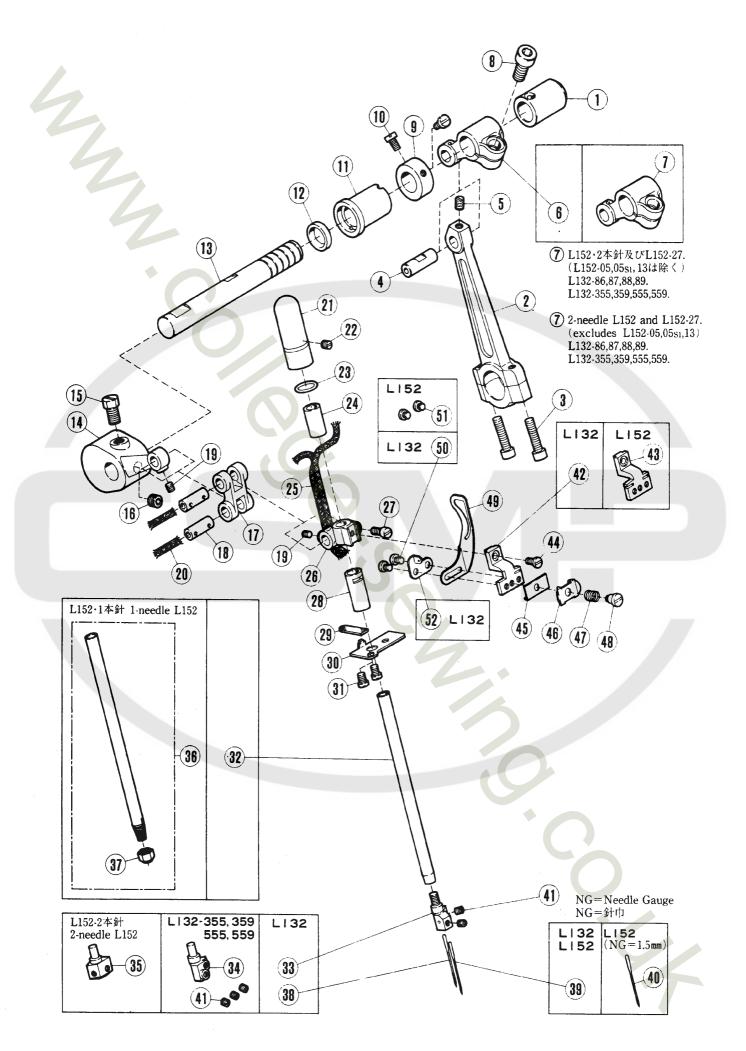


主軸機構

CRANKSHAFT MECHANISM

						Al	so use	d for:	
D.C.E.	PART NO.				•	共	通使月	月 楼 種	
NO.	7" N" 5	メイショウ	NAME	Q	τ.	L	E	F	R
1	208685-HD	7*-11-	PULLEY		1	-	-	-	-
Š	5080	N##5*/C9	SCREW		1	*	\$ t	r\$s	*
3	5081	1×45°/C9	SCREW		ī		*	÷	¢
4	5549	t525*/C9	SCREW		1	25	*	ø	*
5	204023	サルカルネ	WASHER		ī	L	_	F	
,	204923	7 " <i>j</i> " 4	WASHER		-	_		•	
6	204026	カラー	COLLAR		1	L	-	F	-
7	5267	トメネシ*/C4	SCREW		1	1/2	**	¢	ţ:
8	208690	スつ・ーサー	SPACER		1	-	-	-	-
9	208934	770	FAN		1	-	-	-	-
10	205476	77*5+1	OIL SEAL COLLAR		1	L	-	F	-
10					_	_			_
11	208272	コリンク "	O RING		1	L	-	E	R
13	208477	F#13	PLATE		1	L	-	F	-
13	204022	カペスケット	GASKET		1	<u>t</u>	-	F	-
14	5117	ヒラネシ*/C5	SCREW		4	*	*	ξt.	*
15	204020A	ホペールヘペアリンクペ(8)	BALL BEARING		1	L	-	F	•
15	204019A	チュウカンリング	SPACER		1	L	-	F	•
17	204018	7ラハ*ネ	WASHER		4	L	-	F	-
18	201523A	ホ"ールへ"アリンク"	BEARING		1	ī	-	F	•
17	204136	21-4	WORM		1	L	-	-	-
20	2022	F * \$ 2 * / C 1 0	SCREW		1	*	*	*	¢.
£ .,	2021	1745 7610	Senen		•				
21	208639	ハペランスウェイト	BLANCEWEIGHT		1	-	-	-	-
-22	1175-2	ヒラネシ*ノC4	SCREW		2	*	**	*	*
23	208951	クランクシ"ク	CRANKSHAFT		1	-	-	-\	-
24	5304	7525*/C1	SCREW		1	:::	2)2	rột .	*
25	207358	+1017IWF	OIL FELT		1	L	-	-	R57
26	204015	プ゚ツシュ(チュウカン)	BUSHING (CENTER)		1	L	-	F	•
27	1170-1	Eラネシ*/C4	SCREW		2	*	#	*	#
23	5240	ヒ *ンツキネシ*/C10	SCREW		1	n)t	*	*	#
29	204014	7""91(9"1)	BUSHING (LARGE)		1	L	-	-	-
30	204010	ホペールヘペアリングペ	BALL BEARING		ī	Ĺ	E	F	-
31	204789	""" A" #	THRUST WASHER		1	L	£32	F	•
33	204873	タキンツキヒキン	CRANKSHAFT EXTENSION		1	L32	E32	F32	-
34	5361	ヒラネシ*/(8	SCREW		1	*	*	200	¢
35	204861	ハウシ*ンク*	HOUSING		1	L32	£32	F32	•
					_				
36	204737	ハウシ"ンク"	HOUSING		1	L52	OVR	£52	-
37	204319	かべスケツト	GASKET		1	L	£	F	/-
38	5328	ヒラネシ*/C 4	SCREW		4	*	z¦c	*	*

Mark 記号	意 味 Meanings
•	Screws, Nuts, 汎用部品(ネジ、ナット等)
-	Not used. 使用されていません。
L	L32, L52.
L3N	L32-355, 359, 555, 559.
E	E32, E52, E56.
STR	E32, E52.
OVR	E52, E56.
F	F32, F52.
R	R53, R57.



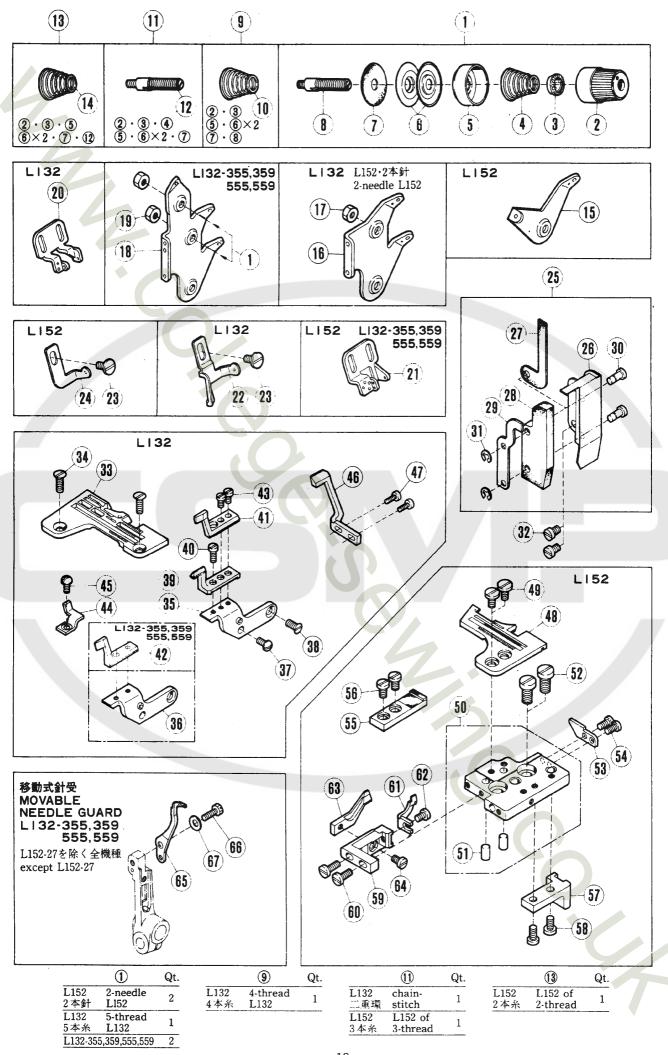
針棒機構(1)

NEEDLE DRIVE MECHANISM(1)

25-117	- 100 117 (1/		,,,,,,,,,,,,,,,,,,,,,,,,,,,,,,,,,,,,,,,			Also us		
DCE.	PART NO.					共通 使		
NU.	7" N" 5	メイレヨウ	NAME	0T.	L	Ε	F	R
1	208249	フ ツツシュ(ミキッ)	BUSHING (RIGHT)	1	L	-	F	-
2	204029	コット"	CONNECTION	1	L	-	-	-
3	5233	ヒラネシ*ノC7	SCREW	2	*	*	*	*
4	205495	ヘイコクビ ・シ	PIN	1	Ļ	-	Ę.	R
5	5234	トメネシ*/C7	SCREW	1	¢	*	ņ.	\$
6	2013608	クランク(ウシロ)	CRANK (REAR)	1	L	-	F	R53
7	2014418	クランク(ウンロ)	CRANK (REAR)	1	L	-	F	R53
3	5381 201117	とラネシペ/C10	SCREW THRUST WASHER	1	*	*	÷ F	*
70 3	5328	カラー セラネシ*/C4	SCREW	1 2	L ÷	÷	*	R ≑
11	208248	7*""92 (tg*"")	BUSHING (LEFT)	1	L	_	F	-
12	208250	オイルシール	OIL SEAL	1	L	-	F	-
13	20გ247	3 **2	SHAFT	1	L	-	E	-
14	208424	2502/21	CRANK (FRONT)	1	L	-	F	R53
15	2022-4	ロツカクネシ */ C10	SCREW	1	zζε	*	*	*
15	5312	F**5"/C10	SCREW	1	*	4:	¢	*
17	208425	102	LINK	1	L	-	F	R53
18	200654	1イヨウヒ*ン	PIN	2	L	-	F	R53
19	5292 202176	F x 2 2 2 2 2 2 2 2 2 2 2 2 2 2 2 2 2 2	SCREW	2	*	* C7.2	*	# D = 0
20	2112116	†1916 ₹	OIF MICK	2	L	E32	F	R53
21	208621	+ヤツフ*	CAP	1	L	-	E	R53
5.5	1457	トメネシ**/C5	SCREW	1	*	*	÷	*
23	200030	01152"	O RING	1	L	-	F	R53
24	204625A	プッラュ(ウエ)	BUSHING (UPPER)	1	L	573	E	R53
25	212186	‡201t ₹	OIL WICK	1	L	£32	Ŀ	R57
26	208427	ハリホッウタッキ	NEEDLE BAR CLAMP	1	Ļ	-	F	R53
27	1170-3	とうネシ"ノじ4	SCREW	1	*	*	*	*
28	204627A	プ゚ツラユ(シタ)	BUSHING (LOWER)	1	L	-	E	R53
29	208617	フェルト	OIL FELT	1	L	-	F	R 5 3
30	208616	לפב"כ	DUST SHIELD	1	L	-	Ę	-
31	5053	とうさシ*/じ4	SCREW	2	:::	X.	n/e	0
32	208903	シ"クノハリホ"ク	NEEDLE BAR	1	L	-	E.	R53
33	XXXXXX	111111111111111111111111111111111111111	NEEDLE HOLDER	. 1				
34	XXXXXX	11.11 to X	NEEDLE HOLDER	1				
35	XXXXXX	N11 + " x	NEEDLE HOLDER	1				
36	204623	ハリホ**ウ (クミ)	NEEDLE BAR COMPLETE	1	L	-	F52	R53
37	3119	ハリトペメナツト	NUT	1	172	*	¢.	*
33	DCX27	14.9	NEEDLE	1	L	STR	7	-
39	DCX27	AU	NEEDLE		L	STR	-	-
40	DCX3	N II	NEEDLE	2	-	-	-	R53
41	5292	トメネシ"/C3	SCREW	2 .	*	*	z‡t	#
42	204706	コチョウシ タペイ	RETAINER BRACKET	1	L32	-	F32	
43	202705A	コチョウシ タペイ	RETAINER BRACKET	1	L52	-	F52	R53
44	5359	ヒラネシッ/C3	SCREW		*	2,7	*	*
45	202495	アテカペネ	GUIDE	1	L	-	F	R53
46	200041	チョウシサペラ	GUIDE	1	L	-	F	R53
47	209068	79529 NM2	SPRING	1	L	-	F	-
43	9070-2	タキンツキネシキノがち	SCREW	1	:/:	*	**	*
49	202706A	11-24	TAKEUP	1	L	-	F	R:53
50	1186	ヒラネシ [®] /C3	SCREW	2	*	*	*	¢
51	5299	ヒラネシ*/C3	SCREW	2	*	3),6	*	\$
52	204707	イトミチ(C)ノハリイト	THREAD GUIDE	1	L32	-	F32	-

×××××は、88~94頁参照 See pages 88~94 for ×××××、

Mark 記号	意味 Meanings
ņ	Screws, Nuts, 汎用部品(ネジ、ナット等)
-	Not used. 使用されていません。
L	L32, L52.
L3N	L32-355, 359, 555, 559.
E	E32, E52, E56.
STR	E32, E52.
OVR	E52, E56.
F	F32, F52.
R	R53, R57.

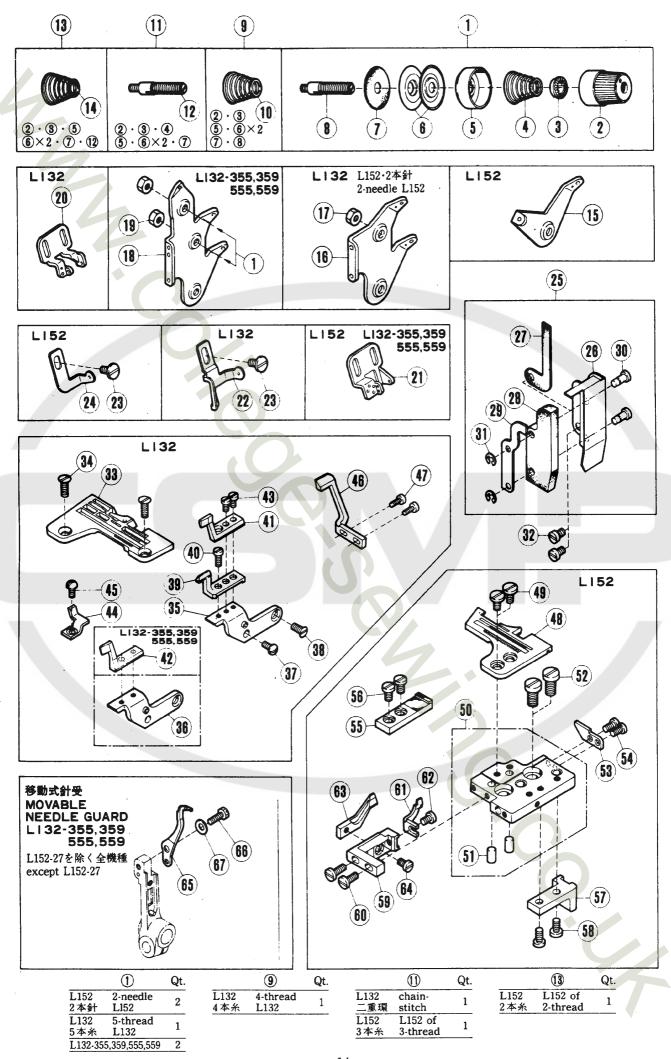


針棒機構(2)

NEEDLE DRIVE MECHANISM(2)

					A	so use	d for:	
DEE	PART NO.				共	通使	弔 機 種	
NO.	フ" ハ" シ	メイショク	NAME	GT.	L	E	F	R
1	209174	イトチョウシ(クミ)(キョウ)	THREAD TENSION COMPLETE	1	L	-	F	-
2	208447	ツマミ	POST NUT	1	L	£	F	R57
3	208448	ラチェツト	SPRING BUSHING	1	L	Ε	F	R57
4	201037	アツシ1クハ*2(キヨウ)	TENSION SPRING (HEAVY)	1	L	E56	F	R57
5	208450	ウナサ*ラ	CAP	1	L	£	F	R57
6	210319	チョウシサペラ	DISC	2	L	E32	F	•
7	208449	フェルト	FELT	ī	ī	E32	F	R57
3	5143A	チョウシホペク(タン)	STUD	ī	*	*	*	*
9	209175	15335 (05) (5°°°)	THREAD TENSION COMPLETE	ī	Ĺ	-	F	-
	201068	アツシ1クハペネ(シペヤク)	TENSION SPRING (LIGHT)	1	Ĺ	Ë	F	R57
10	201698	19919N" * (9" P9)	TENSION SPRING (LIGHT)	. •	L	L		11.71
11	210529	167305(25)(430)	THREAD TENSION COMPLETE	1	L	E56	F	-
12	5082A	チョウシホック	SCREW STUD	1	:52	*	*	*
13	210530	イトチョウシ (クミ) (チュウ)	THREAD TENSION COMPLETE	1	L	Ε	F	-
14	201036	アツシ1クハ"ネ(チ1ウ)	TENSION SPRING (MEDIUM)	1	L	E	F	R57
15	208794	1トチョウシク"1	THREAD TENSION GUIDE	1	-	-	-	•
16	208793	イトチョウシタペイ (2ホンハペリ)	THREAD TENSION GUIDE/2-NDL	1	_	_	-	-
17	5137	ロッカクナット/C5	NUT	1	¢.	*	÷	¢
13	209161	1173059"1	TENSION GUIDE	ī	L3N	_	_	_
19	5137	ロッカクナット/C5	NUT	2	*	s(c	**	*
20	208778	11===(A)/1141+	NEEDLE THREAD GUIDE	1	L32	_	F32	_
2.0	208110	115/10//////	TEEDEL TIMENO SOLUL	•			. ,,	
21	208777	イトミチ(A)/ハリイト	NEEDLE THREAD GUIDE	1	L52	-	F52	R53
2.2	208399	イトミチ(R)/ハリイト	NEEDLE THREAD GUIDE	1	L32	-	F32	-
23	4009-1	にラネシ*/C5	SCREW	1	*	*	*	*
24	208400	イトミチ(タ)ノハリイト	NEEDLE THREAD GUIDE	1	L52	-	F 5 2	-
25	208568	ハリホック リンク カハツー クミ	NEEDLE BAR LINK COVER COMPLETE	1	L	•	F	R53
26	203560	ハリホペクリンクカハペー	NEEDLE BAR LINK COVER	1	Ł	-	F	R53
27	208561	‡1927IUF	OIL FELT	1	Ĺ	-	F	R53
23	206562	+10171Wh	OIL FELT	ī	ī	-	F	R53
23	208563	F×13	OIL FELT PLATE	ĩ	Ĺ	-	F	R53
30	208713	タ*ンツ+t*ン	PIN	2	Ĺ	-	F	R53
7 1	200555	F#7	RETAINING PING	2	L	E	F	R53
31 32		たメン とラネシM/C5		2	ė.	4	*	#
32	5113	L749"/L7	SCREW	۷		*	**	**

Mark 記号	意味	Meanings
÷	Screws, 汎用部品	Nuts, (ネジ、ナット等)
_	Not use 使用され	d. ていません。
L	L32, L52	
L3N	L32-355,	359 , 555, 559.
E	E32, E52	, E56.
STR	E32, E52	•
OVR	E52, E56	
F	F32, F52	
R	R53, R57	



針棒機構(3)

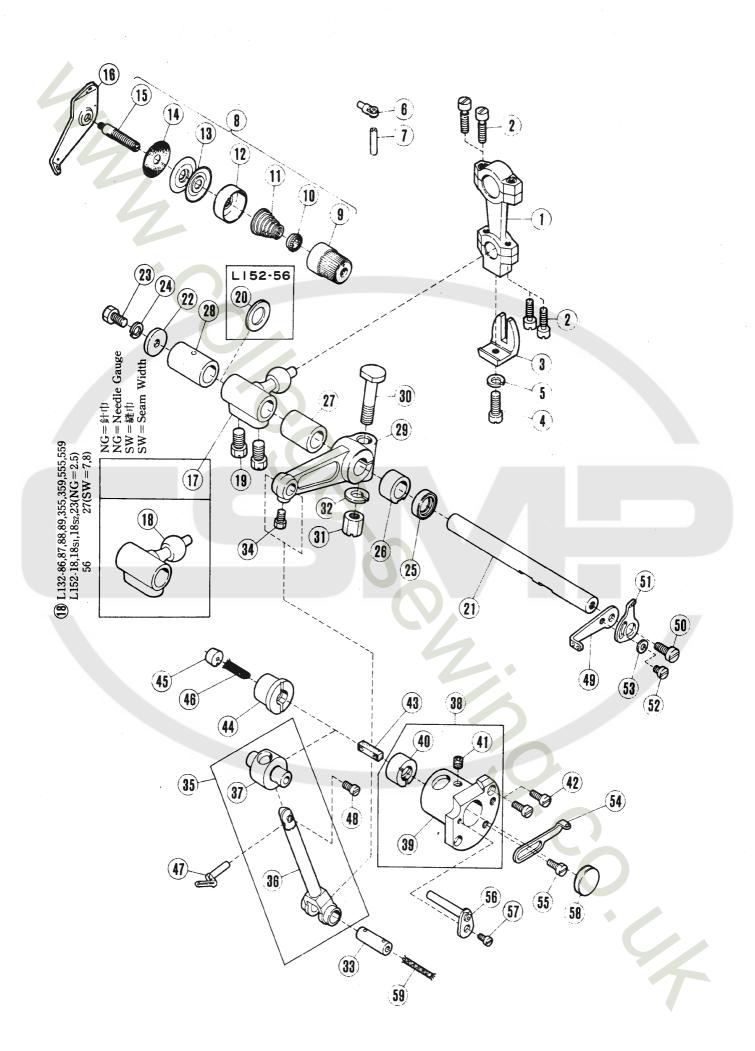
NEEDLE DRIVE MECHANISM(3)

				Also used for: 共通使用機種					
REE.	PART NO.					通使用	機種		
NO.	כ "וו "כ	メイシヨウ	NAME	QT.	L	Ε	F	R	
33	XXXXXX	11113	NEEDLE PLATE	1					
34	1732-HC	サラネシ*/C5	SCREW	2	:,:	*	*	¢	
35	204783	フベラケツトノハリウケ	BRACKET/NEEDLE GUARD	. 1	L32	-	F32	-	
36	209160	フペラケツトノハリウケ	BRACKET/NEEDLE GUARD	1	L3N	•	-	•	
37	5227	たラネシ*/C3	SCREW	1	*	*	*	*	
38	5107	サラネシ*/ころ	SCREW	1	, ¢	*	*	÷	
39	204781	ハリウケ(ウシロ)	NEEDLE GUARD (REAR)	1	L32	-	F32	-	
40	5012	とラネシャノC3	SCREW	1	**	2,2	*	*	
41	204782	ハリウケ(マエ)	NEEDLE GUARD (FRONT)	1	L32	-	F32	-	
42	209159	ハリウケ(マエ)	NEEDLE GUARD (FRONT)	1	L3N	-	-	-	
43	5029	ヒラネシ*/C3	SCREW	. 2	¢	*	*	*	
44	XXXXXX	ハリウケ (マエ)	NEEDLE GUARD (FRONT)	1					
45	5227	ヒラネシ*/(3	SCREW	1	*	*	*	*	
45	XXXXXX	ハリウケ(ウシロ)	NEEDLE GUARD (REAR)	1					
47	5492	t549*/C1	SCREW	5	#	:(:	rți.	\$	
43	XXXXXX	11913	NEEDLE PLATE	1					
49		OE545*/C5	SCREW	2	:	Ç¢.	**	\$	
50	204750	フッラケットノハリイタ	BRACKET/NEEDLE PLATE	1	152	-	F52	-	
51	204630	↑1396*シ	PIN	2	1.52	-	F52	-	
52	5357	t545"/C9	SCREW	Š	¢	٠	**	*	
53	204631	ŧ-	KEY	1	L52	-	F52	-	
54	5142	ヒラネシ"/C4	SCREW	2	*	1):	22	*	
55	200735	ハリイタウケ	NEEDLE PLATE SUPPORT	1	L52	-	F52	-	
56	5091	t549*/C5	SCREW	2	0	*	**	1,2	
*57	204762	フペラケットノシャヨウキャ	BASE/EDGE GUIDE	1	L52	-	F52	-	
* 58	5091	t525*/C5	SCREW	2	*	¢	*	*	
59	204636	フッラケットノハリウケ	BRACKET/NEEDLE PLATE	1	L52	-	F52	-	
60	1175-3	E575*/C4	SCREW	2	Q.	315	*	#	
61	XXXXXX	ハリラケ(マエ)	NEEDLE GUARD (FRONT)	i					
95	1206	t545"/C4	SCREW	1	*	Çt.	*	\$	
63	xxxxx	ハリウケ(ウショ)	NEEDLE GUARD (REAR)	1					
64	1206	ヒラネシ*/C4	SCREW	1	*	*	*	*	
65	209009	イトやクシキハリウケ	MOVABLE NEEDLE GUARD	1	L	-	F	•	
66	5501	ロツカクネシペノC4	SCREW	1	*	*	\$	¢	
67	210930	サラハペネ	WASHER	1	L	STR	F	-	

×××××は、88~94頁参照 See pages 88~94 for ×××××、

* : L152-01, 01s1, 02, 17, 17s1, 25用* : For L152-01, 01s1, 02, 17, 17s1, 25

Mark 記号	意味	Meanings
*	Screws, N 汎用部品(uts, ネジ、ナット等)
-	Not used. 使用されて	ていません。
L	L32, L52.	
L3N	L32-355, 3	59, 555, 559.
E	E32, E52, I	E56.
STR	E32, E52.	
OVR	E52, E56.	
F	F32, F52.	
R	R53, R57.	

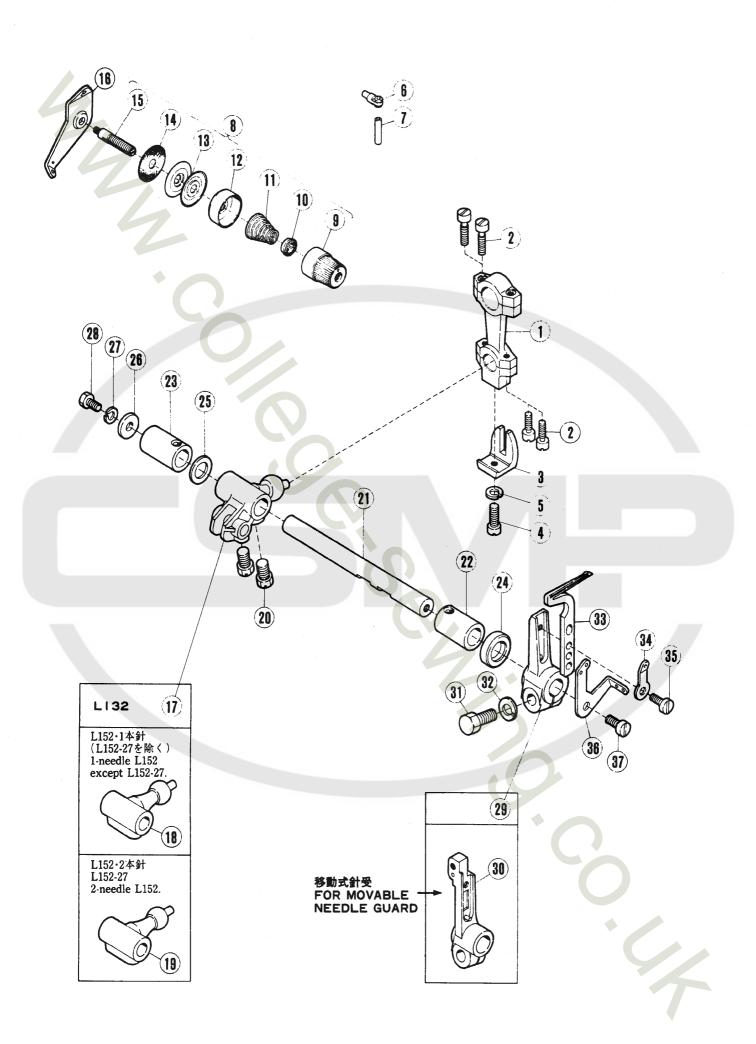


UPPER LOOPER DRIVE MECHANISM

REF.	PART NO.					so use 通使月		
NO.	ל "וו "כ	₹ E€1₹	NAME	C1.	L	E	F	R
1	208346	חשר"	CONNECTION	1	L	-	F	_
2	5376	ヒラネシ*/C4	SCREW	4	*	##	÷,	ζ¢
3	201074A	フレト"メ	GUIDE/CONNECTION	1	L	-	F	R
4	5546	E345*/C5	SCREW	1	: :	*:	*	₹
5	202286	ハペネサペカペネ	WASHER	1	L	£	F	R57
6	201439A	1127	EYELET	1	-	٤	-	•
7	AS70105	パイプ	PIPE	1	L	-	F	-
3	210531	イトチョウシ(クミ)(シ"キク)	THREAD TENSION COMPLETE	1	L	E	F	567
9 10	203447	ツマミ ラチェット	POST NUT SPRING BUSHING	1	L L	E ĉ	ė.	R57 R57
					_			
11	201068	7"529N"3(5"P9)	TENSION SPRING (LIGHT)	1	L	5	t.	R57
12 13	208450 210319	クケサッラ	CAP	1	L	E 7.2	F	R57
14	208449	チョウシサ [™] ラ フェルト	DISC FELT	2	L	E32	F	R57
15	5082A	チョウシホック	SCREW STUD	ī	*	#	*	*
•								
15	208795	イトチョウシタッイ	THREAD TENSION GUIDE	1	-	-	-	-
17	204043A	.0500(000)	CRANK (REAR)	1	_	-	E C 3	-
18 19	204783 2022 - 4	クランク/2ホンハ*リ ロツカクネシ*/C10	CRANKZZ-NEEDLE SCREW	1	L52	- *	€52 .#	•
20	240102	サルカルネ	THRUST WASHER	1	Ĺ	E32	F	-
					_			
21	210281 204107	5 N 7 7 N 7 N 2	SHAFT THRUST WASHER	1	L	£32	F	
23	2173	リーカーネ ロツカクネシャ/C5	SCREW	1 1	L ≎	E ≎	F	*
24	202286	11 4 7 11 7 1 2	WASHER	1	Ĺ	É	F	R57
25	204052A	オイルシール	OIL SEAL	1	1_	Ë	F	•
26	208292	7*951(71)	BUSHING (FRONT)	1		_	F	_
27	210297	7 7 7 7 7 7 7 7 7 7 7 7 7 7 7 7 7 7 7 7	BUSHING	1	L32	E32	F32	-
23	208429	7"751(750)	BUSHING (REAR)	ī	L	-	F	-
29	2040558	クランク(マエ)	CRANK (FRONT)	1		-	Ł	-
30	5239	ヒラネシ*/C10	SCREW	1	*	*	**	*
31	5266	ロツカクナツト/C10	NUT:	1	*	*	*	\$
32	202045	ハ"ネブ"カ"ネ	WASHER	1	L	٤	F	-
33	208253	ヘイヨクヒ° ン	PIN	1	L	-	£	-
34	5084	ロツカクネシャノC5	SCREW	1	*	*	*	*
35	208976	クワルーハ* ータ*イ(クミ)	UPPER LOOPER HOLDER COMPLETE	1	L	-	-	_
36	208974	クワルーハ* - 3×イ	UPPER LOOPER HOLDER	1	L	-	- /	- /
37	210107	クワルーハ*ー アンナイ	GUIDE/UPPER LOOPER HOLDER	1	L	Ε	F	-
38	209250	ハウシ "ング"(クミ)	HOUSING ASSEMBLY	1	L	-	٢	-
39	208937	ハウシャンクペ	HOUSING	1	Ļ	-	E E	-
40	210109	フ [™] ツシ1(マエ)	BUSHING (FPONT)	1	Ĺ	E		•
41	5408	トメネシ**/で3	SCREW	1	*	*	*	*
42	1175-2	ヒラネシ / (4	SCREW	2	*	*	*	\$
43	204274	#10171Wh	OIL FELT	1	Ļ	E	F	•
44 45	208 938 208592	プ゚ ツラュ(ウラロ) セン	BUSHING (REAR) CAP	1	L	-	F	-
					-		_	
46	202175	#191EE	OIL WICK	1	L	Ë	F	R57
47 48	XXXXXX 1998-2	ラフルーハ*ー ヒラネシ */ C4	UPPER LOOPER SCREW	1	*	*	*	÷
49	208445	こうそジックに4 イトクリノウワルーハ*ー	THREAD TAKEUP/UPPER LOOPER	1	Ü		F	·/-
50	2902	たラネシ */ C5	SCREW	1	*	*	*	*
£ 4	20/003	+:\\34\011	AUVILIADY TAVELIO				F	-
51 52	204902 2921	ホシ ^ヨイトクリ ヒラネシ ^/ C3	AUXILIARY TAKEUP SCREW	1	L.	*	F \$	*
53	202875	サルカルネ	WASHER	1	Ĺ	£32	 F	₩ R57
54	204905	イトミチ(シタ)ノウフルーパー	THREAD GUIDE (LOWER)	1			F	-
55	2905	t525"/C5	SCREW	1	*	: :	*	¢
56	204903	N° 17° (23)	THREAD PIPE (LOWER)	1	L52		F52	_
57	5012	ドラネシ*/C3	SCREW	1	± 32	ţ;	*	#
58	208173	セン	CAP	ī	L	É	Ŀ	-
59	202175	†101EE	OIL WICK	1	Ĺ	Ε	F	R57

XXXXXXは、88~94頁参照 See pages 88~94 for XXXXXX. See page 3 for the meanings of the contents in the list.

表内容の意味は、3頁をご参照ください。



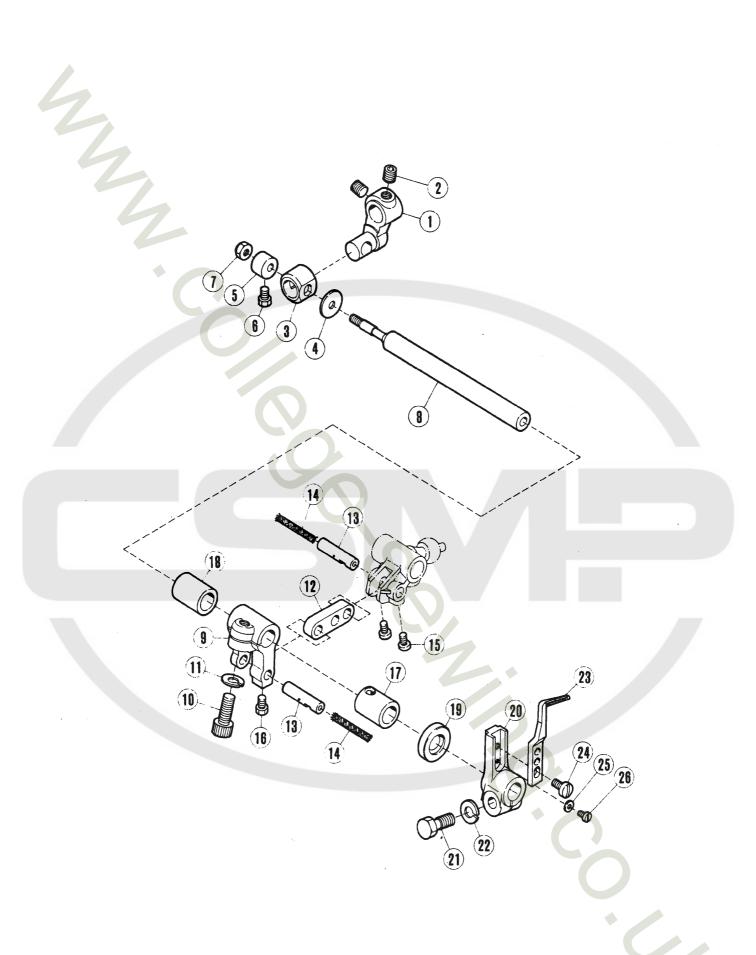
下ルーパー機構

LOWER LOOPER DRIVE MECHANISM

************************************						Α	lso use	d for:	
208364	DEE	PART NO.				共	通使	用機種	<u>l</u>
2 5376			メイショウ	NAME	91.	L	É	F	R
2 5376		208346	חייר איים	CONNECTION	1	1	-	F	-
\$ 201674A							*	*	¢
\$ 202286							-		
S 202786 N*27*M*2 NASHER							*		
7 2010772A				·					
1	5	201439A	ተ ከደቻ	EYELET	1	-	٤		• .
9 202447 972 90ST NUT 10 208449 57577 SPRING BUSHING 1 L E F R57 11 201036 29U17N***(F20) TENSION SPRING (MEDIUM) 1 L E F R57 12 202450 1FF309 1%** 079***5 CAP 1 L E F R57 13 210319 330579 DISC 2 L E72 F -14 208449 75% FELT 1 L E32 F R57 15 5082A 3305879 SCREW STUD 1 0 0 0 0 0 0 0 0 0 0 0 0 0 0 0 0 0 0	7	201072A	N° 17°	DIDE	1	L	-		-
10 208449 7FTF SPRING BUSHING 1 L E F R57 11 201036 27917Am2(F20) TENSION SPRING (MEDIUM) 1 L E F R57 12 20c450	3	210530	15±305(2E)(#10)	THREAD TENSION COMPLETE	1	Ĺ	Æ		-
11 201036	9	208447	ツマミ	= =	1	i_			
1? 20450 11739 1N2 07775 CAP 1 L E F R57 13 210119 130975 DISC 2 L 672 F - 14 208449 219	10	208449	ラチェット	SPRING BUSHING	1	L	E	Ł	R57
13 210319 73057%5									
14	_				_		_		
15 5082A 78305M*0 SCREW STUD 1 0 0 0 0 0 1 1 0 0 0 0 0 1 1 0 0 0 0						-			
16 208795 16#3092M1 THREAD TENSION GUIDE 1		-							
1	15	5082A	f 375 # 7	SCREW STOD	1	N.	**	***	Ş
13 204747 2502 CRANK 1 L5? - F52 - 10 204788 2507/2±0.nml CRANK/2-NEFDLE 20 2022-4 07/02±0*/C10 SCREW 2 0 0 0 0 0 0 0 0 0 0 0 0 0 0 0 0 0 0 0	15	208795	トデスクラメ ペイ	THREAD TENSION GUIDE	1	-	-	-	•
20	17	205192	2552	CRANK	ì	L32	-	F32	-
20		204787	2502		_		-		-
21 210281 5M2 SHAFT 1 L E32 F - 22 210124 7M351(72) BUSHING (FRONT) 1 L E F - 23 210125 7M351(7500) BUSHING (REAR) 1 L E F R 24 210586 4(165-16 OIL SEAL 1 L32 E32 F32 - 25 204789 7M2 THRUST WASHER 1 L E32 F - 26 204107 7M2 THRUST WASHER 1 L E F R 27 202286 1M47M2M2 WASHER 1 L E F R 29 204664 5916-10-971 LOWER LOOPER LEVER 1 L 30 209007 5916-10-971 LOWER LOOPER LEVER 1 L - F - 51 5284 0717245M70 SCREW 1 0 0 0 0 0 0 0 0 0 0 0 0 0 0 0 0 0 0	19	204788	クランクノでホンハペリ		_	L52	-	F52	
22 210124 7 " J91(71)	5.0	2022-4	ロツカクネシ 、/ C10	SCREW	2	:	*	**	*
23 210125 7 m m m m m m m m m m m m m m m m m m	21	210281	549	SHAFT	1	L			-
24 210586 # ### OIL SEAL	2.2	210124	フペクシュ(マエ)	RUSHING (FRONT)	1	L	Ε	F	-
25 204769 7%%** THRUST WASHER 1 E E32 F - 26 204107 7%%** THRUST WASHER 1 L E F - 27 202786	23	210125	7~991(990)	BUSHING (REAR)	1	L	٤		R
26 204107 7%7% THRUST WASHER 1 L E F - 27 202786 7%7%7% WASHER 1 L E F R57 29 204664 99%-70°-9%1 LOWER LOOPER LEVER 1 L 30 209007 99%-70°-9%1/16%90\$ LOWER LOOPER LEVER 1 L - F 51 5284 0%70729%/C9 SCREW 1 L - F 52 204293 7%24%7% WASHER 1 L - F LOWER LOOPER LEVER 1 L - F 53 XXXXXX 99%-70°- LOWER LOOPER LEVER 1 L 32 E32 F32 R57 33 XXXXXX 99%-70°- LOWER LOOPER 1 L STR F - 57 57 57 57 57 57 57 57 57 57 57 57 57	24	210586	オイルシール	OIL SEAL	1	L32			-
27 202286	25	204789	7"7;"2	THRUST WASHER	1	L	E 3 2	Ł	-
28 2193 0777230**/C5 SCREW 29 204664 994-N°-9**/ LOWER LOOPER LEVER 30 209007 994-N°-9**///h***/99\$ LOWER LOOPER LEVER 31 5284 0777230**/C9 SCREW 32 204293 N****/**** WASHER 33 XXXXXX 994-N°- LOWER LOOPER 434 210353 1**EFF994-N°-9**/ THREAD GUIDE (LEFT) 35 1175-3 1530**/C4 SCREW 36 204901 1**277939-N°- TAKEUP/LOWER LOOPER 37 1 L - F -	25	204107	7 "カ"ネ	THRUST WASHER	1	L	E		-
29 204664 990-n°-9"1 LOWER LOOPER LEVER 1 L	27	202235	Nashabus.	WASHER	1	L	Ε	c	R57
30 209007 994-N°-9*1/11*********************************	۷٩	2193	ロツカクネシペノこう	SCREW	1		121	**	¢
31 5284 0707245 CO SCREW 32 204293 N**4**********************************	29	204664	シタルーバ*ータペイ	LOWER LOOPER LEVER	1	L	-	-	•
32 204293	30	209007	シタルーハ*ーヌ**イノイト**ウシキ	LOWER LOOPER LEVER	1	L	-	F	-
33 XXXXXX 990-n°- LOWER LOOPER 1 *34 210353 1574900-n°-9°1 THREAD GUIDE (LEFT) 1 - STR F - 35 1175-3 15749°/14 SCREW 1 * * * * 36 204901 1520/990-n°- TAKEUP/LOWER LOOPER 1 L - F -									
*34 210353 1527/590-N°-9"1 THREAD GUIDE (LEFT) 35 1175-3 1529"/14 SCREW 1 + + + + + + + + + + + + + + + + + + +						L 3 2	E32	F 3 2	R 5 7
35 1175-3 ピラネシ / C.4 SCREW 1 * * * * * * * * * * * * * * * * * *							. L	_	
36 204901 1624/999-A*- TAKEUP/LOWER LOOPER 1 L - F -	_	210353				-			-
33 E-4/01 1/2//320 (C. TAREDIZE OF A ESO E.	35	1175-3	じうネシ"/ し4	SCREW	1	÷.	*	*	¢
	35	204901	イトクリノシタルーハ* ー	TAKEUP/LOWER LOOPER	1	L	-	F	-/
					1	\$	*	*	¢

* : L132-1881, 1882は除く* : Except for L132-1881, 1882

Mark 記号	意味 Meanings
*	Screws, Nuts, 汎用部品(ネジ、ナット等)
_	Not used. 使用されていません。
L	L32, L52.
L3N	L32-355, 359, 555, 559.
E	E32, E52, E56.
STR	E32, E52.
OVR	E52, E56.
F	F32, F52.
R	R53, R57.



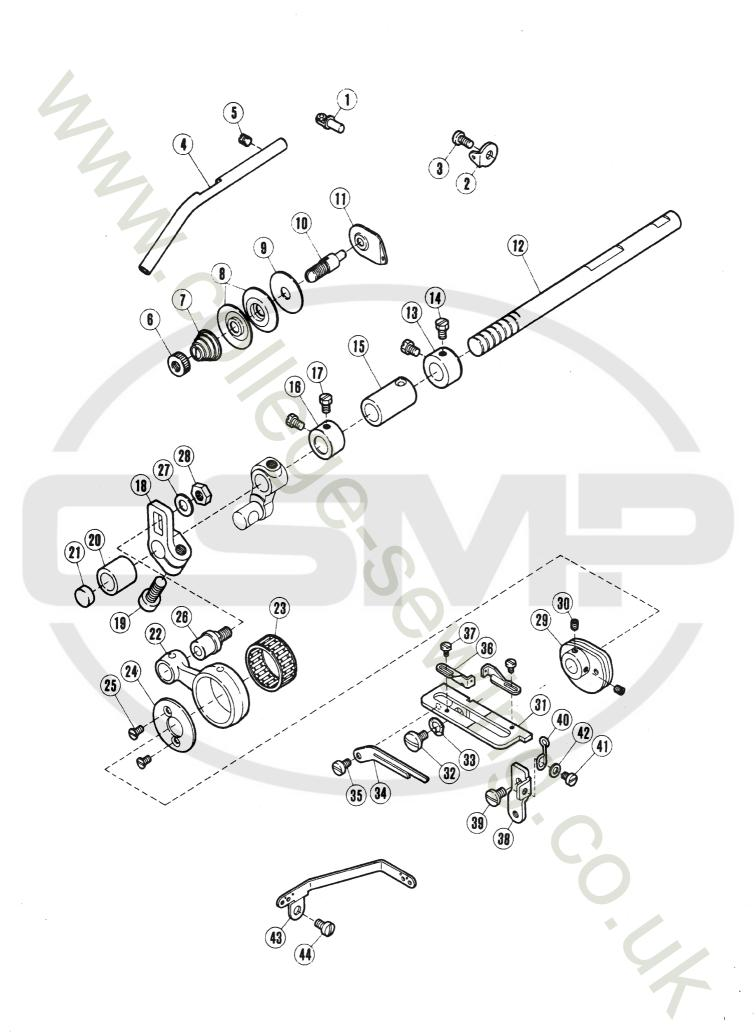
二重環ルーパー機構(1)

$\begin{array}{l} \textbf{CHAINSTITCH LOOPER DRIVE} \\ \textbf{MECHANISM}(1) \end{array}$

			MEDIANISM	• /								
					A	lso use	d for:					
SEF.	PART NO.				共	通使	引機 種	, .				
NO.	ブ" ハ" ン	メイショウ	NAME	QT.	L	Ε	F	R				
1	210288	レバ"-/ルーパーセ"ンコ"	LEVER/LOOPER AVOID	1	-	E32	F32	-				
2	5461	トメネシ*/C5	SCREW	2	**=	z¦¢	*	*				
3	210289	カクコペマノルーハ*ーセペンコペ	BLOCK	1	-	E32	F32	-				
4	208028	ヮぃヮぃ 衤	WASHER	1	L32	£32	F32	-				
5	208029	カラー・・・・・・・・・・・・・・・・・・・・・・・・・・・・・・・・・・・・	COLLAR	1	L 32	E32	F32	-				
6	5084	פא <i>י</i> מעים //C5	SCREW	1	*	*	*	*				
7	4802	ロツカクナツト/M4	NUT	1	*	**	*	\$1				
8	208196	シャンノルーハペーフリ	SHAFT/LOOPER DRIVE	1	L32	532	F32	-				
9	210294	クランクノルーパペーフリ	CRANK/LOOPER DRIVE	1	L32	E32	F32	-				
10	5457	とうみも"/く9	SCREW	1	\$	**	**	\$				
11	204293	11"7"7"2	WASHER	1	L32	£32	F32	R57				
12	208194	リングノルーハペーフリ	LINK/LOOPER DRIVE	1	L32	E32	F32	-				
13	208195	ハイヨウヒ® シ	PIN	2	L32	E32	F32	-				
14	202176	‡1 0168	OIL WICK	2	L	E32	F	R57				
15	5328	t5ab"/C4	SCREW	2	*	*	*	¢				
16	5984	ロ ツカクネ シ"/C5	SCREW	1	*	*	*	0				
17	210296	7"751	RUSHING	1	L32	E32	F 3 2	-				
13	210297	7 ^ツ51	BUSHING	1	L32	£32	F32	-				
19	210586	オイルシール	OIL SEAL	1	L32	£32	F32	-				
20	204093	こ9"10 DO N-Nº-9"イ	LOOPER LEVER	1	L32	-/	-	-				
21	5284	ロツカクネシ"/C?	SCREW	1	*	*	*	¢				
2.2	204293	ハペネサペカペネ	WASHER	1	L32	E32	F32	R57				
23	XXXXXX	1 - 11 · -	LOOPER	1								
24	1189	ヒラネシペノこ4	SCREW	1	*	**	*	*				
۷5	204172	チョウセツカペネ	REGULATOR	1	L32	-	F32	-				
25	29 2 2	t5%5"/C1	SCREW	1	٠	*	٠	٠				

XXXXXXは、88~94頁参照 See pages 88~94 for XXXXXX.

Mark 記号	意味	Meanings
¢	Screws, Nu 汎用部品(>	its, ネジ、ナット等)
_	Not used. 使用されて	いません。
L	L32, L52.	
L3N	L32-355, 35	9, 555, 559.
E	E32, E52, E	56.
STR	E32, E52.	
OVR	E52, E56.	
F	F32, F52.	
R	R53, R57.	

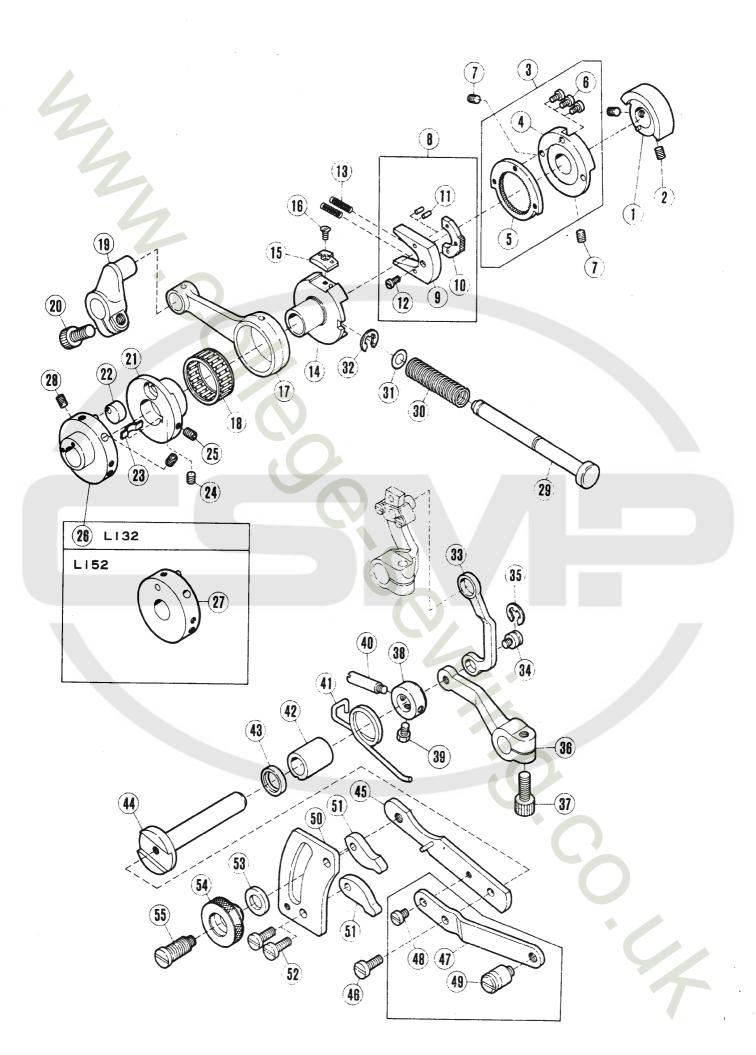


二重環ルーパー機構(2)

CHAINSTITCH LOOPER DRIVE MECHANISM(2) Also used for:

	A					'T 4		
BEF.	PART NO.					通使	书稷程	
NO.	כ און אכ	メイショウ	NAME	ହୀ.	L	Ε	F	R
1	201048A	イトミチ	EYELET	1	L	-	F	R57
?	167079	11=7	EYELET	ĩ	L 32	STR	F32	R57
	5091	とラネシ*/(5	SCREW	1	*	*	*	4
3		-		î	L32	-	F32	_
4	204099	N* 17* / 1 h = \$	THREAD PIPE	_	:		*	*
5	1457	Fxx5%/C5	SCREW	1	1,6	*	*	*
5	3056	チョウシナツト	NUT	1	:‡=	ije.	*	¢
7	167077	アツシェクハやネ	TENSION SPPING	1	L32	£32	F32	-
3	210319	チョウシサ"ラ	DISC	2	L	E32	F	-
•	208449	フェルト	FELT	1	L	E32	F	R57
10	167072	チョウシホやウ	POST	1	L32	532	F32	•
11	202849	イトチョウシタペイ	TENSION GUIDE	1	L	E32	F	R57
12	208939	שנישון/פּ״ט	SHAFT/LOOPER AVOID	1	-	-	F32	-
13	201056	カラー	THRUST COLLAR	ī	_	E32	F	R57
	5034	ロツカクネシ 105	SCREW	Ž	*	*	*	*
14					-	E32	F32	-
15	210291	7**951	BUSHING	1		E32	732	_
15	210293	カラー	COLLAR	1	-	E32	F32	-
17	5084	ロツカクネシッノC5	SCREW	2		2/2		*
18	210287	クランク/ルーハ*ーセ"ンコ"	CRANK/LOOPER AVOID	1	-	E32	F32	-
19	5457	t525%/C9	SCREW	î	101		*	*
	210292	7"751	BUSHING	1	L32	E 32	F32	_
20	210292	7791	SOSUTING	1	256	636		
۷1	205088	セン	PLUG	1	L32	£32	F32	•
22	210284	ロット"/ルーハ*ーを"ンコ"	CONNECTION/LOOPER AVOID	1	-	E32	-)	-
23	205015	ニート"ルヘッアリンク"	NEEDLE BEARING	1	_	£32		-
24	210263	カラー	CGLLAR	1	_	E32	F32	_
25		ガラネシ*/C1	SCREW	Ž	*	*	*	*
د ع	5259	77#5"/С1						·
26	210285	タペンツキセペン	PIÑ	1	-	£32	F 3 2	•
27	202433	サ"カ"ネ	WASHER	1	L32	E32	F32	-
23	5455	ロツカクナツトノC3	NUT	1	*	2;:	*	*
29	204095A	イトクリノルーハ*ー	THREAD TAKEUP/LOOPER	1	L32	-	F32	-
30	5292	F. 1 2 3 1 2 5 1 5 1 5 1 5 1 5 1 5 1 5 1 5 1 5 1	SCREW	2	:	*	*	*
J.,	7672	1773 767						
31	210304	ルーパー イトクリタペイ	LOOPER THREAD GUIDE BRACKET	1	Ī	€32	F32	-
3?	5494	ダベンツキネシベノC5	SCREW	1	*	*	:\$t	*
33	210307	ナミイタサ"カ"ネ	WASHER	1	-	£56	-	-
34	210702	イトクリアンナイ	GUIDE/LOOPER THREAD TAKEUP	1	-	E32	F32	-
35	1216	ヒラネシ"/(4	SCREW	1	\$	*	**	¢
	210707	2 6 2 3 7 B = 0 6 = 2 6 0 B	EYELET/LOOPER THREAD TAKEUP	2	-	E32	F32	
36	210303	イトミチノルーハ・ーイトクリ					*	*
37	5077	ヒラネシ**/C1	SCREW	2	n):	¢		·-
38	200923	ストツハ* -	STOPPER	1	-	-	F32	
39	5453	とうネシ"!()5	SCREW	1	*	*	*	¢
40	210306	センサイクハ"ネ	SPRING	1	-	£32	F32	-
41	1234	ヒラネシ™/C4	SCREW	1	1,2	*	*	*
42	137906	7"7"7	WASHER	1	L	£	F32	R57
43	208362	イトニチノルーハーー	THREAD GUIDE	1	L32	-	F32	-
44	5113	tラネシ*/C5	SCREW	1	*	*	*	*
44	2113	C/40 / C/	76 16 W					

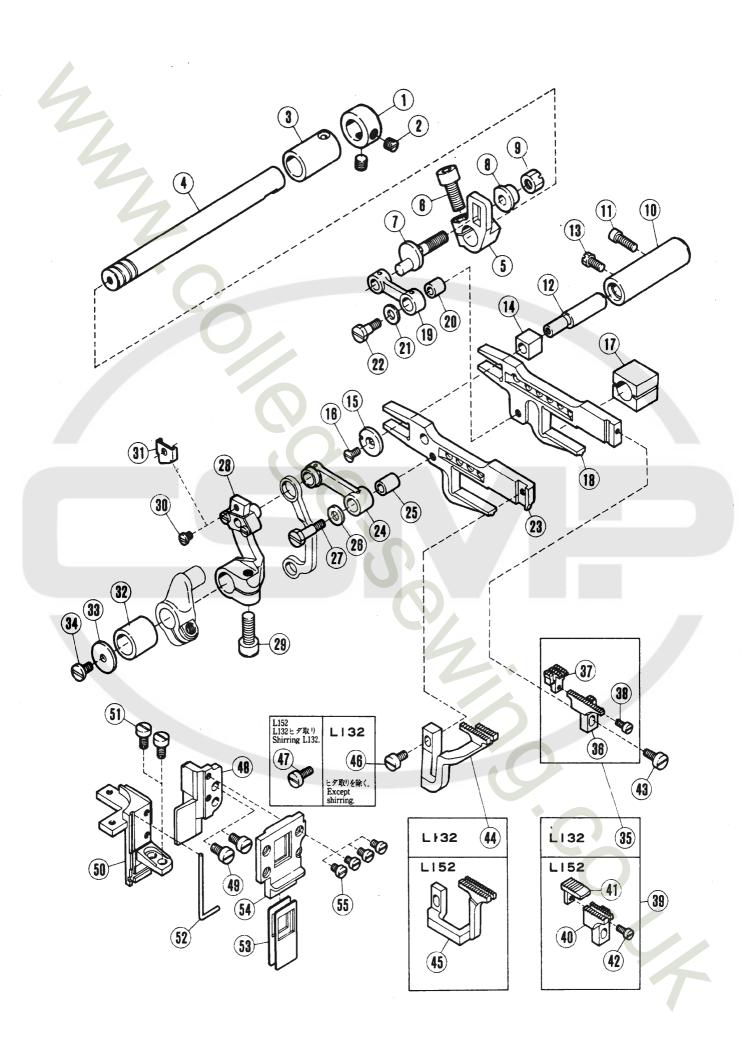
Mark 記号	意 味 Meanings
¢	Screws, Nuts, 汎用部品(ネジ、ナット等)
-	Not used. 使用されていません。
L	L32, L52.
L3N	L32-355, 359, 555, 559.
E	E32, E52, E56.
STR	E32, E52.
OVR	E52, E56.
F	F32, F52.
R	R53, R57.



FEED MECHANISM(1)

OFF	PART NO.						ed for: 用機種	
NO.	כ "וו "ל	メイショウ	NAME	01.	L	Ε	F	R
1	208680	ハペランスウェイト	BALANCEWEIGHT	1	_	-	-	-
2	5461	h##5M/C5	SCREW	2	*	*	÷	*
3	210136		RATCHET WHEEL COMPLETE	1	-	E	Ę	•
4	211807	フ"ラケツト	BRACKET	1	-	Ē	F	-
5	211806	ホイール	WHEEL	1	-	Ē	F	-
6	5157	せラネシ"/C3	SCREW	3	¢	*	٥	\$
7	5461	1445W/CS	SCREW	2	*	\$	*	¢
9	208411	ラチェット (クミ)	RATCHET COMPLETE	1	L	E	F	-
9 10	208413	フ ッ ラケット ラチエット	SRACKET RATCHET	1	L L	E E	F F	-
						-		
11	208463	スプ [®] リング [®] モ [®] ン	PIN	2	L		-	-
12 13	5336 - 208415	ビラネシ*/C1 アツシ12/N*ネ	SCREW	1	*	*	*	*
14	211802		SPRING ECCENTRIC/FEED REGULATING	2	L	E	F	-
15	211204	エキセンノオクリチョ クセツ ストツハ* ー	STOPPER REGULATING	1	-	E	F F	-
				1		E	Т	-
16	5437	サラネシ*/C3	SCREW	1	*	÷	:	*
17	210140	ロットペノオクリ	CONNECTION/FEED DRIVE	1	-	E	-	-
18	204084	ニート"ルヘ"アリンク"	NEEDLE BEARING	1	L	Ε	-	-
19	210141	クランク/オジリ	CRANK/FEED DRIVE	1	-	Ε	F	-
20	5457	t525*/C9	SCREW	1	**	*	*	٠
21	210127	エキセン/オクリ	FEED ECCENTRIC	1	-	٤	F32	-
22	210129	エキセンアンナイ	GUIDE/FEED ECCENTRIC	1	-	Ε	F	-
23	210130	1311"3	SPRING	1	-	E	È	-
24	5292	F##5"/C3	SCREW	1	t/a	2,2	200	4:
25	5427	FX49W/C3	SCREW	1	*	*	ф	¥
26	210282A	エキセン/ルーハニーセ"ンコ"	LOOPER AVOID ECCENTRIC	1	_	E32	F	_
27	210128A	エキセントペラペイ	FEED ECCENTRIC RETAINER	1	_	0VR	F	_
23	5461	FX 25 1 7 5	SCREW	2	-	# UVK		*
29	209304	フ・ツシュホッタン	PUSH BUTTON	1	-	0VR	F	- Ž
30	208421	7"91211" A	SPRING	i	L	-	F	-
7.4	30.070	2.11 - 2.11	2 2121					
31	208949	0152*	O RIGN	1	_	-	-	-
32	202522	F # 7 4 m L M + 2 m + 5 m	RING	1	L	E	F	R57
33	210161	リングノサトペウチョウセツ	LINK/DIFF. FEED REGULATING	1	-	E	F	-
34 35	5316 202522	タペンツキネシペノころ トメク	SCREW RING	1	e L	e E	≎ F	≎ -R57
36	210162	レハペーノサトやウチョウセツ(ミキや)	RIGHT LEVER/DIFF. FEED REG.	•		_	F,	. /
37	5457	E549*/C9	SCREW	1	2	E ÷	Ţ.	e e
38	204754A	カラー	THRUST COLLAR	1	•		F.	
39	5084	ロツカクネシペノC5	SCREW	1	L ÷	E ≄	:	\$
40	204757	た。シッキネシャ	LATCH SCREW	i	Ĺ	Ē	F	-
41	204756	45 "" "	SPRING	1	L	E	F	-
42	210164	7"791	BUSHING	î	Ĺ	Ē	F	-
43	204052A	オイルシール	OIL SEAL	$\bar{\mathbf{i}}$	Ī	Ē	F	-
44	204752	シックノサトックチョウセツ	SHAFT/DIFF. FEED REGULATING	1	Ĺ	-	F	-
45	204755		LEVER (LEFT)/DIFF. FEED REG.	ī	Ĺ	-	F	-
45	5118	ヒラネシ"/C5	SCREW	1	¢	*	¢	*
47	204883	ホシ "ヨイタ	LEVER	1	L	•	F	-
48	1216	ヒラネシ"/C4	SCREW	1	171	*	***	*
50	2041428	アンナイイタ	GUIDE PLATE	1	L	-	F	•
51	204143A	チョウセツヘン	LIFT GUIDE	2	L	•	F	-
52	5118	ヒラネシ*/C5	SCREW	2	*	*	*	\$
53	202868	שאחווא	WASHER	ī	Ĺ	- /	F	R
54	204870	マルナツト	NUT	1	Ĺ	-	E	-
55	5321A	タッンツキネシッノリャ	SCREW	1	*	*	¢.	¢

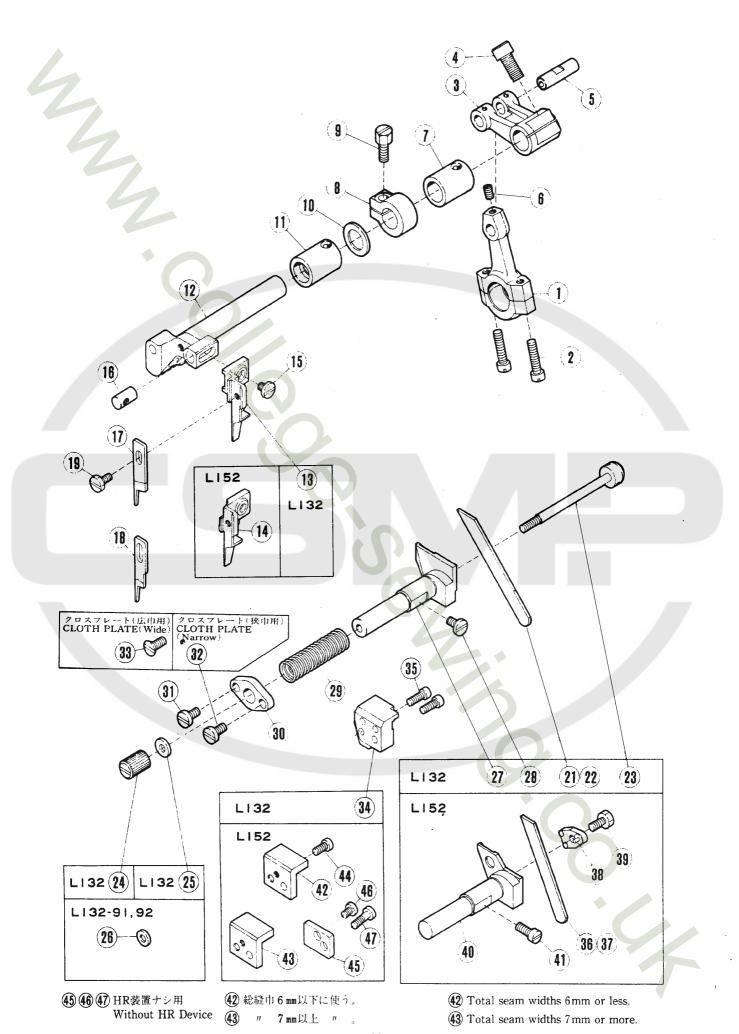
See page 3 for the meanings of the contents in the list. 表内容の意味は、3頁をご参照ください。



FEED MECHANISM(2)

٠ د د د د د د د د د د د د د د د د د د د	120113 (=)		,		Δ1	so use	d for:	- /
						通使月		
REF.	PART NO.	¢E∪1k	NAME	QT.		E	F	R
1	201535	カラー	COLLAR	1	_	Ë	F	_
5	5060	F**5*/(8	SCREW	2	*	*	*	*
3	210102	7.791	SUSHING	1	~	Ë	F	-
	208902	シャフノオクリ	FEED SHAFT		_	-	F	_
5	210144			1	_		F	_
		2502/51424	CRANK/MAIN FEED	1	<u>-</u>	E .		•
6	5457	E545*/C9	SCREW	1	*	*	*	¢
7	210145	エキセンヒ [®] ン	PIN	1	-	E	£	-
3	210145	7"""	WASHER	1	-	Ł	F	-
9	5455	ロツカクナットノC3	NUT	1	rie	*	**	*
17	204127A	シックノオクリタッイアンナイ	BUSHING/FEED BAR GUIDE	1	<u>'</u> _	٤	F.	•
11	2133-1	とラネシペノこち	SCREW	1	7,2	*	称	*
12	204123A	タペンツキヒキン	PIN	1	L	£	E	-
13	5084	コツカクネシッ/C5	SCREW	1	*	\$	**	*
14	205857	カクコペマノオクリタペイアンナイ	BLOCK/FEED BAR GUIDE	1	-	-	-	R
15	204439A	7"1"2	WASHER	1	L	E	F	-
1.5	5317	75254/03	SCREW	1	*	\$	* (0)	*
17	204810	カクコペマノオクリシッヨウケッ	BLOCK/FEED BAR LIFT	1	L	-	-	-
13	208930	52 7 2 9 4 1	MAIN FEED BAR	1	-	-	۳	-
19	210147	リンクノシスオクリクランク	LINK/MAIN FEED	1	-	٤	E	-
2٦	210143	7**952	BUSHING	1	-	Ë	F	-
21	204115	7"""	THRUST WASHER	1	L	3	F	-
22	5489	פעמעים //C5	SCREW	1	*	*	*	\$
23	208931	フト"ウオクリタ"イ	DIFF. FEED BAR	1	-	_	F	-
24	210153	リンクノサトやウオクリ	LINK/DIFF. FEED	ī	-	E	F	•
25	204114	フップシュノサトックオクリレンケッサンク		ī	L	Ē	F	-
	277227	, ,,,,,,,,,,,,,,,,,,,,,,,,,,,,,,,,,,,,,	, don't 110	•			•	
26	204115	7""""	WASHER	1	1.52	Ē	F	-
27	5231	ロツカクネシ ** / C 5	SCREW	1	0	*	*	*
28	210152	クランク(クミ)ノサトやウオクリ	CRANK COMPLETE/DIFF. FEED	1	_	É	F	-
29	5457	E545*/C9	SCREW	î	٠	÷	ø	*
30	5346	t525"/C3	SCREW	î	*	4		*
30	J 340	C7#3 /C3	SCHEW	*		•	•	_
31	208953	アデカ**ネ	STOPPER	1	-	E56	-	-
32	210143	7" 751	BUSHING	1	-	E	-	-
33	210100	7"7"2	WASHER	1	-	Ł	5	-
34	4009-1	t549*/C5	SCREW	1	*	*:	:	¢
35	XXXXXX	シュオクリハ* (クミ)	MAIN FEED DOG COMPLETE	1				
36	XXXXXX	92 # 2 9 1 1 1 1	MAIN FEED DCG	1				
37	xxxxxx	ホシペラオクリハペ	AUX. FEED DGG	1				
33	2922	#3 34747 E5≯5*/C1	SCREW	ī	\$	13:	¢.	*
39		91 12 111(25)	MAIN FEED DOG COMPLETE	1	**	*	**	•
	XXXXXX		MAIN FEED DOG COMPLETE	1				
40	XXXXX	5142911		1				
41	XXXXXX	「ホシ**ヨオクリハ**	AUX. FEED DOG	1				
4?	5655	t 525"/C1	SCREW	1	*	¥.	r‡t	÷
43	1175-2	ヒラネシペノこ4	SCREW	1	*	*	*	*
44	XXXXXX	サトペウオクリリペ	DIFF. FEED DOG	1				
45	XXXXXX	サト"ウオクリバ"	DIFF. FEED DOG	1				
46	1175-3	とラネシ"/C4	SCREW	1	*	*	\$	÷
47	1189	ヒラネシ*/C4	SCREW	ī	*	*	**	*
48	208108	1949"1 Pot1 (E+")	FEED BAR GUIDE (RIGHT)	ī		_	F	-
49	5205	€ラネシ*/C5	SCREW	2	*	*	*	*
50	208952	オクリタペイアンナイ(ヒタペリ)	FEED BAR GUIDE (LEFT)	î		_	F	_
		, -				.10		
51	5205	E545*/C5	SCREW	2	nit.	î.	\$	¢
52	208169	オキリングや	O RING	1	L	E	F	-
5 3	208109	アフペラヨケノオクリタペイアンナイ	OIL SHIELD/FEED BAR GUIDE	2		-	F	-
54	208625	アフペラヨケアンナイ	INSERT PLATE	1	Ĺ	-	F	-
55	5346	たラネシ*/C3	SCREW	4	**	*	*	‡

XXXXXXは、88~94頁参照 See pages 88~94 for XXXXXX. See page 3 for the meanings of the contents in the list. 表内容の意味は、3頁をご参照ください。



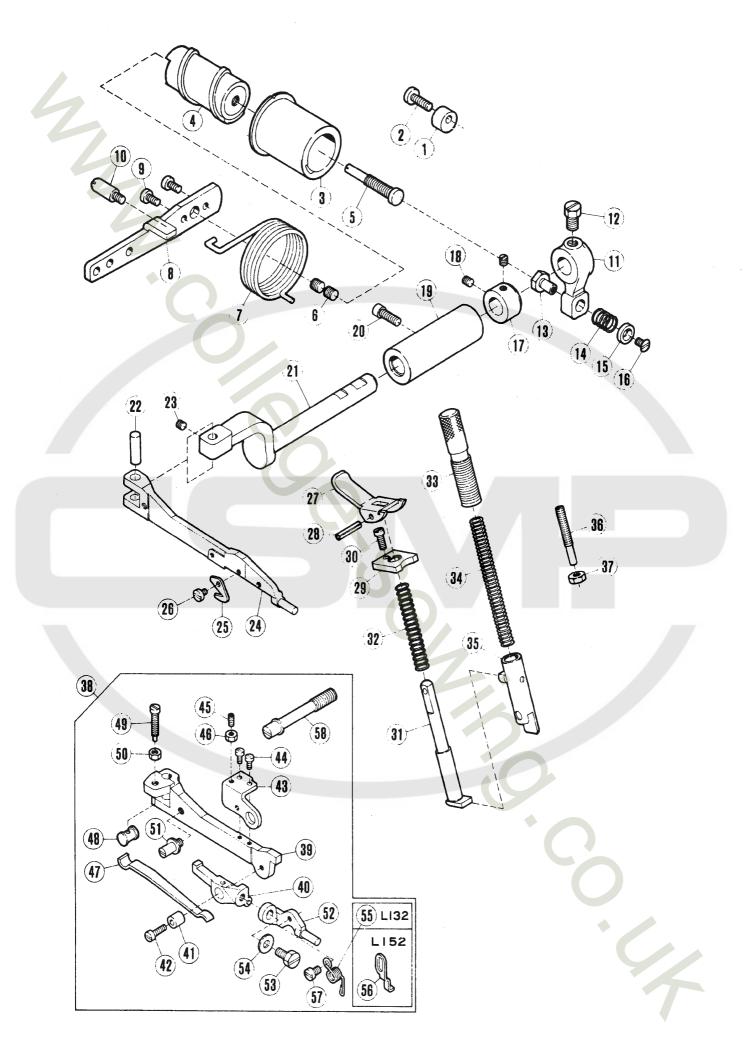
上・下メス機構

KNIFE MECHANISM

					. A	so use	d for:	
202	B 4 3 7 4 10						用機種	
	PART NO.	メイショウ	NAME	QT.		E	F	R
NO.	7. 11. 3	×1337	NA 4C	• • •	_	_	•	••
1	204145A	ロツトペノウワメス	CONNECTION/UPPER KNIFE DRIVE	1	L	-	F	-
2	5233	E 5 2 5 " / C 7	SCREW	2	1/2	3/2	2,2	*
3	204147	クランクノウワメス	CRANK/UPPER KNIFE	1	Ĺ	-	F	-
4	5381	t525*/C10	SCREW	1	*	*	*	÷
5	204146	ハイコウに* シ	PIN	1	L	STR	F	-
,	204140	11370 3	• • • • • • • • • • • • • • • • • • • •		_			
6	1458	F##5*/C5	SCREW	1	*	*	*	*
7	210067	7""951(5#")	BUSHING (RIGHT)	1	Ł	Ε	F	-
3	206151B	カラー	THRUST COLLAR	1	L	-	E	-
9	5001	Gツカクネシ**/C7	SCREW	1	*	\$\$	*	¢:
10	206235	7"7"2	THRUST WASHER	1	L	-	F	-
-								
11	204149	ブッツシュ(モタッリ)	BUSHING (LFET)	1	L	-	F	-
12	208893	クワメスヌペイ	UPPER KNIFE LEVER	1	-	-	F	-
13	210315B	ウワメスタッキ	UPPER KNIFE CLAMP	1	-	£32	F32	-
14	210173A	クワメスタ**キ	UPPER KNIFE CLAMP	1	-	OVR	F52	-
15	5118	£5₹9 %/ €5	SCREW	2	*	¢.	*	*
15	208579	アンナイホ"ウ	PIN	_	-	E	F32	-
17	201121A	クワメスノハハ"たロ	UPPER KNIFE/WIDE	1	L	-	_	R
18	202 527A	ウワメスノハハ*セマ	UPPER KNIFEZNARROW	1	L	-	F	£57
19	5038	ロツカクネシ"/C4	SCREW	1	*	#	*	*
			LOWER HATES	,			F32	
21	204161	52 XX	LOWER KNIFE	1	L32	-		7
22	204351	シタメス/チョウコウ	LOWER KNIFE/CAPBIDE TIPPED	1	L32	-	F 3 2	
23	204162	シタ メストメ ヒャン	CLAMP STUD	1	L32		F32	-
24	5260	マルナツトノこち	NUT	1	its	*	‡ F	* R57
25	200098	ל"מ"ל	WASHER	1	_			231
25	209173	J** D** 2	WASHER	1	3	_	-	-
27	208404	5943584	LOWER KNIFE HOLDER	î	<u>_</u> 32	-	F32	-
23	4009-1	ヒラネシM/C5	SCREW	ī	*	*	*	
29	204158	P792211 2	SPRING	ī	Ĺ	_	F	_
30	204159	F±13	SEAT	ī	Ĺ	-	Ł.	-
30	2041))	1212	Sent	-	_			
31	5117	にラネシ™/C 5	SCREW	1	4	iji	**	¢
35	5117	£5₹5 * /C5	SCREW	1	*	*	¢.	*
33	1732	カラネシャ/こう	SCREW	1	٠	: :	27	\$
34	208652	フペラケット	BRACKET	1	-	-	F32	-
35	1170	t525*/C4	SCREW	2	Şt.	3/4	\$	*
36	202295	シタメスノアツメス	LOWER KNIFE/THICK	1	L52	-	F52	R57
37	201127	シタメスノウスメス	LOWER KNIFE/THIN	1	L 5 2	-	F52	R57
38	210184	シタメス オサエ	CLAMP/LOWER KNIFE	1	L52	E	F 5 2	-
39	2193	ロツカクネシャノC5	SCREW	1	Ç.	*	2/2	¢
40	208851	59 XX 9"1	LOWER KNIFE HOLDER	1	L52	-	F52	-
41	5002	ヒラネシ*/C5	SCREW	1	*	*	## -	*
42	204160A	ይ タ メス ダ [™] イ アンナイ	GUIDE	1	L	-	F	-
43	208096	シタメスタペイ アンナイ	GUIDE/LOWER KNIFE HOLDER	1	L	-	F	-
44	1175-2	ヒラネシ"/C4	SCREW	1	*	*	*	¢
45	204646	スヘキーサー	SPACER PLATE	1	L	-	F	-
46	1216	ヒラネシ"/C4	SCREW	1	*	**	*	\$
47	5010	とうネシ"ノC4	SCREW	1	**	*	*	¢

XXXXXXは、88~94頁参照 See pages 88~94 for XXXXXX.

	<u> </u>
Mark 記号	意味 Meanings
*	Screws, Nuts, 汎用部品(ネジ、ナット等)
-	Not used. 使用されていません。
L	L32, L52.
L3N	L32-355, 359, 555, 559.
E	E32, E52, E56.
STR	E32, E52.
OVR	E52, E56.
F	F32, F52.
R	R53, R57.



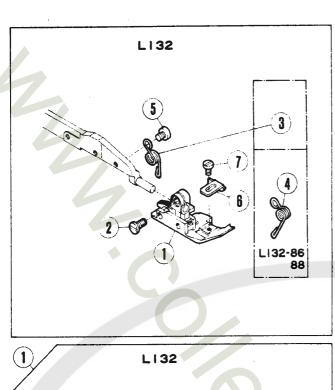
押工機構(1)

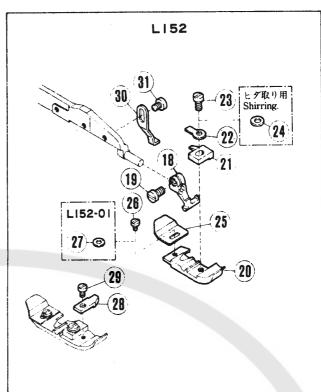
PRESSER FOOT MECHANISM(1)

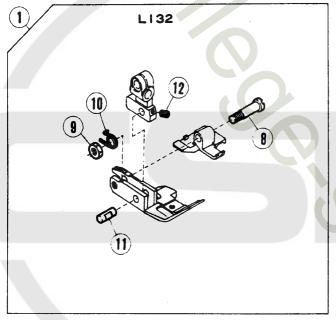
31-	- 125 177 (17)				A I.		d &a	/
205	PART NO.					so use 通使月		
NO.	7" N" 5	メイショウ	NAME	QT.	L	E	F	R
1	202683	チョウセツキ	REGULATOR	1	L	E56	F	R
2	5118	ヒラネシ"/C5	SCREW	1	**	*	z‡:	*
3	204930	フペツシュノアシアケペアンナイ	BUSHING/FOOT LIFT CAM	1	L	-	F	-
4	204929	アシアケペ アンナイ	FOOT LIFT CAM	1	L	-	F	~
5	208316	た*ンツキネシ*	STUD	1	L	•	F	-
6	2913-2	+×25*/C10	SCREW	2	*	*	*	‡
7	204178	35,411,43	SPRING	ī	L	-	F	-
8	204177B	レハペーノアシアケペ	FOOT LIFT LEVER	1	L	-	F	-
9	1202	ヒラネジ ^M /C4	SCREW	2	*	*	*	٥
10	5232	た®ンツキネシが/C5	SCREW	1	*	*	*	¢
11	208313	レハペーノオサエタペイシック	INTERMEDIATE LEVER	1	L	-	F	-
12	2022-4	ロツカクネシ"/C10	SCREW	1	**	*	*	¢
13	208314	タ"ンツキヒ"ン	PIN	1	L	-	F	•
14	208315	アツシ1クハ*ネ	SPRING	1	L	-	F	-
15	202757A	7 " n " 2	WASHER	1	L	-	F	R
16	5317	7525*/C3	SCREW	1	*	*	*	#
17	201056	カラー	THRUST COLLAR	1	L	E32	F	R57
18	1457	Fx25*/C5	SCREW	2	*	*	*	*
19	208535	フッツシュノオサエタッイシック	BUSHING	1	L	-	F	-
20	2133-1	ヒラネシ*/C5	SCREW	1	*	*	:jt	*
21	208534	シックノオサエタッイ	SHAFT/FOOT LIFT	1	L	-	F	-
22	208549	ハイコクヒ *ン	PIN	1	L	-	F	-
23	5167	F x 25 4 / C 5	SCREW	1	72	*	*	*
24	208954	オサエタペイ	PRESSER ARM	1) -	F	-
25	202451	チェインカツター	CHAINCUTTER	1		Ε	F	R
~	2024	w 2 h 1 h 1 C 7	SCREW	1	*	*	ф.,	*
26	29 21 208598	ヒラネシ*/C3 テアケ*	HAND LIFT LEVER	ī	Ĺ	STR	F	R53
27		777" スプ*リング**た*ン	PIN	ī	Ĺ	STR	F	R53
28 29	202647A 208599	アンナイイタ	BUSHING	ī	Ī	STR	F	R53
30	5029	たラネシ */ C3	SCREW	· 1	\$	*	*	*
	202445	. 4.0 / = 7.4 4	OF HMCC D	1	L	STR	F	R53
31	202645	5*9/FP5*	PLUNGER SPRING	1	-	STR	F	R53
32	201395	アツシュクハ"ネ チョウセツネシ"	THUMB SCREW	ī	ī	STR	-	-
33 34	208774 208773	アツシュクハペネ	SPRING	1	-		F	R53
35	208537	オサエホやウ(クミ)	PRESSER BAR COMPLETE	ī	Ē	STR	F	
3,	200751			_			. 7	
36	5271	ヒキンツキネシやノC5	SCREW	1	șie A	iji.	*	*
37	3044	ロツカクナツトノC5	NUT	1	÷	*	1 . ?	*
38	209307	フローテインクペオサエタペイ(クミ)	PRESSER ARM COMPLETE	1	-			_
39	209308	オサエタペイ	PRESSER ARM	1	_	1/4		-
40	209309	ν/ !"-	LEVER	1				
41	211511	7*751	BUSHING	1	-	-	-	•
42	5003	とラネシ*/C3	SCREW	1	\$	*	*	*
43	209311	U114-34+	LEVER GUIDE	1			*	*
44	2922	E545*/C1	SCREW	2	# #	*	*	÷
45	5427	F x 2 5 1 / C 3	SCREW	1	**	~	**	•
46	5409	ロツカクナツト	NUT	1	*	*	*	*
47	211514	1911***	FLAT SPRING	1	•	-	-	-
48	209312	ハペネアンナイ	SPRING GUIDE	1		-	-	-
49	5538	ヒ゜ンツキネシ゛	SCREW	1	*	**	*	\$
50	3091	ロツカクナツトノC4	NUT	1	*	*	*	*
51	209313	タペンツキネシペ	SCREW	1		-	-	•
52	211516	プラケツト	BRACKET	1		-	_	-
53	2193	ロツカクネシやノC5	SCREW	1	. *	**	≎ F	¢ R57
54	201185	7*7**	WASHER	1		E	-	T) (
55	211517	ネシ"リハ"ネ	SPRING	1		•		-
56	209314	ストツハ・ー	STOPPER	1	-	-	-	
57	2921	ヒラネシ"/C3	SCREW	1	*	**	**	*
58	5552	タペンツキネシペ	SCREW	1	*	*	*	*
			8		0.6	.1		C 41.

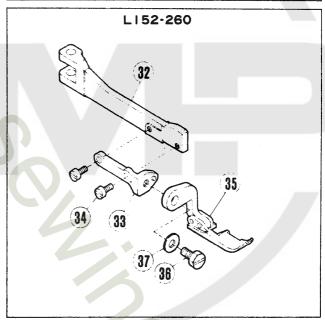
See page 3 for the meanings of the contents in the list.

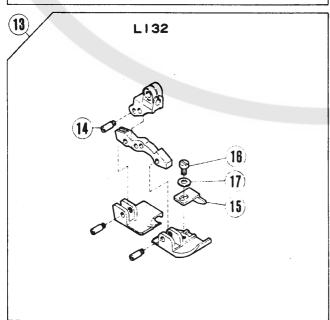
表内容の意味は、3頁をご参照ください。











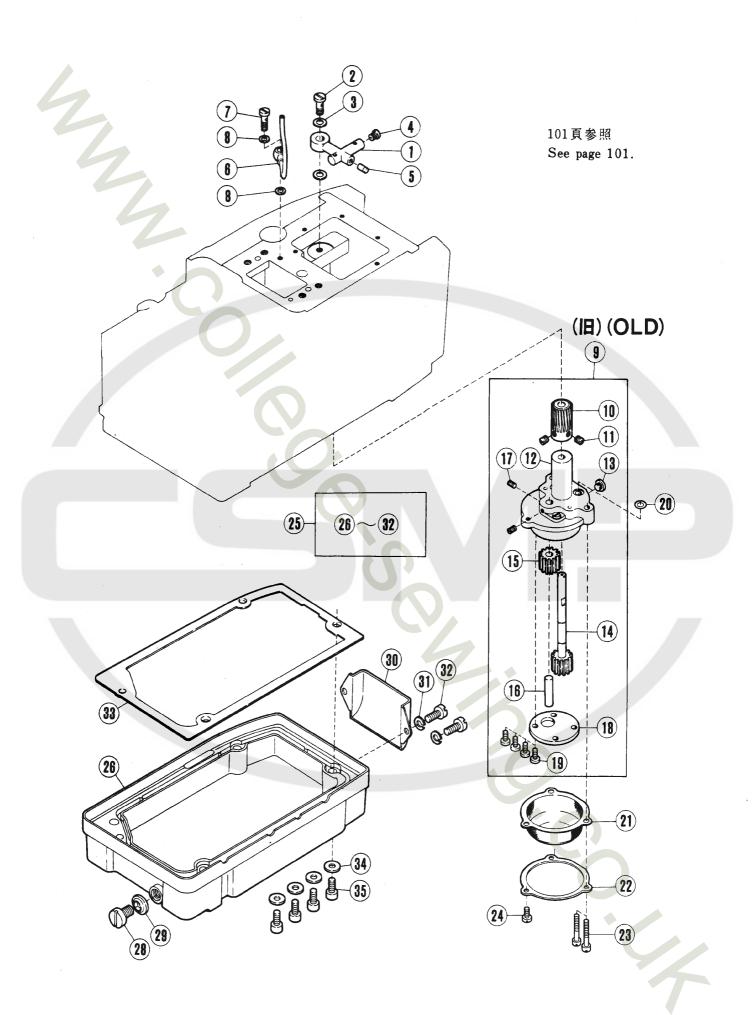
押工機構(2)

PRESSER FOOT MECHANISM(2)

					Al	so use	d for:	
REF	PART NO.				共通使用機種		i	
NO.	7" 11" 5	メイショウ	NAME	QT.	L	Ε	F	R
•	xxxxx	t#I(2E)	PRESSER FOOT COMPLETE	1				
1 2	5328	t5x5m/C4	SCREW	1	*	*	¢	*
	210341		SPRING	1	-	E32	F32	-
3		ネシ ^ル リハ ^ル ネ	The state of the s		_	- 26	- 36	_
4	208960	35"JN" 3	SPRING	1		*	*	*
5	2921	じラネシ*/C3	SCREW	1	*	**	**	**
6	XXXXXX	ホシ"ヨオサエ	FABRIC GUARD	1				
7	5030	ヒラネシ"/C1	SCREW	1	**	*	**	*
3	208528	た* シツキネッ **	SCREW	1	L32	E32	F32	-
á	5409	מלים ליינים מיים	NUT	1	*	*	*	#
10	208913	45"11"4	SPRING	ī	L 32	Ė32	F32	
10	200713	+3 711 +	JENING .	7	L 3 E	- 72	, J.	
11	208527	1イコウヒ*ン	PIN	1	L32	£32	F32	-
12	5223	F * * 3 * 7 C 1	SCREW	1	*	*	*	\$
13	XXXXXX	オサエ(クミ)ノテツニムヨウ	PRESSER FOOT COMPLETE	1				
14	208958	ヒ [®] ンツキネシ ^M	SCREW	3	L	-	F	-
15	204683	ホシ"ヨオサエ	FABRIC GUARD	1	L32	E32	F 3 2	-
16	5157	ヒラネシ*/C3	SCREW	1	17.5	*	*	¢
17	202875	ታ " ከ " ቅ	WASHER	1	L	E32	E	R57
18	208525B	フペラケツトノキサエ	PRESSER FOOT HOLDER	1	152	OVR	F52	-
19	5328	E525M/C4	SCREW	ī	*	z;e	*	*
20	XXXXXX	171	PRESSER FOOT	1				
			1					
21	XXXXXX	ツメ	FINGER	1				
22	201156	オサエトリツケイタ	SET PLATE/PRESSER FOOT	1	L52	OVR	F52	R
23	5089	にラネシ *	SCREW	1	*	**	*	
24	202588	7"7"2	WASHER	1	L	-	F52	R57
25	XXXXXX	ホシッヨイタ	UNCURLER	ī	_			
				_				
26	5030	ヒラネシ"/C1	SCREW	1	rje	ų.	*	¢
27	210585	""" " " " " " " " " " " " " " " " " "	WASHER	1	L	OVR	F52	R
28	XXXXXX	ホシ"ヨイタ	UNCURLER	1				
53	1231	Ŀラネシ"/C1	SCREW	ī	*	*	*	*
30	208547	ストツハー	REGULATOR	ī	L52	_		-
<i>.,</i>	23074.	,,,,,,,,,,,,,,,,,,,,,,,,,,,,,,,,,,,,,,,		_				
31	2921	ヒラネシ*/C3	SCREW	1	*	ţ.	\$	¢
32	209232	オサエタ *イ	PRESSER ARM	1	_	-	-	-
33	209230	フ"ラケツト	BRACKET	1	-	_	-	-
34	1196	€525*/€3	SCREW	2	*	zţz	¢	#
35	209226	17I (7E)	PRESSER FOOT COMPLETE	ī	_	_	-	_
•	207020			_				
36	2193	コツカクネシ*/C5	SCREW	ì	\$::	*	*
37	201185	9%5%2	WASHER	î	Ĺ	Ė	F	R57
31	FATTED	7 9 T	AUSHIN		_	_		

XXXXXXは、88~94頁参照 See pages 88~94 for XXXXXX.

Mark 記号	意味 Meanings
*	Screws, Nuts, 汎用部品(ネジ、ナット等)
	Not used. 使用されていません。
L	L32, L52.
L3N	L32-355, 359, 555, 559.
E	E32, E52, E56.
STR	E32, E52.
OVR	E52, E56.
F	F32, F52.
R	R53, R57.

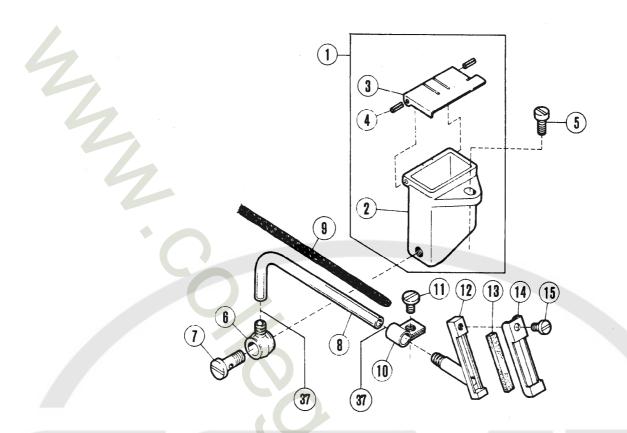


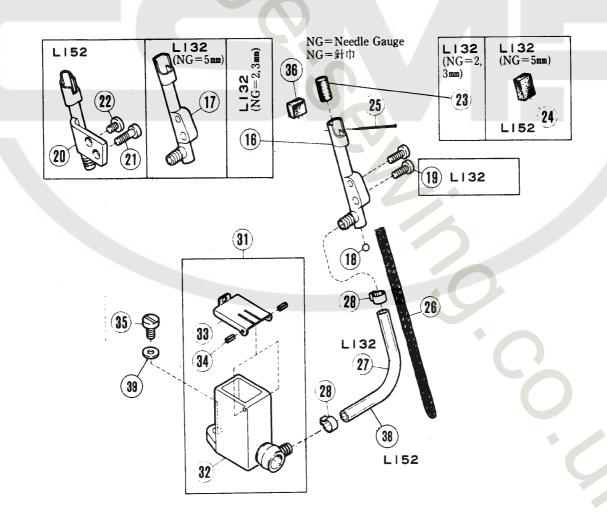
給油機構

LUBRICATING MECHANISM

						Als	so use	d for:	
2		PART NO.				共	通使用	機種	
	0.	7" N" 5	メイジョウ	NAME	QT.	L	£	F	R
	1	204193	77 % 5 N17 % 0+	DISTRIBUTOR	1	L	_	-	-
	5	200152	ツキツテネシツ	OIL SPLASH SCREW	ī	Ĺ	Ε	-	R
			·	WASHER	2	Ĺ	Ë	-	-
	3	200138	カペスケット			Ĺ	-	_	R57
	4	201323	フンエク"チネシ"	SCREW	1			_	R57
	5	202903	to	PLUG	1	L	-	-	K 3 /
	6	204194	701 hb (2E)	OIL SPLASH PIPE COMPLETE	1	L	-	•	-
	7	201758	ツキペテネジペー・	OIL SPLASH SCREW	1	L	-	-	R57
	3	201759	カペスケット	WASHER	2	L	-	-	R57
	9	204593	キャヤホャンファ (クミ)	GEAR PUMP COMPLETE	1	L	-	-	-
	10	204187	ウオーム ホイル	WORM WHEEL	1	L	-	-	-
	11	5060	FX75*/C8	SCREW	2	*	*	*	¢
	12	204180	ケーシング" (クミ)	CASING COMPLETE	1	L	-	-	-
	13	5145	t 525"/C10	SCREW	1	*	2/2	2,5	:
	14	208687	#"T(A)	PUMP GEAR (RIGHT)	1	L	Ε	F	-
	15	201295	÷"P(5)	PUMP GEAR (LEFT)	1	L	Ε	-	R
		564434		DUMP CEAR CHAFT	1	L	Ε	_	-
	16	204184	5"2(B)	PUMP GEAR SHAFT	1	-		*	¢
	17	1458	1×35"/C5	SCREW	2	**	**		
	13	201293A	7713	PLATE	1	L	E	-	P.
	19	5117	ヒラネシ"/C5	SCREW	4	*	*	*	*
	20	204185	オオリンク"	O RING	1	L	£	F	-
	21	201338	7149- (25)	FILTER COMPLETE	1	L	-	-\	R
	22	201341	19719	FRAME/FILTER	ī	L	-	- \	R
	23		ヒラネシ*/C5	SCREW	2	*	121	*	¢
	24	5117	£525°/C5	SCREW	1	*	1 ;5	*	*
	25	209153	オイルハキン (クミ)	OIL RESERVOIR COMPLETE	ī	-	_	•	-
	-								
	25	208961	オイルハ・コ	OIL RESERVOIR	1	-	-	-	-
	28	51386	ヒラネシ*/H11	SCREW	1	*	2)1	*	\$ D
	29	202287A	7"7"2	WASHER	1	L	Ε	F	R
	30	209150	カセペ アンナイ	AIR GUIDE	1	•	•	•	R
	31	202286	ハルネサルカルネ	WASHER	2	L	٤	F	R
	32	5441	£529×7C5	SCREW	2	¢:	2,2	*	*
	33	208962A	ホックシンコック	CUSHION RUBBER	1	-	-	-	-
	34	208670	7"7"2	WASHER	4	-	-	-	-
	35	5534	£525*/C8	SCREW	4	*	\$	*	\$
		2 / 2 7							

Mark 記号	意 味 Meanings
*	Screws, Nuts, 汎用部品(ネジ、ナット等)
_	Not used. 使用されていません。
L	L32, L52.
L3N	L32-355, 359, 555, 559.
E	E32, E52, E56.
STR	E32, E52.
OVR	E52, E56.
F	F32, F52.
R	R53, R57.



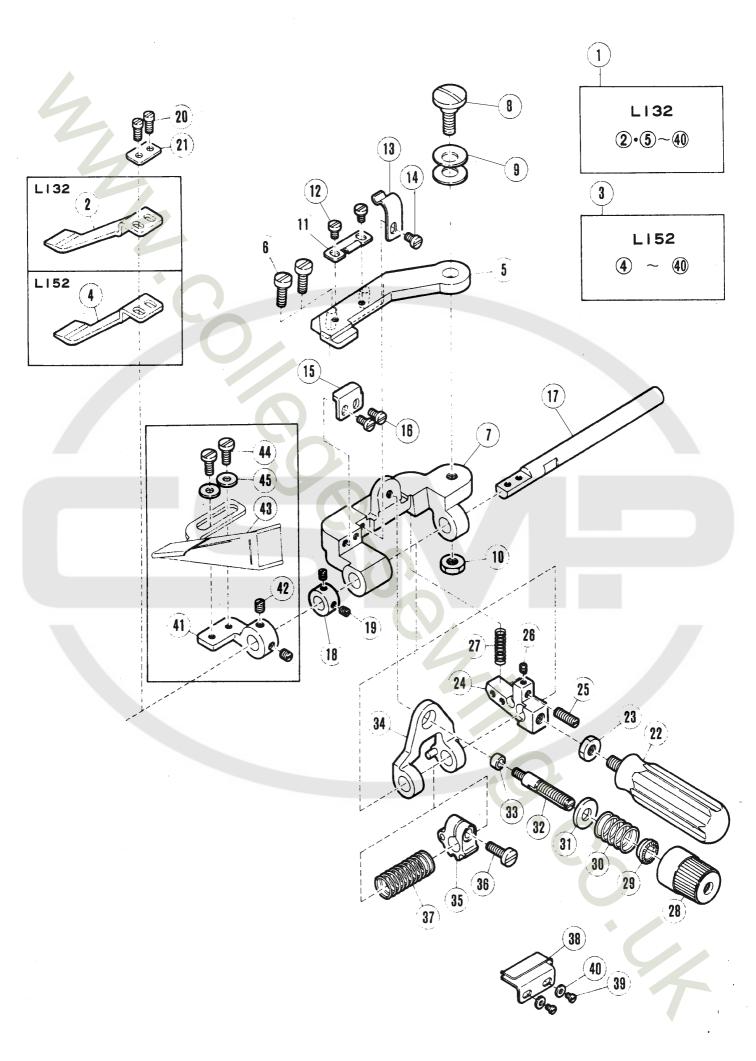


H・R装置

H.R. DEVICE

• •	1 / 3/ 15-							
					A	so use	d for:	:
						通使		
	PART NO.							
NO.	フ" ハ" ン	メイショウ	NAME	QT.	L	Ε	F	R
1	208940	シリコンタンク(ウエ)(クミ)	SILICONE OIL RESERVOIR COMPL.	1	-	-	-	-
2	208941-ME	シリコンタンク(ウェ)	SILICONE OIL RESERVOIR	1	-	-	-	-
3	208942	73	CAP	1	-	-	-	-
4	206781	77° 107" t° 0	COVER PIN	2	-	-	•	-
5	2902	t525"/C5	SCREW	1	*	*	nt.	*
,	2702	C745-7C3	JCKE#	•				
,	200121	ツキペテ	OIL SPLASH JOINT	1	L	Ë	-	R
5	200136	• • •		1	L	Ē	-	R
7	200152	ツキ"テネシ"	OIL SPLASH SCREW	_	L		_	R57
8	2001348	+1010 N*47* (4X6X120)		1		-		-
9	202176	キュウユヒモ	OIL WICK	1	Ļ	Ē	-	-
10	200671	1413	SET PLATE	1	-	-	-	•
11	4009-1	たラネシ*/C5	SCREW	1	:::	**	\$	*
12		1/11/1+101+	THREAD LUBRICATOR	1	_	-	-	-
13	209297	フェルト	FELT	1		-	-	-
14	208797	117011	THREAD GUIDE	1	-	-	-	-
_			SCREW	ī	*	*	ø	¢
15	1202	ヒラネシ*/C4	2CKE M	-	7.*	~~	*	•
			NAME			_	-	•
16	208655	ハリレイキャクキ (2・3)	NEEDLE COOLER(2.3)	1	•		•	
17	200656	ハリレイキヤクキ (5)	NEEDLE COOLER(5)	1	-	5	-	-
18	210214	たン	PLUG	1	-	Ε	-	-
19	1175-3	ヒラネシ"ノC4	SCREW	2	125	**	*	÷
20	204651	ハリレイキヤクキ	NEEDLE COOLER	1	L52	- \	-	-
•								
21	5010	ヒラネシペノじ4	SCREW	1	de .	*	*	*
22	1216	£529*/C4	SCREW	ī	*	25	*	\$
			OIL FELT	1	L32	-	. \	-
23	204465	\$2027IWF		i	L32	E32		_
24	204466	キュウェフェルト	OIL FELT	_			_	R
25	210766	49t°>	PIN	1	L	E	-	rt
26	202176	キュウユヒモ	OFL WICK	1	L	£	-	-
27	208657	71-7" (4X6X50)	OIL TUBE	1	-	-	-	
23	200155	クランフ *	CLAMP	2	L	E	-	R57
31	209411-91	シリコンタンク(シタ)(クミ)	SILICONE OIL RESERVOIR COMPL.	1	L	-	-	-
32	209412-91	シリコン タンク シタ	SILICONE RESERVOIR (LOWER)	1	_	-	-	-
32	200412 01	3730 737 JJ	SIEICONE NEDMINOIN TEDME					
			6.6. 60.00	;				
33	204862	79	CAP COVER	1	_	•	-	-
34	206781	スプリングピン	COVER PIN	2	-	-	-	-
35	5345	とラネシ*/C5	SCREW	1	*	*	*	*
36	240178	キュウユフェルト	OIL FELT	1	L	E.	_	-
37	200155	クランフ。	CLAMD					
31	200100	7777	CLAMP					
		_						
38	204921	チューブ	OIL TUBE	1				
39	20 1185	サ ゙ガネ	WASHER					
4. 4.		•		Maria				

Mark 記号	意味	Meanings
÷	Screws, Nu 汎用部品(;	uts, ネジ、ナット等)
-	Not used. 使用されて	いません。
L	L32, L52.	
L3N	L32-355, 35	9, 555, 559.
E	E32, E52, E	56.
STR	E32, E52.	
OVR	E52, E56.	
F	F32, F52.	
R	R53, R57.	

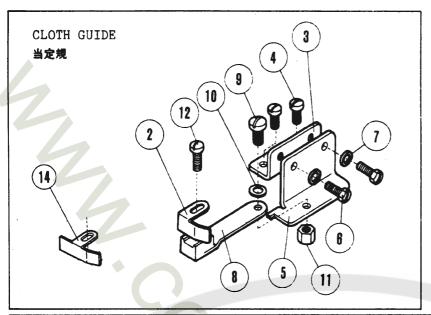


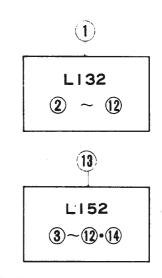
シャーリングアタッチメント

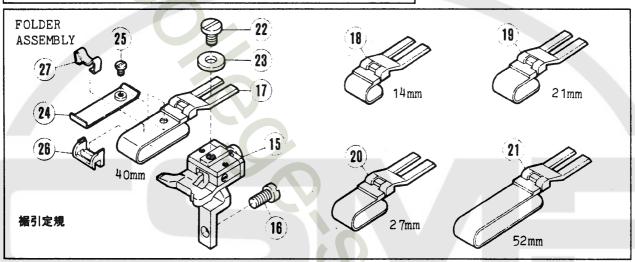
SHIRRING ATTACHMENT

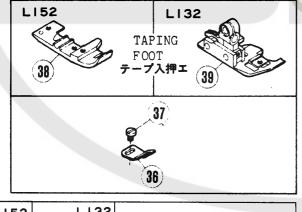
•	•					lso use	d for:	
						通使		
	PART NO.	メイショウ	NAME	QT.		E	F	R
1	208658	シャーリングド アクリチメント ((tUF)SHIRRING ATTACHMENT	1	L32	_	_	-
5	210953	フ"レート"	BLADE	ī	L32	E32	-	-
	208659		(byb) SHIRRING ATTACHMENT	î	L52	_	_	_
3	210954		BLADE	î	L52	OVR	-	_
4		フ "レート"	· — · · ·	1	L	_	_	_
5	208660	フペラケット	BRACKET	1	L	_	_	
5	5152	t525"/C5	SCREW	1	¢	*	r\$t	\$
7	210936	フペラケツト	BRACKET	1	L	Ε	-	-
9	5513	タペンツキネシペノC8	SCREW	1	*	*	**	*
9	204888	サラハ"ネ	SPRING WASHER	1	L	E	•	- '
10	5104	ロツカクナツト/C3	NUT	1	*	*	*	*
10	3104	47.17171763		-				
11	210947	184"2	FLAT SPRING	1	L,	Ε	-	-
12	1206	ヒラネシ"ノC4	SCREW	2	蒜	*	*	¢
13	210946	1311"2	FLAT SPRING	1	<u>.</u>	£	-	-
14	1206	ヒラネシャノC4	SCREW	1	*	::	*	*
15	210945	ストッパー	STOPPER	1	1_	E	-	-
16	5328	ヒラネシ"/じ4	SCREW	1	*	*	*	*
17	210937	5"2	SHAFT	1	L	E	-	-
18	206225	カラー	THRUST COLLAR	1	L	Ē	-	-
19	1457-1	F×25"/C5	SCREW	2	*	*	**	*
20	5029	ヒラネシ"/C3	SCREW	2	*	4	*	#
21	210955	サ"カ"ネ	WASHER	1	L	E	-	-
2.2	210948	VN"-	LEVER	1	Ļ	E	. \	-
23	5104	ロツカクナツトノC3	NUT	1	韓	¥.	*	¢.
24	211614	フペラケツト	BRACKET	1	<u>r</u>	E	-	•
25	1435	トメネシ"ノC5	SCREW	1	*	÷	*	*
26	5292	F**5"/C3	SCREW	1	*	*	*	\$
27	210952	アツシ1クハペネ	SPRING	ī	L	Ε	-	-
28	208447	7751771 +	POST NUT	ī	Ĺ	٤	F	R57
29		ラチェット	SPRING BUSHING	l ī	Ī.	E	F	R57
	208448		SPRING	ī	Ĭ.	Ē	_	- 7
30	210940	77912N ™ *	SPRING		-	_		
31	204091	"""" """	WASHER	1	L	£	-	-
32	5082A	チョウシホ"ウ	SCREW STUD	1	*	22	*	¢
33	210944	ሃ "ሽ"ネ	WASHER	1	L	Ε	-	-
34	211613	アンナイ	GUIDE	1	. L	Ε	-	-
35	210938	ラツチ	LATCH	1	L	Ε	-	-
								4
36	5118	ヒラネシ*/C5	SCREW	1		**	2/2	\$
37	210939	アツシ1クハペネ	SPRING	1	L	ξ	/	-/
33	205091	ヌノ アンナイ ハやン	SHIRRING EDGE GUIDE	1	L	-	F	_
39	1216	ヒラネシ"/C4	SCREW	2	*	. *	*	*
40	137906	"" " " " " "	WASHER	2	L	Ē	F32	R57
, .	2100/2		BINDER BRACKET	1	L	E	_	_
41	210962	ハペインタペーフペラケット		2	#	*	*	#
42	5210	トメネシペノCフ	SCREW			-	-	~ -
43		ハ"インタ"ー.	BINDER	1	Ļ			
44	1202	にうネシ™/C4	SCREW	2	::	*	*	\$ 0.5.7
45	167066	サ"カ"ネ	WASHER	5	L	E	F	R57

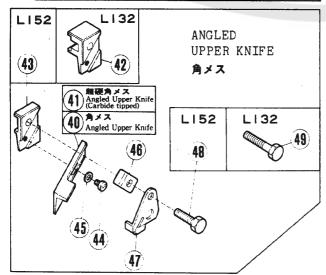
意味	Meanings
Screws, Nu 汎用部品(=	its, ネジ、ナット等)
Not used. 使用されて	いません。
L32, L52.	
L32-355, 35	9, 555, 559.
E32, E52, E	56.
E32, E52.	
E52, E56.	
F32, F52.	
R53, R57.	
	Screws, Nu 汎用部品(字 Not used. 使用されて L32, L52. L32-355, 35 E32, E52, E E32, E52. E52, E56. F32, F52.

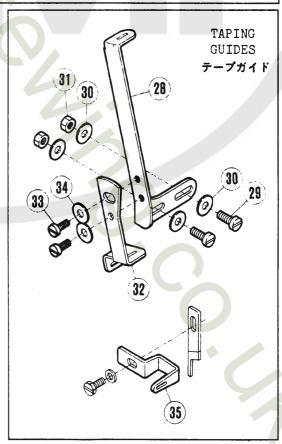










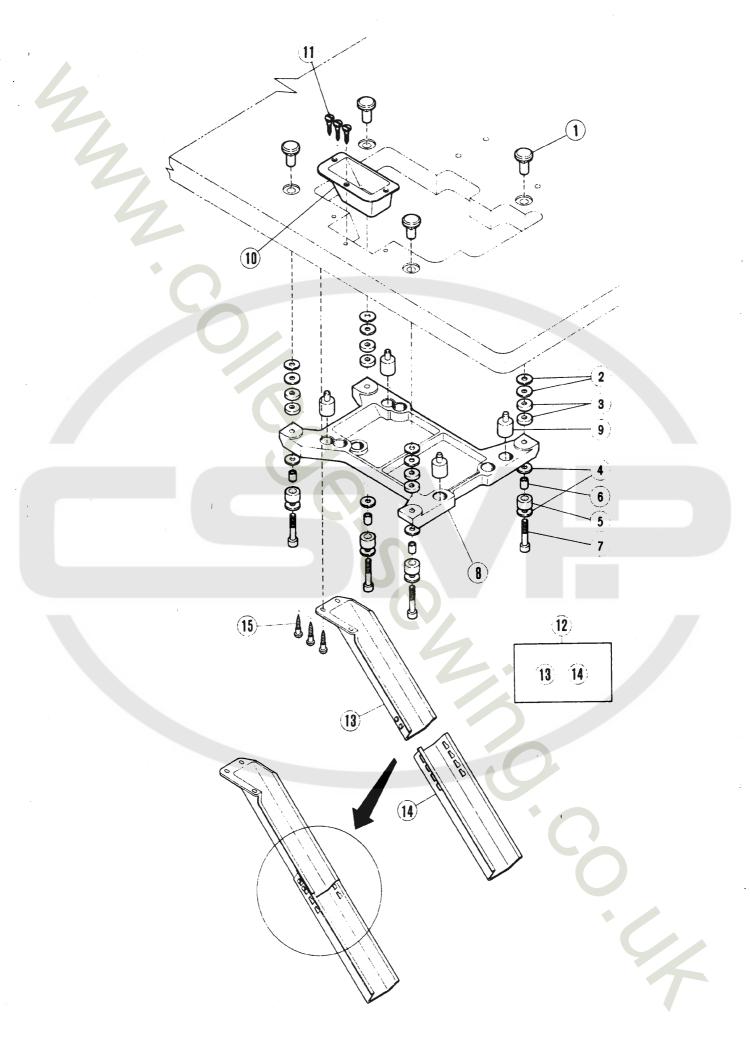


アタッチメント

ATTACHMENTS

					Α	lso us	d for	:
REF.	PART NO.				共	通使	用機種	<u>t</u>
NO.	フ" ハ" ン	メイショウ	NAME	9T.	L	E	F	R
1	204449	アテジベヨウキベダベイ(クミ)	EDGE GUIDE COMPLETE	1	L32	_	_	-
5	201233A	アデッペヨウキペ	EDGE GUIDE	1	L52	E32	F52	R
3	204451	フペラケット	BRACKET	ī	L	-	-	_
4	5117	たラネシ */ C5	SCREW	2		*	*	*
5	204452	アテ シ [*] ヨウキ** タ [*] イ (A)	BRACKET EXTENSION	1	1	_	_	-
,	2114432	77 J 374" J 1 (A)	BRACKET CATENSTON	1	_	_	_	
5	2193	ロツカクネシ ッ /C5	SCREW	2	*	*	*	\$
7	505589	パルネサルカルネ	WASHER	? 1	L	Ē.	F	R57
3	201485	27 5"30+"(B)	HOLDER/EDGE GUIDE		L	-	F.	R
9	5184	ータ**ンツキネジ*/C5	SCREW	1	*	**	*	*
10	201191	サラハ**ネ	WASHER	1	L	Ł	F	R57
11	3044	ロツカクナツトノCS	NUT	1	¢:	245	*	*
12	1202	ヒラネシペノレ4	SCREW	1	:;:	2,2	*	*
13	204896	アテッツヨウキツ (クミ)	EDGE GUIDE COMPLETS	1	L52	-	-	-
14	204667	アナ シ"ヨウキ"	EDGE GUIDE	1	L52	OVR	F52	-
15	204760A	シッヨウキタッイ(クミ) *	WELT GUIDE HOLDER	1	L52	-	F52	-
16	1175-2	じラネシ"/C4	SCREW	1	**	nje.	¢	*
17	2012115	シ"ヨウキ"ハネ/40 MM	FULDER/40MM	ī	L52	OVR	F5?	R
18	205457	5"30+"112/14MM	FOLDER/14MM	1	L52	_	F5?	R
19	205678	5"30+"N≯/214M	FOLDER/21MM	ī	L52	OVR	552	R
20	205679	₽"30+"/127MM	FOLDER/27MM	1	L52	OVR	F52	R
21	205456	シ **ヨウキ**ハネ/52MM	FOLDER/52MM	1	L52	OVR	F52	R
22	2905	ヒラネシ*/C5	SCREW	ī	*	*	*	
23	201185	"""" a	WASHER	ī	Ĺ	Ē	F	R57
24	205835	ホシ**ヨハネ	FOLDER AUXILIARY	1	L 5 2	-	F52	R
25	5299	t5%5"/C3	SCREW	ī	*	*	*	*
24	7077174	4 2 2 8 2	FOLDER RECHIATOR			043	562	D
25	303312A	143,44	FOLDER REGULATOR	1	L 5 2	OVR	F 5 2	R
27	303313	1911"2	FLAT SPRING	1	L	OVR		R D € 7
28	208915	テーフ・アンナイ(ウエ)	TAPE GUIDE (UPPER)	1	L	-	F	R53
29	1175-3	E525*/C4	SCREW	2	*	*	*	*
30	137906	מ"מ" ז	WASHER	4	L	E	F32	R57
31	3091	ロツカクナツトノこ4	NUT	2	*	*	¢	*
32	208915	テーフ・アンナイ(シタ)	TAPE GUIDE (LOWER)	1	L	_	F	R53
33	1216	とラネシ*/じ4	SCREW	2	*	20	ife.	*
34	137906	""" A" A	WASHER	2	<u>L</u>	Ε	F32	R57
35	205319	7-7*****	TAPE TAKEUP	1	Ĺ	_	F	R53
7.4	300775	= - 70 7+ +/	TARE CHIRE ATARING FOOT	•			_	
34	208735	テーフ・アンナイ	TAPE GUIDE/TAPING FOOT	1	L	-	F	- -
37	1333	t575"/C1	SCREW	1	*	*	\$ 550	*
38	208730	テーフ・イレオサエ	TAPING FOOT	_	L52	-//	F52	-
39	303688	テーフ・イレオサエ	TAPING FOOT	1	L32	-	F32	-
40	211662	ウワメス(カクメス)	ANGLED UPPER KNIFE	1			-	•
41	211771	う ワメス(チョウコウカクメス)	ANGLED UPPER KNIFE (CARBIDE)	1	-	-	-	-
42	210757	クワメスタ**キ	ANGLED UPPER KNIFE CLAMP	1	-	-	-	-
43	210756	クワメスタ ***	ANGLED UPPER KNIFE CLAMP	1	-	-	-	-
44	1227	ヒラネシ"/C3	SCREW	ī	zţt.	*	:00	*
45	300248	7"7"7	WASHER	ī	-	-	-	-
46	210758	カクメスオサエ	ANGLED UPPER KNIFE GIB	1	-	-	-	-
47	210759	キリクスペオシ	ANGLED UPPER KNIFE PLATE	ī	-	-	-	-
48	5504	ロッカクネシ ッ /C5	SCREW	1	*	*	*	*
49	5503	ロツカクネシ ゃ/ C5	SCREW	ī	**	. :	3)\$	**
• •				7				

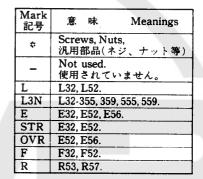
Mark 記号	意 味 Meanings
‡	Screws, Nuts, 汎用部品(ネジ、ナット等)
_	Not used. 使用されていません。
L	L32, L52.
L3N	L32-355, 359, 555, 559.
E	E32, E52, E56.
STR	E32, E52.
OVR	E52, E56.
F	F32, F52.
R	R53, R57.

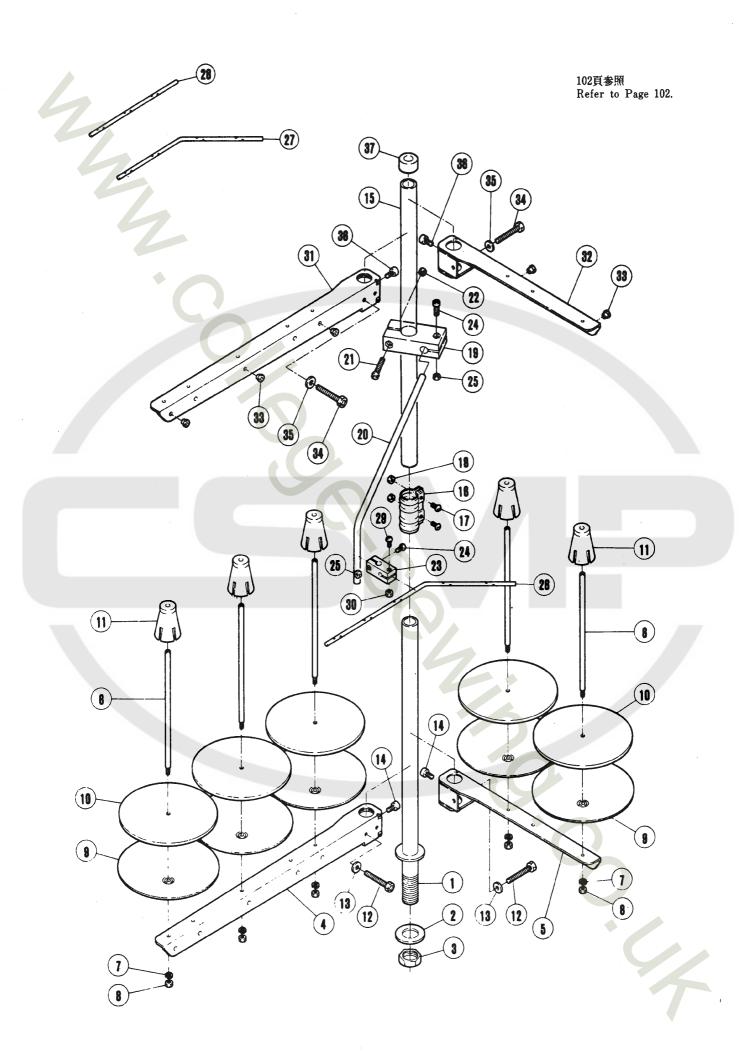


半沈床式据付付属品

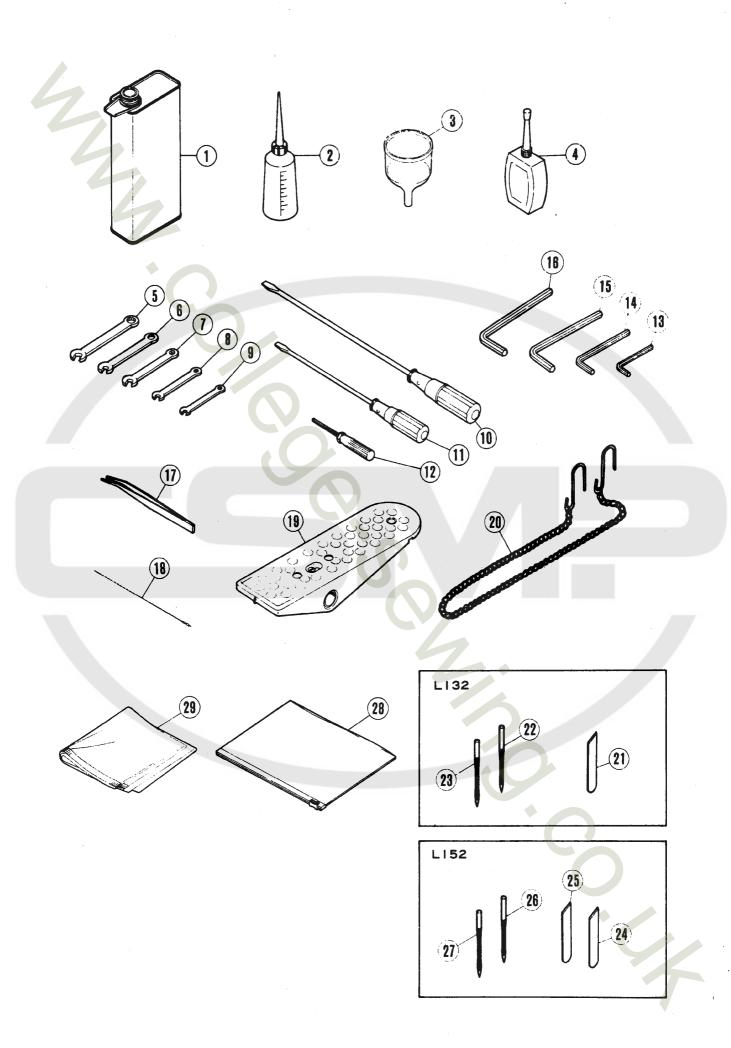
SEMI-SUBMERGED INSTALLATION PARTS

						Also u		
REF.	PART NO.					共通例	用機	種
NO.	ブ" ハ" ン	メインヨウ	NAME	QT.	L	. Ε	F	R
1	206336	マルナツト	NUT	4	L	Ε	F	R
2	206337	ማ" ከ" ቅ	WASHER	8	L	Ε	F	R
3	205467	スペーサー(タペイ)	SPACER	8	L	£	F	R
4	206337	サ "カ"ネ	WASHER	4	L	Ε	F	R
5	205764	ホックシンコッム	RUBBER	4	L	Ε	F	R
6	205765	ライナー	LINER	4	L	Ε	F	R
7	4513	ホッシトノ48	HANGER BOLT	4	:	s;c	炸	*
3	205465	ミシンスエツケイタ	MACHINE REST BOARD	1	L	٤	F	R
9	205473	ホックシンコッム	CUSHION RUBBER	4	L	E	۶	R
10	205470-JA	キリクスやウケC	WASTE CHUTE TOP	. 1	L	Ε	F	R
11	4904	プラネシ"	SCREW	3	*	7.57	٠	¢
12	9050	キリクス ^い ウァA。3(クミ)	WASTE CHUTE SET	1	1,3		¢.	*
13	205463-JA	キリクスペウケム	WASTE CHUTE	1	L	E	F	R
14	205469-JA	キリクスやウケド	WASTE CHUTE EXTENSION	1	L	Ě	E	R
15	4905	とラネシ*	SCREW	3	:75	*	*	\$



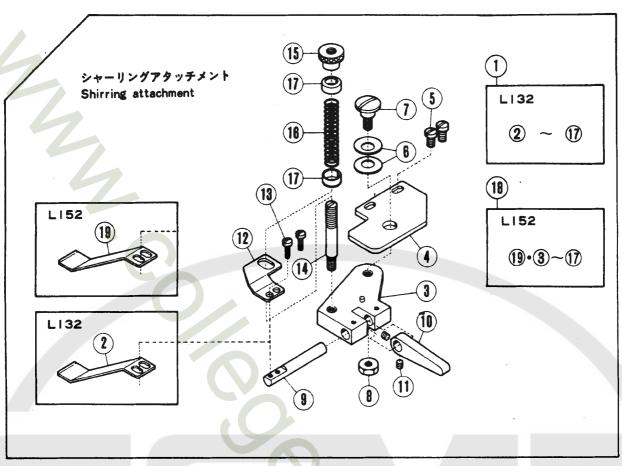


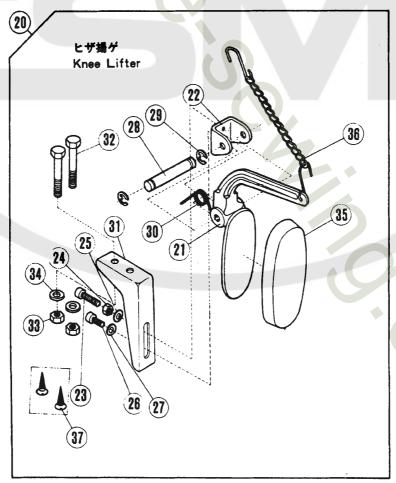
REF.	PART NO.		NAME SPOO	OLS:	2	4	QT 5
NO.	ブバン	メイショウ	- · · · · · · · · · · · · · · · · · · ·			4	J
	486C91	糸立(組)(3本立)	Thread stand assembly (3-spools		1	1	
	486B91	""(4本立)	" " (4-spools			1	1
	486A91	""(5本立)	" (5-spools	.)			1
1	503-JA	スタンド棒(下)	Thread stand rod (lower)		1	1	1
2	509	座金	Washer		1	1	1
3	5476	六角ナット	Nut		1	1	1
4	505-JA	ブラケット(3本立)	Bracket		1		1
5	505AJA	" (2本立)	Bracket			2	1
6	380A	糸立棒	Spool pin		3	4	5
7	201252	バネ座金	Spring washer		3	4	5
8	4803	六角ナット	Nut		3	4	5
9	381-JA	糸立受皿	Spool tray		3	4	5
10	507	ウレタン	Seat		3	4	5
11	382-JA	ユレ止メ	Spool retaining fig		3	4	5
10	#100	T # 7	Screw		1	2	2
12	7102	六角ネジ 座金	Washer		1	2	2
13	512 402 2	平ネジ	Screw		1	2	2
14	502- JA	スタンド棒(上)	Thread stand rod (upper)		1	1	1
15 16	502-JA 504-JA	ジョイント	Joint Joint	f	1	1	1
10	J04-JA	23421	Joine				
17	4021	平ネジ	Screw		2	2	2
18	4805	六角ナット	Nut		2	2	2
19	383-JA	ブラケット	Bracket		1	1	1
20	384	糸道棒腕	Thread guide bar		1	1	1
21	4014	六角ネジ	Screw		1	1	1
						1	1
22	4803	六角ナット	Nut		1	1	$\frac{1}{1}$
23	233-JA	ホルダー	Holder		2	2	2
24	4012	平ネジ	Screw Nut		2	2	2
25	4803	・六角ナット 〃 (5本立)	Thread guide bar (5-spools)		L	Z	1
26	293A	" (5本立)	Tiffead guide bar (5 specis)				_
27	293B	" (4本立)	Thread guide bar (4-spools)			1	
28	293C	" (3本立)	Thread guide bar (3-spools)		1		
29	4012	平ネジ	Screw		1	1	1
30	4803	六角ナット	Nut		1	1	1
31	505-JA	ブラケット(3本立)	Bracket		1		1
32	505AJA	ブラケット(2本立)	Bracket			2	1
33	506	糸目孔	Thread eyelet		3	4	5
34	7102	六角ネジ	Screw		1	2	2
35	512	座金	Washer		1	2	2
36	4022	平ネジ	Screw		1	2	2
37	206	キャップ	Cap		1	1	1
31	386	キャップ	Cap		_		



付属品

ą	EF.	PART NO.			
N)	10.	フ" ハ" ン	メイショウ ウEビアイ	NAME	31.
	1	452	P7"5b5/750CC	OIL CONTAINER	
	2	132	P7"5#5/150CC	DILLE	
	3	484	"בלב"	FUNNEL	
	4	178	シリコンオイルイSOCC	CONTAINER/SILICONE OIL	
	5	206	スパ *ナ/9。 5MM	WRENCH/9.5 MM	
	5	285	スパ *ナ/ 8MM	WRENCH/8MM	
	7	284	スパーナノアMM	WRENCH/7MM	
	3	283	スパッナノ6MM	WRENCh/6MM	
	3	391	スパッナ/5州州	WRENCH/5MM	
	10	127	ト"ライハ"- (タ"イ)	SCREWDRIVER (LARGE)	
	11	128	ト"ライハ"ー(チュウ)	SCREWDRIVER (MEDIUM)	
	12	179	キーレンチト"ライリ"ー/1.504M		
	13	322	+-UJ+/2.38MM	ALLEN KEY/2.38MM 3/32"	
	14	132	+-UJF/3.17MM	ALLEN KEY/3.17MM	
	15	200	+-UJF/4.76MM	ALLEN KEY/4.76MM	
	16	272	キーレンチ/6.04M	ALLEN KEY/6.0MM	
	17	131	に[®] ンセット	TWEEZERS	
	18	153	イトトウシク**	THREADING WIRE	
	19	478	↑° ≯₺	TREADLE	
	20	392	クサリノマル	CHAIN	
	21	204151	52 XX	LOWER KNIFE	
	5.5	DCX1	VA.	NEEDLE	
	23	D*X13	N9	NEEDLE	
	24	201127	シタメスノウスメス	LOWER KNIFE/THIN	
	25	202295	シタメスノアツメス ニ	LOWER KNIFE/THICK	
	~ .	× # w #		NE POLE	
	26	DCX1	A 9	NEEDLE	
	27	DCX3	N9	NÉEULE	
	28	482	フソペクカン	ACCESSORY POX	
	53	909	カハ"ー	DUST COVER	



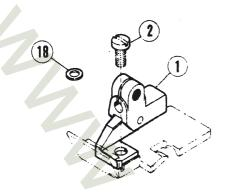


アタッチメント(特別注文品)

ATTACHMENTS(OPTION)

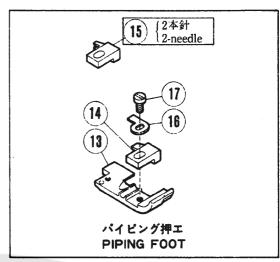
							ed for:	
DEE	PART NO.				共	通使	用機種	<u> </u>
NO.	7" "" 5	メイショウ	NAME	QT.	L	Ε	F	R
	7 7 3							
1	204897	ヒタペトリソウチ(クミ)ノイキツリス	SHIRRING ATTACHMENT	1	L32	-	-	-
2	204885	フ"レート"	SHIRRING BLADE	1	L32	-	-	-
3	204886	hugu4	BASE	1	L	-	-	-
4	204887	フッラケット	BRACKET	1	L	-	-	-
5	5117	t549"/C5	SCREW	2	*	*	178	*
6	204888	サラハペネ	SPRING WASHER	2	L	E	-	-
7	5380	タッンツキネシッノC8	STUD	1	*	*	ric .	÷
9	5104	ロッカクナット/C8	NUT	1	*	*	*	*
9	204889	シックノヒタットリョウオサエ	SHAFT/SHIRRING BLADE	1	L	-	-	-
10	204890	E3"1130 77I	HAND LIFT LEVER	1	L	-	-	-
1,0								
11	1459	rx25~/C4	SCREW	2	13	*	*	¢
12	204891	チョウセツイタ	BLADE GUIDE	1	L	-	-	-
13	1175-2	Eラネシ*/C4	SCREW	2	**	z¦t	*	‡
14	204892	チョウセツホペウ	POST	1	L	-	-	-
15	204893	マルナツト	THUMB NUT	1	L	-	-	-
16	204894	P"9121"*	SPRING	1	L	-	-	-
17	204895	クケザペラ	SPRING CUP	2	L	-	-	-
18	204898	ヒタペトリソウチ(クミ)ノイキベリス	SHIRRING ATTACHMENT	1	L52	-	-	•
19	204966	フペレートペ	SHIRRING BLADE	ì	L52	-	-	•
20	192	ヒサ"アケ"(クミ)	KNEE CONTROLLER ASSEMBLY	1	Ç.	1)2	*	Ф
21	193	ヒサペアケペ	KNEE CONTROLLER	1	÷	÷	*	**
2.2	194	tob*	HINGE	1	3,5	*	**	z:
23	5183	tラネシ*/C5	SCREW	1	*	*	*	*
24	3044	ロツカクナツト/C5	NUT	1	*	***	#	*
25	137142	""""""	WASHER	1	L	-	-	R
26	5118	t525"/C5	SCREW	1	÷	:,:	#s	*
27	137142	""" "	WASHER	1	L	-	-	R
23	195	タペンツキヒ*ン	PIN	1	*	*	*	¢
29	202522	F \$ 7	RING	2	L	Ε	F	R57
30	196	¥9"111" Z	SPRING	1	*	ψ	*	\$
3.0	*,,,							
31	197	フペラケツト	BRACKET	1	4	ф	171	*
32	5347	ロツカクネシ"/M5	BOLT	2	*	*	*	*
33	5348	ロツカクナツトノ州5	NUT	2	*	45	†	*
34	204585	ካ " አ " ‡	WASHER	2	L	-	-	-
35	198	P#J*4	RUBBER PAD	1	*	**	\$	*
36	199	241	CHAIN	1	*	*	¢	¢
37	4910	€クネシ "	SCREW	2	*	*	*	*
3.	4 / A V	· •	-					

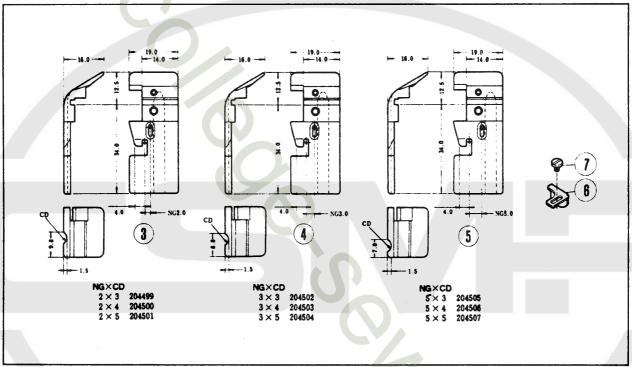
Mark 記号	意	味	Meanings
*		ws, Nu 部品(its, ネジ、ナット等)
-		used. されて	いません。
L	L32,	L52.	
L3N	L32-	355, 35	9, 555, 559.
E	E32,	E52, E	56.
STR	E32,	E52.	
OVR	E52,	E56.	
F	F32,	F52.	
R	R53,	R57.	

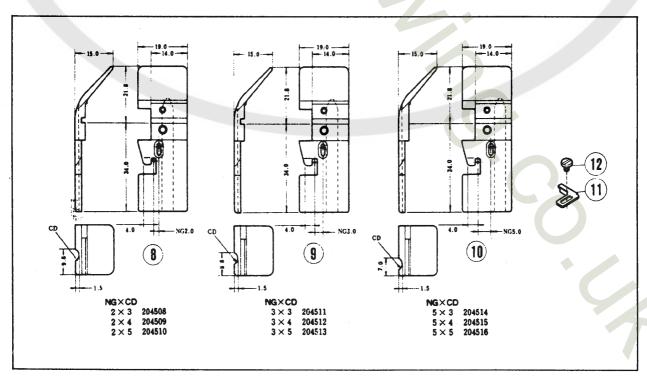


NG=Needle Gauge CD=Cord Diameter NG=針巾

CD=コード径







パイピング押エ・その他

PIPING FEET/OTHERS

					Al	so use	d for:	
2 F E	PART NO.				共	通使丿	用機種	<u> </u>
NO.	7" 11" 5	¥1930	NAME	QT.	L	Ε	F	R
1	208554	フ"ラケツト	BRACKET	1	L32	-	F32	. •
2	2921	ヒラネシ"/Cろ	SCREW	1	*	3 , c	*	*
3	204499	ハ*イヒ*ンク*オサエ/2X3	PIPING FOOT/2X3MM	1	L32	-	F32	-
3	204500	パ*イヒ*ンク**オサエノ2X4	PIPING FOOT/2X4MM	1	-	-	-	-
	204501	Nº16° 22" 171/2X5	PIPING FOOT/2X5MM	1	•	-	-	-
4	204502	パイピンク"オサエノ3X3	PIPING FOOT/3X3MM	1	L 32	-	F32	-
4	204503	ハ*イヒ*ンク*オサエノ3X4	PIPING FOOT/3X4MM	ī	-	-	_	•
4	204504	11°16° 22" 771/3X5	PIPING FOOT/3X5MM	1	-	-	-	-
	204505	Nº 16° 52" 77 1/5 X3	PIPING FOOT/5X3MM	1	L32	-	F32	-
5	204506	11º16° 22" 771/5 X4	PIPING FOOT/5X4MM	ī	•	-	-	-
5	204507	パイピ ンク"オサエノ5X5	PIPING FOOT/5X5MM	, 1	-	•	-	-
6	204460	ホッショ オガエ	PRESSER FOOT FABRIC GUARD	1	-	-	-	-
7	5077	t525"/C1	SCREW	1	*	*	*	*
3	204508	Nº 1E° 22" #71/2X3	PIPING FOOT/2X3MM	1	L32	-	F 3 2	-
3	204509	Nº 1t° 22" 771/2X4	PIPING FOOT/2X4MM	1	•	-	-	-
								_
8	204510	ハ・イヒ・ングペオサエノ2X5	PIPING FOOT/2X5MM	1	-	-	- -	-
9	204511	ハ・イヒ・ンクペオサエ/3X3	PIPING FOOT/3X3MM	1	L32	-	F32	-
9	204512	ハº 1tº ンク*オサエ/3X4	PIPING FOOT/3X4MM	1	-	•	-	-
9	204513	N* 1E* ンク*オサエ/3X5	PIPING FOOT/3X5MM	1		-		-
10	204514	ハ・イヒャンクペオサエノ5×3	PIPING FOOT/5X3MM	1	L32	-	F32	•
10	204515	ハ*イヒ*ンク**オサエノ5 X4	PIPING FOOT/5X4MM	1	_	-	-	-
10	204516	パ*イた°ング*オサエノ5X5	PIPING FOOT/5X5MM	ī	-	-	-\	-
11	204173A	ホシペラ オウエ	PRESSER FOOT FABRIC GUARD	1	-	-	- \	-
12	5077	E575"/C1	SCREW	1	*	**	¢	g'e
12	5077	t520M/C1	SCREW	1	*	*	*	*
13	211873-TA	オサエ(ハ*イヒ*ンク*3ウ)	PIPING FOOT	1	-	_	-	-
14	211874	オサエツメ	FINGER	1	-	-	-	-
15	211875	オサエツメ(2ホンハやリョウ)	FINGER		-	-	-	-
16	211876	オサエトリツケイタ	SET PLATE	1		-	-	-
17	5089	tラネシ*/C3	SCREW	ī	*	*	*	*
18	202875	ザガネ	WASHER	1	L32	-	F32	-

Mark 記号	意味	Meanings
\$	Screws, Nut 汎用部品(ネ	ts, ジ、ナット等)
-	Not used. 使用されてい	いません。
L	L32, L52.	
L3N	L32-355, 359	, 5 55 , 559.
E	E32, E52, E5	6.
STR	E32, E52.	
OVR	E52, E56.	
F	F32, F52.	
R	R53, R57.	

送リ形式:2N(2列巾狭)

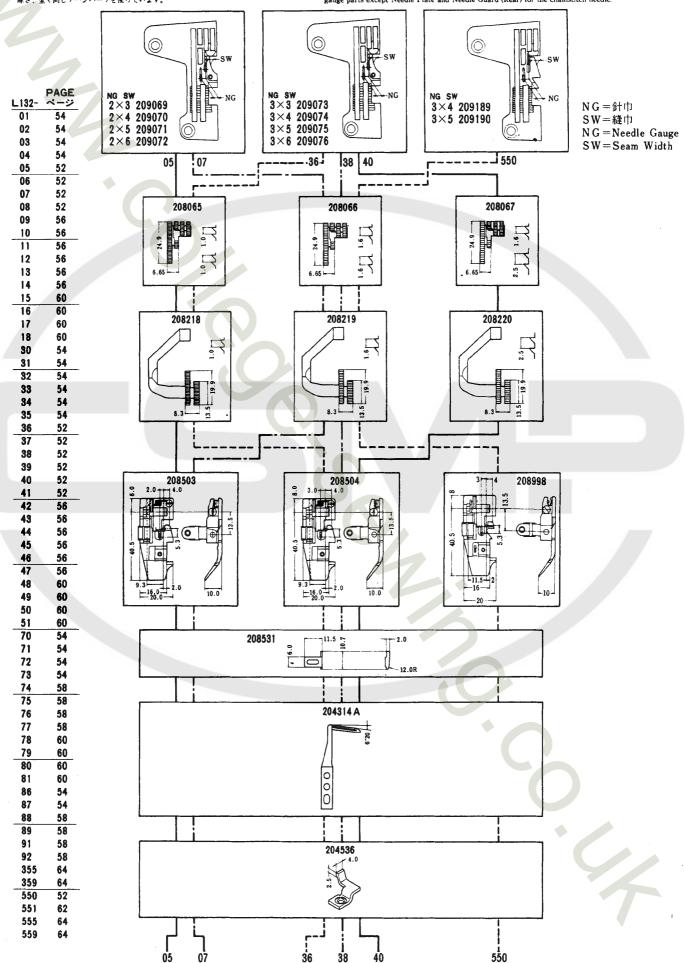
L132-05(-06), -07(-08), -36(-37)-38(-39), -40(-41), -550

GAUGE PARTS CONSTRUCTION CHART

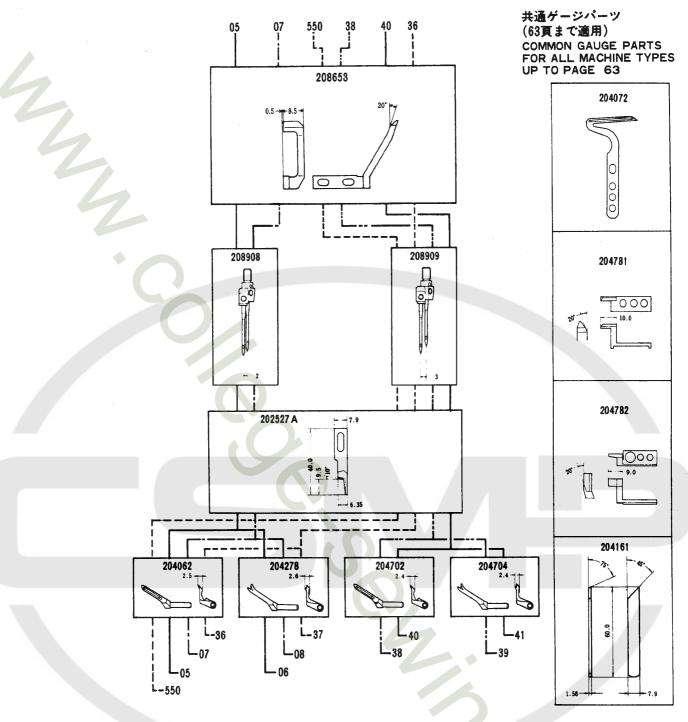
Feed pattern: 2N(2-row narrow)

●同じ形式のL132とL32(例:L132-38とL32-38)は、針板と二重環針の針受(後)を除き、全く同じゲージパーツを使っています。

 L132 and L32 machines of the same type number (Example: L132-38 and L32-38) have the same gauge parts except Needle Plate and Needle Guard (Rear) for the chainstitch needle.



52-



	Ĭ	:IA	00	4	个个
L132-05 (L132-06)	2	3,4,5,6	0.6~2	P.P生地、トリコット、その他薄物の小皿り用	Fine tooth pitch makes this ideal for seaming on
L132-36 (L132-37)	3	3,4,5,6	0.6~2	P.Pカッターシャツ、トリコットシャツ、ブラウス	permapress fabrics, nylon linings etc.
L132-07 (L132-08)	2	3,4,5,6	0.6~2	一般布帛、ニット、タオル地、その他中厚物の小選 リ用	For general seaming on woven or knit fabrics such as slacks, pajamas, shirts, sweatpants etc.
L132-38 (L132-39)	3	3,4,5,6	0.6~2	事務服、ジャンパー、ニットシャツ、パジャマ、子 供服	
L132-40 (L132-41)	3	3,4,5,6	0.6~2	太番手ニット、カーテン生地、その他厚物の小廻り用 極厚セーター、級帳、シートカバー、厚手のガウン	For seaming on heavyweight materials.
L132-550	3	4,5	0.7~2	ポケット縁テープ取り 男・婦人服	Fitted with a binding attachment to insert a tape inside seam. Ensures high quality results.

ゲージパーツ系列構成図

送り形式:2W(2列巾広)

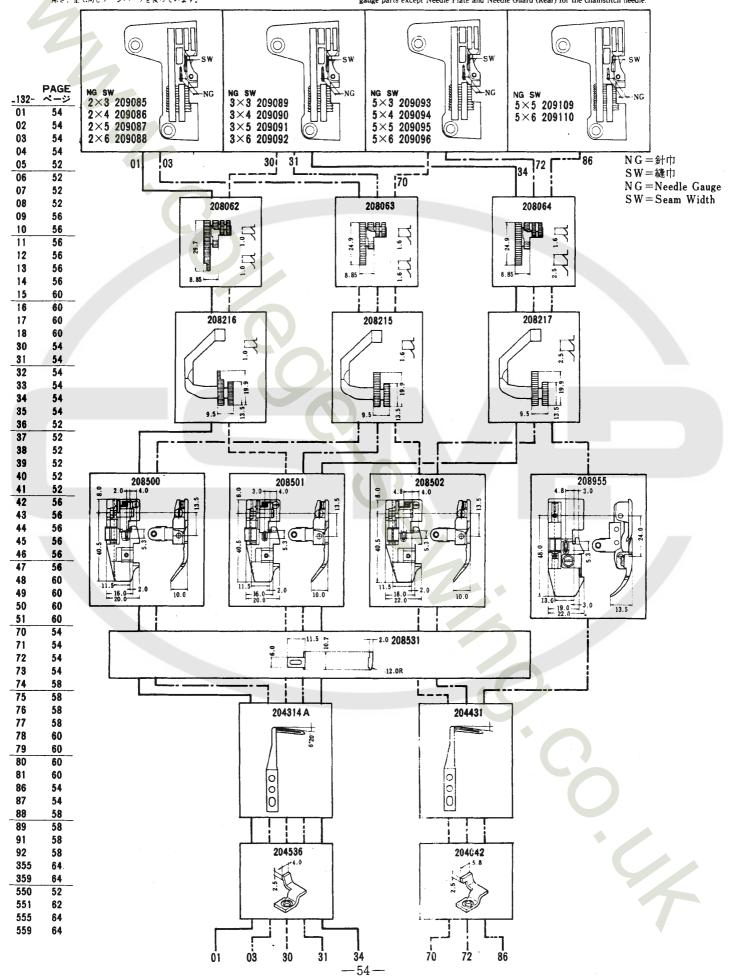
L132-01(-02), -03(-04), -30(-32), -31(-33),-34(-35),-70(-71),-72(-73),-86(-87)

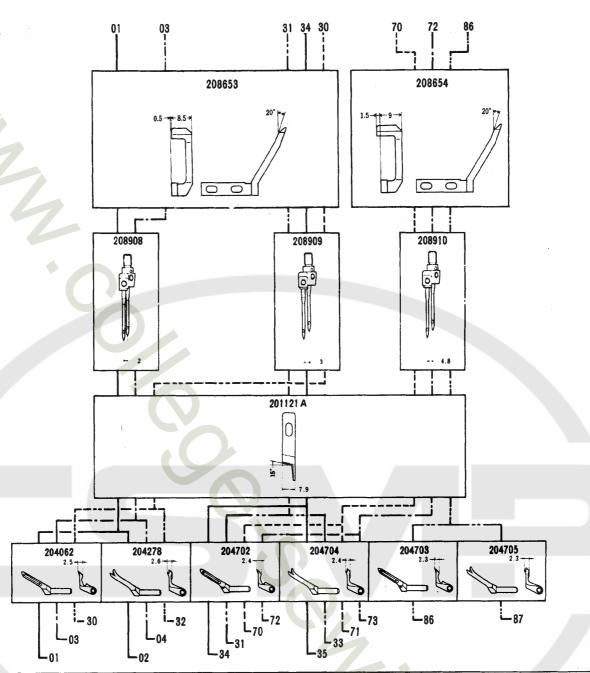
GAUGE PARTS CONSTRUCTION CHART

Feed pattern: 2W(2-row wide)

●同し形式のL132とL32(例: L132-38とL32-38)は、針板と二重環針の針受(後)を除き、全く同しゲージパーツを使っています。

● L132 and L32 machines of the same type number (Example: L132-38 and L32-38) have the same gauge parts except Needle Plate and Needle Guard (Rear) for the chainstitch needle.





		÷12	00	个	7
L132-01 (L132-02)	2	3,4,5,6	0.6~2	P.P生地、トリコット、その他薄物の地鏡	Fine tooth pitch makes this ideal for seaming on
L132-30 (L132-32)	3	3,4,5,6	0.6~2	P.Pカッターシャツ、トリコットシャツ、ブラウス	permapress fabrics, nylon linings etc.
L132-03 (L132-04)	2	3,4,5,6	0.6~2		For general seaming on woven or knit fabrics such as slacks, pajamas, shirts, sweatpants etc.
L132-31 (L132-33)	3	3,4,5,6	0.6~2	一般布帛、ニット、タオル地、その他中厚物の地縫 事務服、ジャンバー、ニットシャツ、バジャマ、子 供服	
L132-70 (L132-71)	5	3,4,5,6	0.6~2		
L132-34 (L132-35)	3	3,4,5,6	0.6~2	太番手ニット、カーテン生地、その他厚物の地麓	For seaming on heavyweight materials.
L132-72 (L132-73)	5	3,4,5,6	0.6~2	極厚セーター、緞帳、シートカバー、厚手のガウン	To scanning on many more in
L132-86 (L132-87)	5	5,6	0.6~2	デニム、カーテン生地、その他 福厚物の地議 Gパン、級帳	Fitted with caterpillar foot for trouble-free seaming on jeans, workwear etc.

送リ形式:3W(3列巾広)

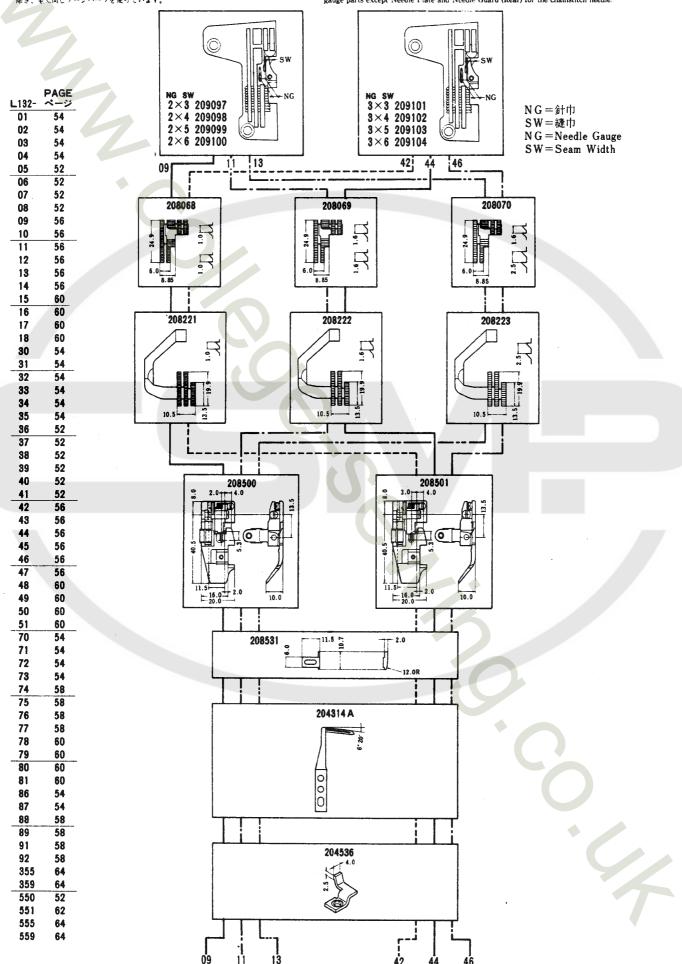
L132-09(-10),-11(-12),-13(-14), -42(-43),-44(-45),-46(-47)

GAUGE PARTS CONSTRUCTION CHART

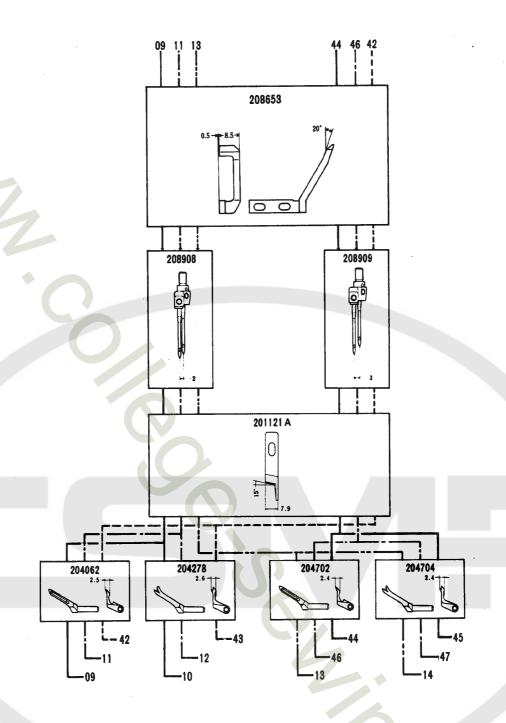
Feed pattern: 3W(3-row wide)

●同し形式のL132とL32(例: L132-38とL32-38)は、針板と二重環針の針受(後)を除き、全く同じゲージハーツを使っています。

 L132 and L32 machines of the same type number (Fxample: L132-38 and L32-38) have the same gauge parts except Needle Plate and Needle Guard (Rear) for the chainstitch needle.



--- 56 ---



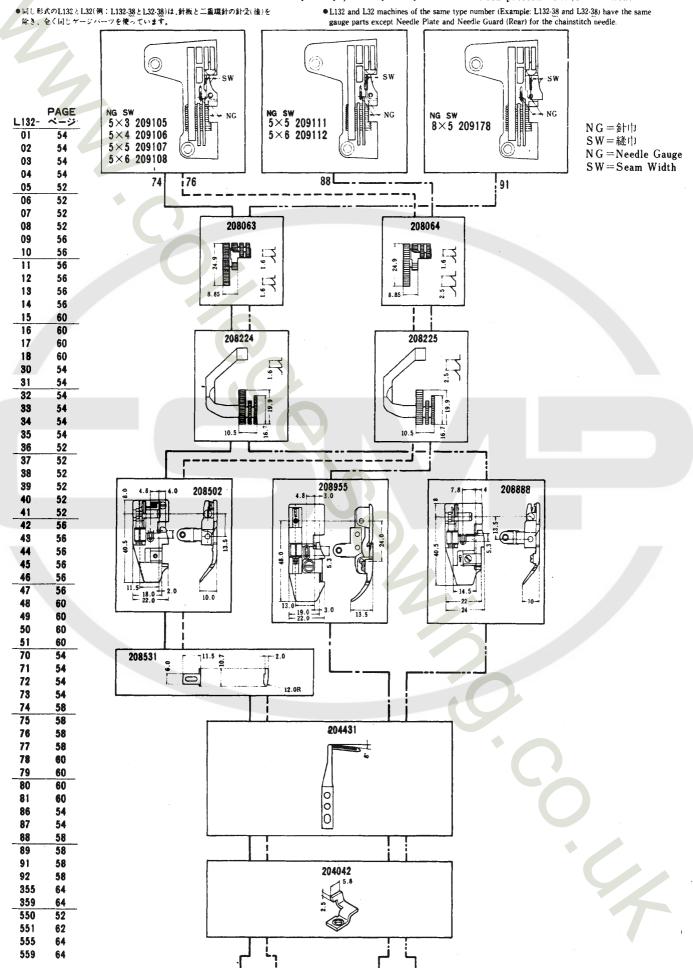
	∐ =	:Z	00	4	个个	
L132-09 (L132-10)	2	3,4,5,6	0.6~2	P.P生地、トリコット、その他薄物の地鍵	Fine tooth pitch makes this ideal for seaming on	
L132-42 (L132-43)	3	3,4,5,6	0.6~2	P.Pカッターシャツ、トリコットシャツ、ブラウス	permapress fabrics, nylon linings. etc.	
L132-11 (L132-12)	2	3,4,5,6	0.6~2	一般布帛、ニット、タオル地、その他中厚物の地議	For general seaming on woven or knit fabrics suc	
L132-44 (L132-45)	3	3,4,5,6	0.6~2	- 事務服、ジャンバー、ニットシャツ、パジャマ、子 供服	as slacks, pajamas, shirts, sweatpants etc.	
L132-13 (L132-14)	2	3,4,5,6	0.6~2	太暑手ニット、カーテン生地、その他厚物の地縫		
L132-46 (L132-47)	3	3,4,5,6	0.6~2	種厚セーター、緞帳、シートカバー、厚手のガウン	For seaming on heavyweight materials.	

送リ形式:3W(3列巾広)

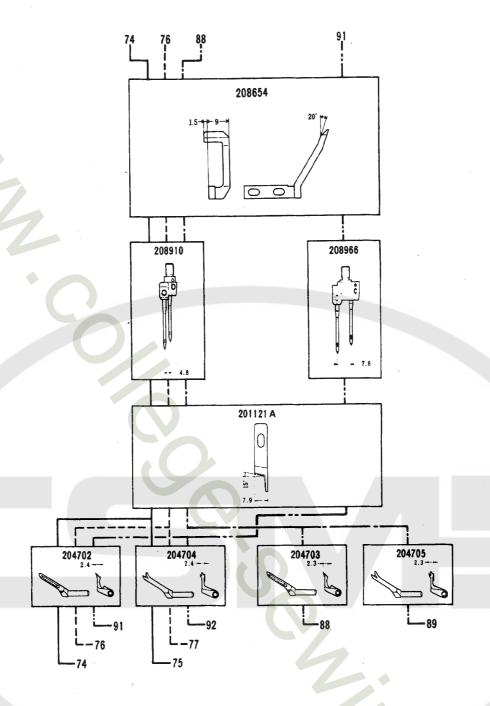
L132-74(-75),-76(-77), -88(-89),-91(-92)

GAUGE PARTS CONSTRUCTION CHART

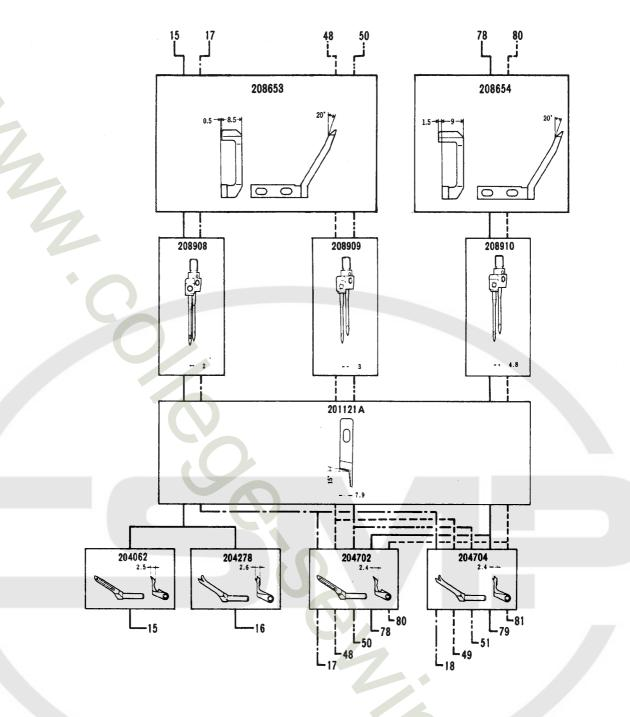
Feed pattern: 3W(3-row wide)



-58-



	IJ <u></u>	:Z	00	4	7
L132-74 (L132-75)	5	3,4,5,6	0.6~2	一般布帛、ニット、タオル地、その他中厚物の地縫 事務服、ジャンバー、ニットシャツ、パジャマ、子 供服	For general seaming on woven or knit fabrics such as slacks, pajamas, shirts, sweatpants etc.
L132-76 (L132-77)	5	3,4,5,6	0.6~2	太 書手ニット、カーテン生地、その他厚物の地鍵 極厚セーター、緞帳、シートカバー、厚手のガウン	For seaming on heavyweight materials.
L132-88 (L132-89)	5	5,6	0.6~2	デニム、カーテン生地、その他種厚物の地縫 Gバン、緞帳	Fitted with caterpillar foot for trouble-free seaming on jeans, workwear etc.
L132-91 (L132-92)	8	5	0.6~2	ジョーゼット等の薄物及び一般布帛の地鏡 ブラウス、ワンピース、コート	Extra wide needle gauge. 'Seaming on light to medium woven or knit fabrics such as blouse.



•	!!	‡Z	90	7	个个	
L132-15 (L132-16)	2	3,4,5,6	1~3		*	
L132-48 (L132-49)	3	3,4,5,6	1~3	E Y IX 1) PH	For intermittent shirring on light to medium weight materials such as negligee, curtains etc.	
L132-78 (L132-79)	5	3,4,5,6	l ~3			
L132-17 (L132-18)	2	3,4,5,6	∼3		*	
L132-50 (L132-51)	3	3,4,5,6	1~3	厚手の布帛、カーテン生地、その他厚物のヒダ取り用 緞帳、シートカバー、厚手のガウン	For intermittent shirring on heavy weight materials such as curtains, bed spreaders, gowns etc.	
L132-80 (L132-81)	5	3,4,5,6	1~3			

送り形式:2W(2列巾広)

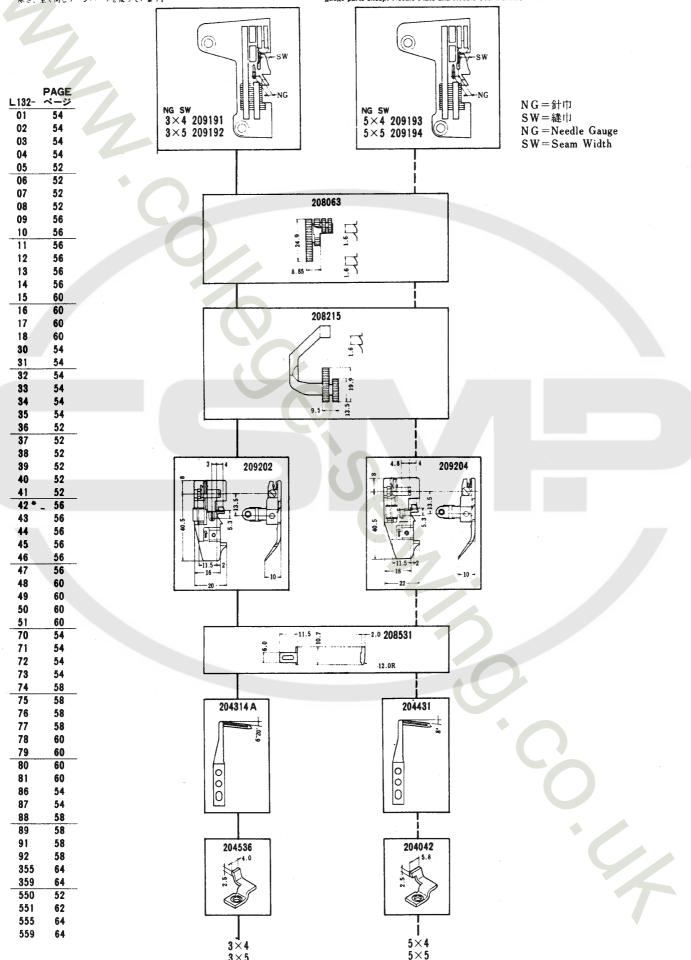
L132-551

GAUGE PARTS CONSTRUCTION CHART

Feed pattern: 2W(2-row wide)

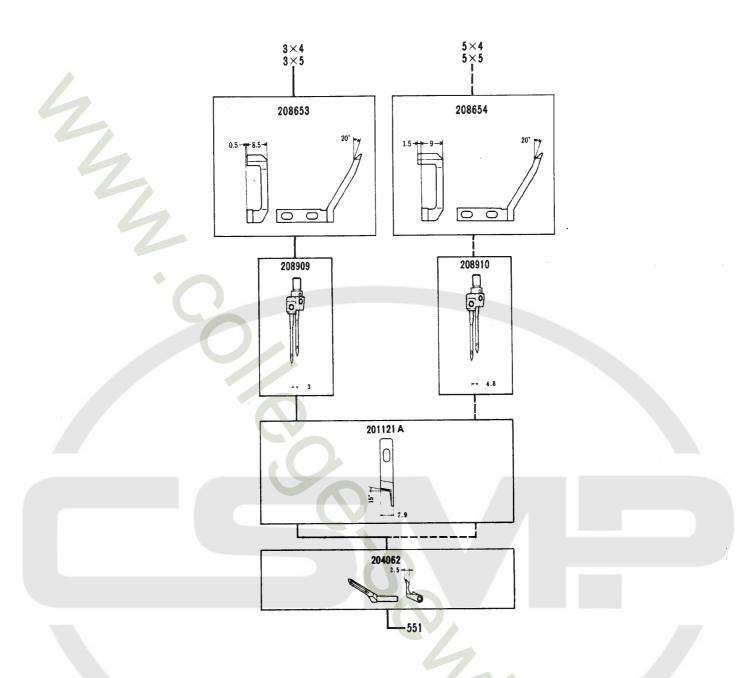
●同じ形式のL132とL32(例:L132-38とL32-38)は、針板と二重環針の針受(後)を 除き、全く同じゲージパーツを使っています。

●L132 and L32 machines of the same type number (Example: L132-38 and L32-38) have the same gauge parts except Needle Plate and Needle Guard (Rear) for the chainstitch needle.



 3×5

---62---



	ij	‡ZZ	00	个	个
L132-551	3 5	4,5	0.7~2	ポケット縁テープ取り 男・婦人服	Fitted with a binding attachment to insert a tape inside seam. Ensures high quality results.

2W(2列巾広)

送リ形式:2N(2列巾狭)

∟132-355,359,555,559

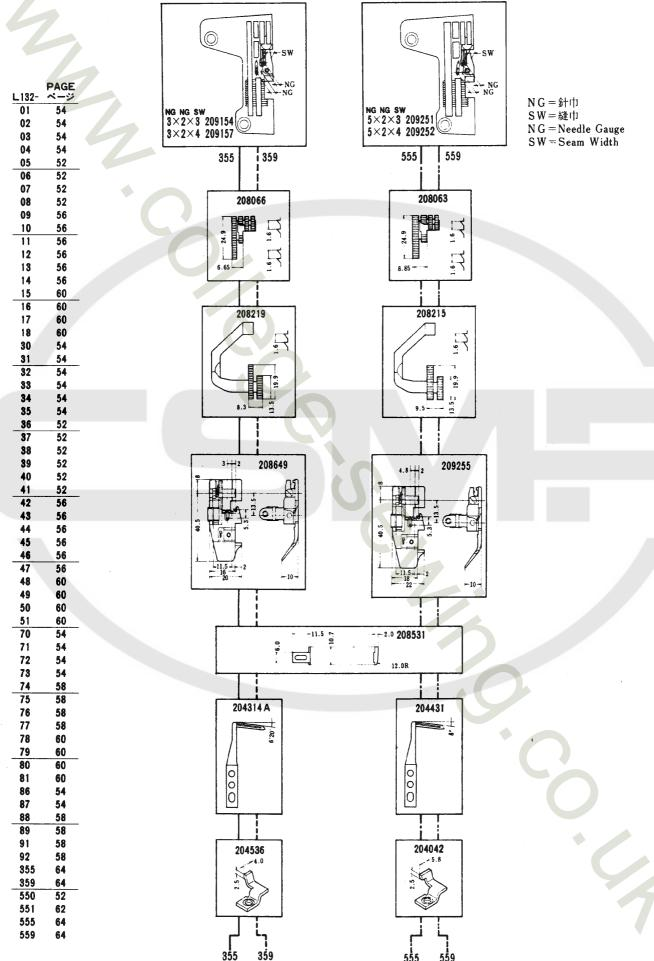
GAUGE PARTS CONSTRUCTION CHART

Feed pattern: 2N(2-row narrow)

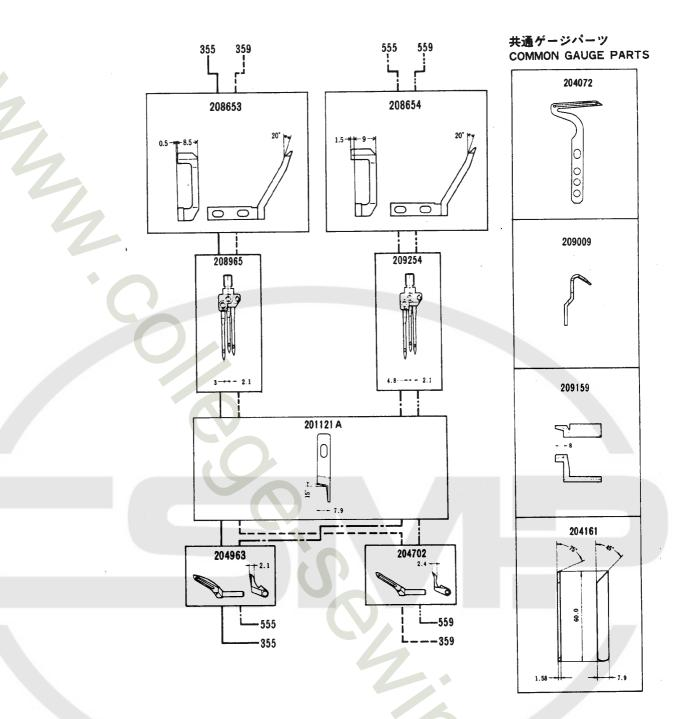
2W(2-row wide)

●同じ形式のL132とL32(例:L132-38とL32-38)は、針板と二重環針の針受(後)を 除き、全く何じゲージパーツを使っています。

● L132 and L32 machines of the same type number (Example: L132-38 and L32-38) have the same gauge parts except Needle Plate and Needle Guard (Rear) for the chainstitch needle.



--- 64 ---



	!	$\mathcal{I}\mathcal{I}$	90	4	T
L132-355	3×2	3,4	0.6~2		
L132-359	3×2	3,4	0.6~2	極厚物から中厚物でかがり幅の広さとより強い鍵目 用 ジョーゼットのブラウス 婦人服	Versatile high speed machines. Five different stitcl types make them especially suitable for short run high fashion locations. Two further stitch types
L132-555	5×2	3,4	0.6~2		(503, 515) can be obtained merely by changing the upper looper.
L132-559	5×2	3,4	0.6~2		

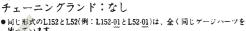
送リ形式:2列

L152-01,01s1,02

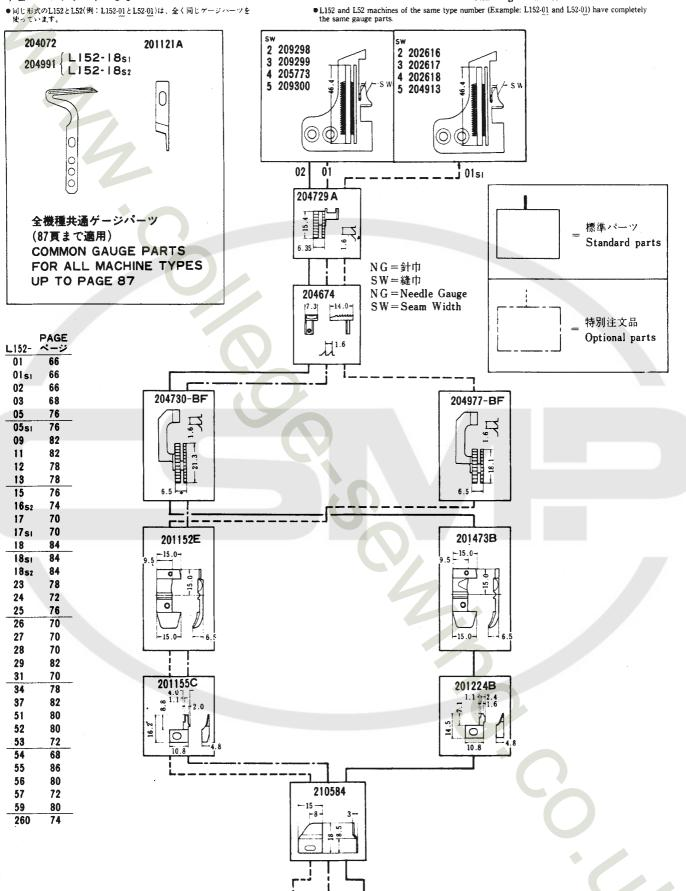
GAUGE PARTS CONSTRUCTION CHART

Feed pattern: 2-row

Chaining land: no



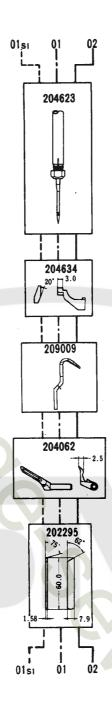
●同じ形式のL152とL52(例: L152-01とL52-01)は、全く同じゲージハーツを使っています。



Õ1

02

01s1



	:Z	\$	00	4	7	
L152-01	2,3,4,5	505	0.6~2		Three thread blindstitch hemming on U-necked undershirts athletic shirts, mens and womens briefs etc.	
L152-01s1	2,3,4,5	505	l~3	- 一般メリヤス肌着:U首シャツ、ランニング、 ショーツ 		
L152-02	2,3,4,5	504	0.6~2	淳生地、中厚生地の地麓 メリヤス肌着、婦人子供服	For sleeve, side and shoulder closing operations on light to medium weight materials such as underwear and ladies' and children's outerwear.	

ゲージパーツ系列構成図

送り形式:2列

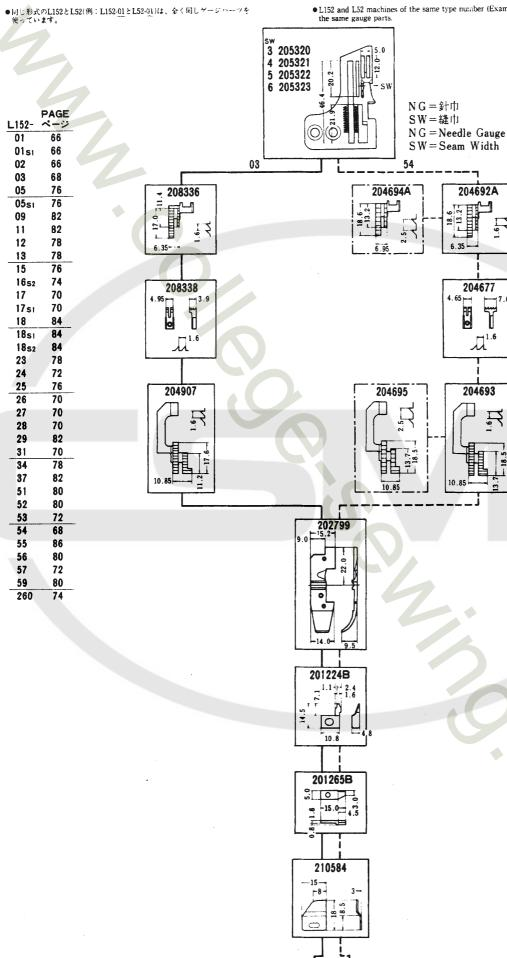
チェーニングランド:付

L152-03,54

GAUGE PARTS CONSTRUCTION CHART

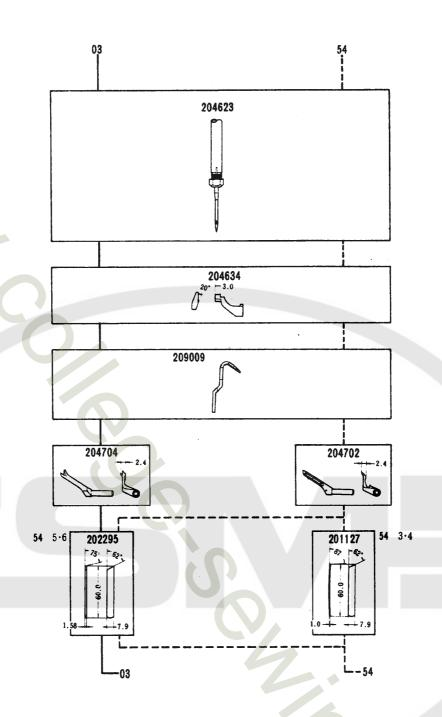
Feed pattern: 2-row Chaining land: yes

• L152 and L52 machines of the same type number (Example: L152-01 and L52-01) have completely the same gauge parts.



03

54 --- 68 ---



	÷Ω	\$	00	7	个
L152-03	3,4,5,6	503	0.6~1.3	中厚生地のサージング 学生服、ズボン、ジャケット	General serging operations on slacks, jackets working wear etc.
L152-54	3,4,5,6	504	0.6~2	淳生地、中厚生地の地縫 婦人子供服、スポーツウェア	For sleeve, side and shoulder closing operations on light to medium weight materials such as underwear and ladies' and children's outerwear.

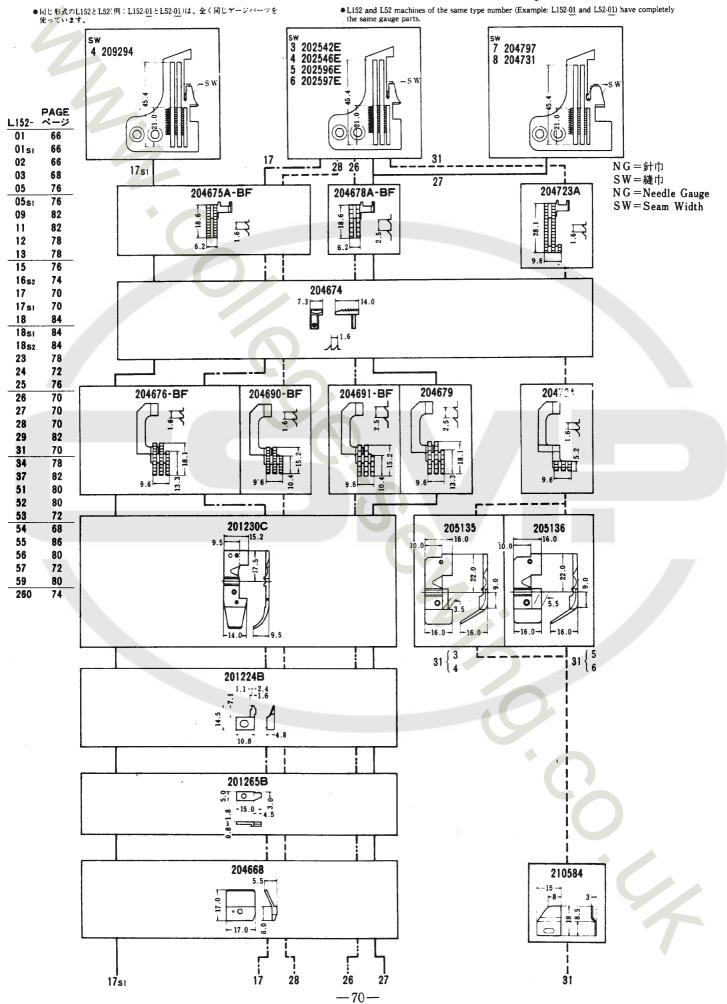
ゲージパーツ系列構成図

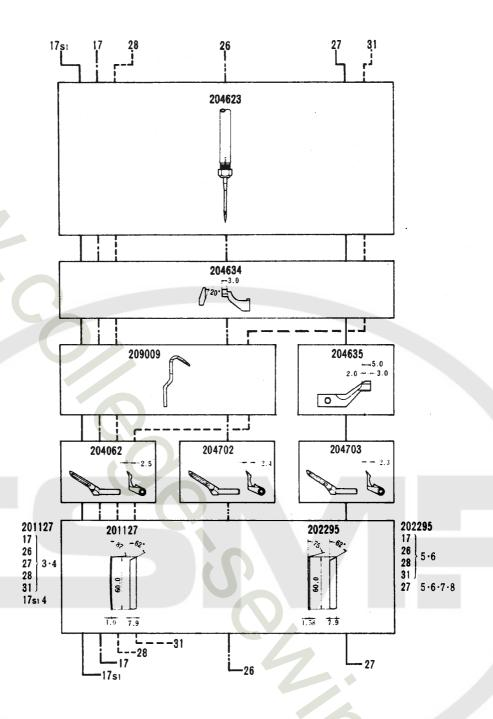
送リ形式:3列 チェーニングランド:なし $L152-17, 17s_1, 26, 27, 28, 31$

GAUGE PARTS CONSTRUCTION CHART

Feed pattern: 3-row Chaining land: no

• L152 and L52 machines of the same type number (Example: L152.01 and L52.01) have completely the same gauge parts.





	:Z	\$	00	个	个
L152-17	3,4,5,6	504	0.6~2	薄生地、中厚生地の地議 メリヤス肌着、婦人子供服	For sleeve, side and shoulder closing operations on light to medium weight materials such as underwear and ladies' and children's outerwear.
L152-17si	4	504	0.6~2	ジョーゼット等の薄生地の脇縒及び捨縒 ブラウス、ワンピース	For sleeve, side and shoulder closing operations on fine materials such as georgette.
L152-26	3,4,5,6	504	1~3	厚生地(毛織物)の地議 セーター、カーディガン	Specially designed for seaming bulky knit materials such as sweaters, cardigans etc.
L152-27	3,4,5,6 7,8	504	0.6~2	デニム、極厚生地の地議 Gバン、般帳	Seaming or serging on extra heavy weight materials such as jeans.
L152-28	3,4,5,6	504	1~3	中厚生地の地議 セーター、カーディガン、ガードル、水漕	For sleeve, side and shoulder closing operations on light to medium weight materials such as underwear and ladies' and children's outerwear.
L152-31	3,4,5,6	504	1~3	淳生地、中厚生地のヒダ取り用 婦人子供服、ネグリジェ、エブロン、カーテン	Single needle overedgers for intermittent shirring on light to medium weight materials such as negligee, curtains etc.

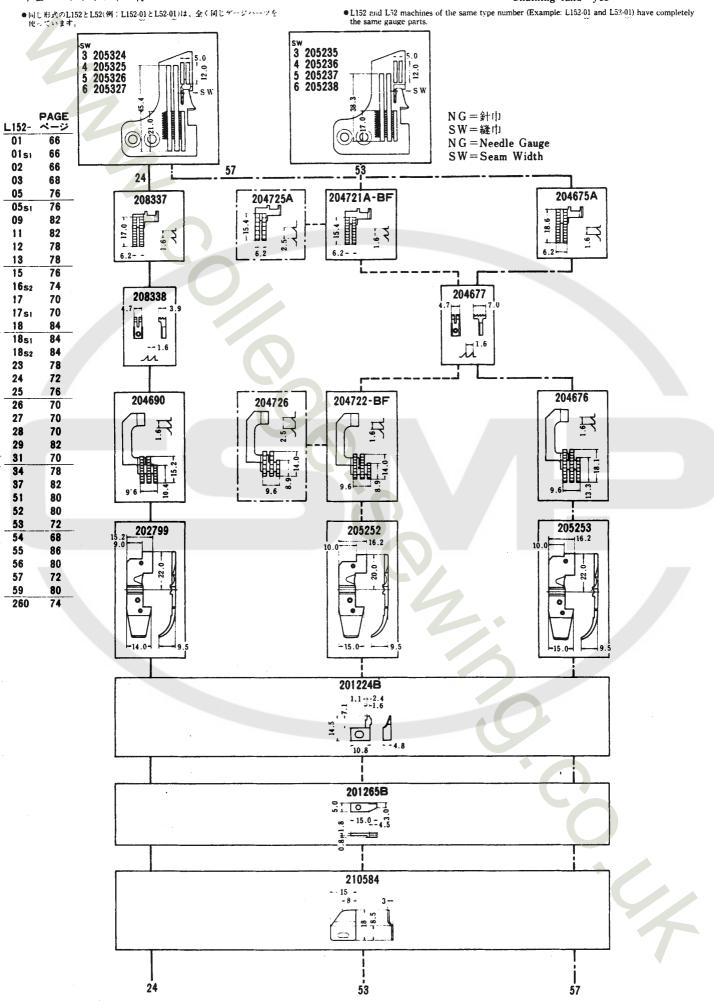
ゲージパーツ系列構成図

送り形式:3列 チェーニングランド:付 L152-24,53,57

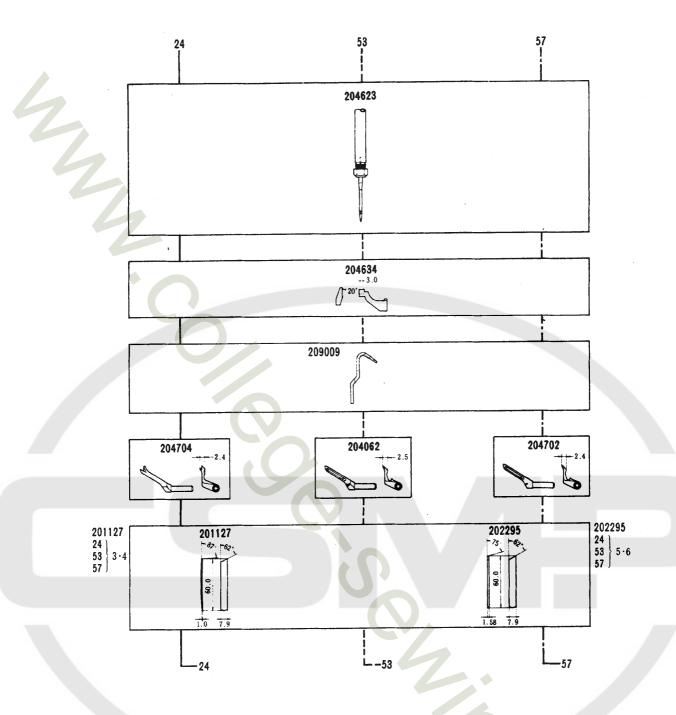
GAUGE PARTS CONSTRUCTION CHART

Feed pattern: 3-row Chaining land: yes

L152 and L52 machines of the same type number (Example: L152.01 and L52.01) have completely
the same gauge parts.



-72-



	÷12	\$	00	4	
L152-24	3,4,5,6	503	0.6~1.3	中厚生地のサージング 学生服、ズボン、ジャケット	General serging operations on slacks, jackets working wear etc.
L152-53	3,4,5,6	504	0.6~2	薄生地、中厚生地の地縫 下着、セーター、ドレス	For sleeve, side and shoulder closing operations on light to medium weight materials such as underwear and ladies' and children's outerwear.
L152-57	3,4,5,6	504	0.6~2	中厚生地の地縺 ベッドカバー、椅子カバー	Seaming on medium heavy materials such as bed spreaders, chair covers etc.

ゲージパーツ系列構成図

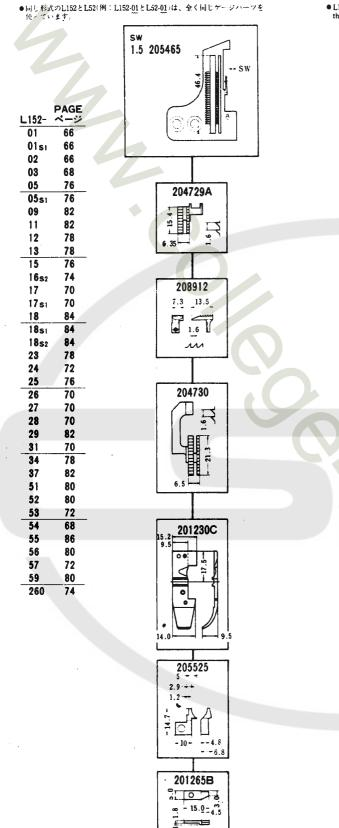
送リ形式:2列,1列 チェーニングランド:なし $L152-16s_2, 260$

GAUGE PARTS CONSTRUCTION CHART

Feed pattern: 2-row, 1-row

Chaining land: no

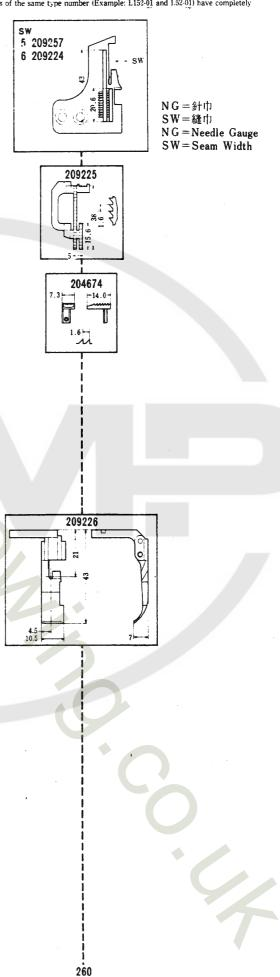
ullet L152 and L52 machines of the same type number (Example: L152-01 and L52-01) have completely the same gauge parts.

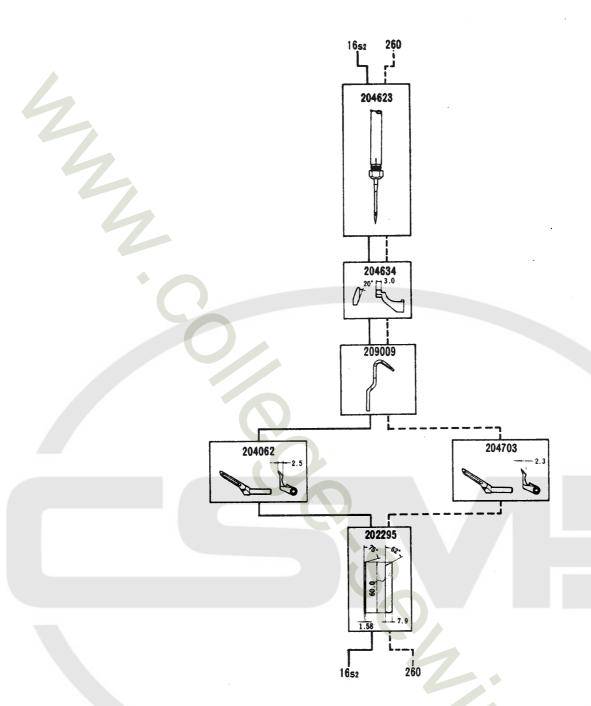


204668

16s2

٠0 17.0





	:IA	\$	90	4	个
L152-16s2	1.5	504	0.6~2	巻爪付押工を装備した薄生地の下巻縒 ワンビース、ブラウス等婦人服の袖口及びカー テン、ハンカチ、ネッカチーフ	Three thread overedger for turndown hemming on lightweight materials such as handkerchiefs, curtains etc.
L152-260	5,6	504		ジッパー付用 Gパン	Attaching zipper.

送り形式:2列

L152-05,05s1,15,25

GAUGE PARTS CONSTRUCTION CHART

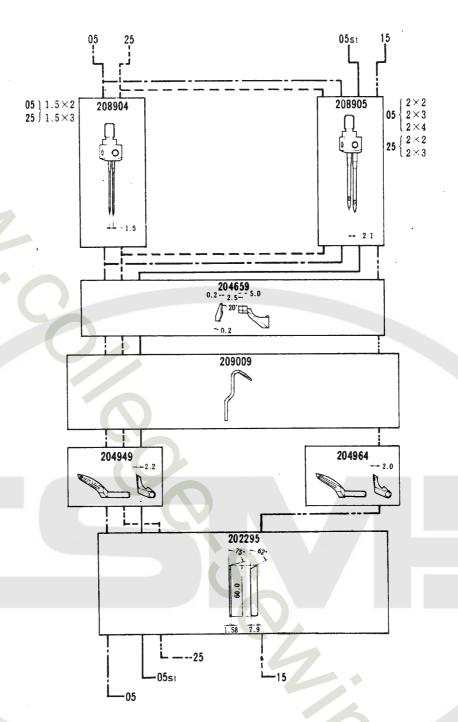
Feed pattern: 2-row Chaining land: no

チェーニングランド:なし • L152 and L52 machines of the same type number (Example: L152-01 and L52-01) have completely the same gauge parts. ●同じ形式のL152とL52(例:L152-01とL52-01)は、全く同じゲージルーツを使っています。 NG×SW 1.5×2 202899 2×2 202702 1.5×2 204910 2×2 205256 1.5×3 202674 2×3 202702 1.5×3 204911 2×3 205257 2×4 202675 PAGE ページ NG=針巾 L152-SW=縫巾 01 66 NG = Needle Gauge 01s1 66 SW = Seam Width02 66 05s 05 15 03 68 25 05 76 204692A-BF 204729A-BF 05s1 76 13.2 09 82 11 82 12 78 6.35 13 78 15 76 16s2 74 17 70 204674 17sı 70 18 84 18s1 84 18s₂ 84 23 78 24 72 25 76 204693-BF 204730-BF 204977-BF 26 70 27 70 28 70 29 82 31 70 34 78 37 82 10.85 51 80 52 80 53 72 201230C 54 68 208730 -15.2 55 86 56 80 57 72 59 80 260 - 19 9.5 -201396B 05_{s1} $\begin{cases} 2 \times 2 \\ 2 \times 3 \end{cases}$ $208731 \\ \frac{3}{3} = \frac{6}{3}$ 05s1 1.5×2 201310A 208732 2×4 1.5×3 2×2 2×3 05 2×4 208735 201265B 19.5 \$ 107 P -15.0 - m Ē 🖘 204668 •0 L_{17.0}.-

> L--25 05

-- 76 --

05s1

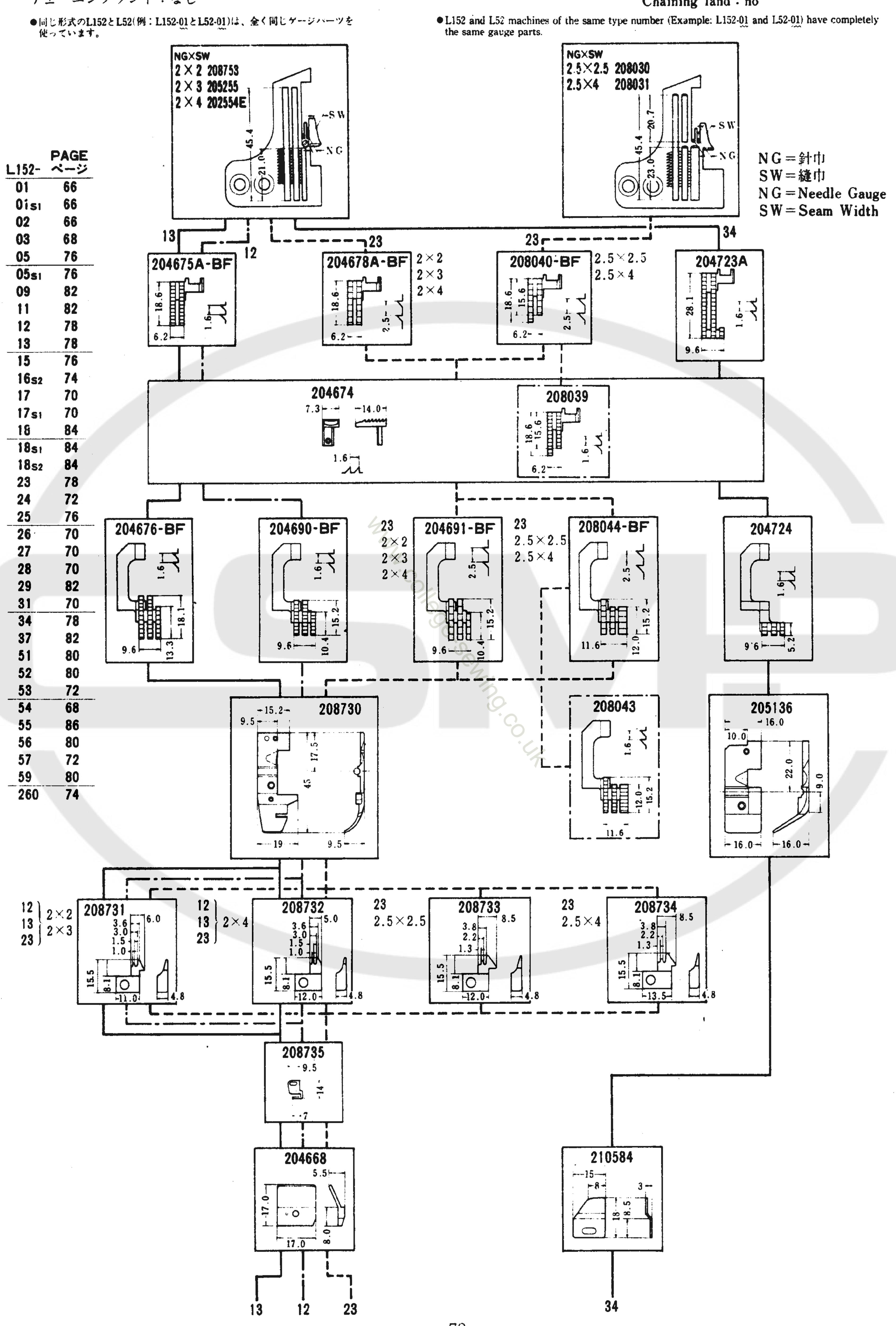


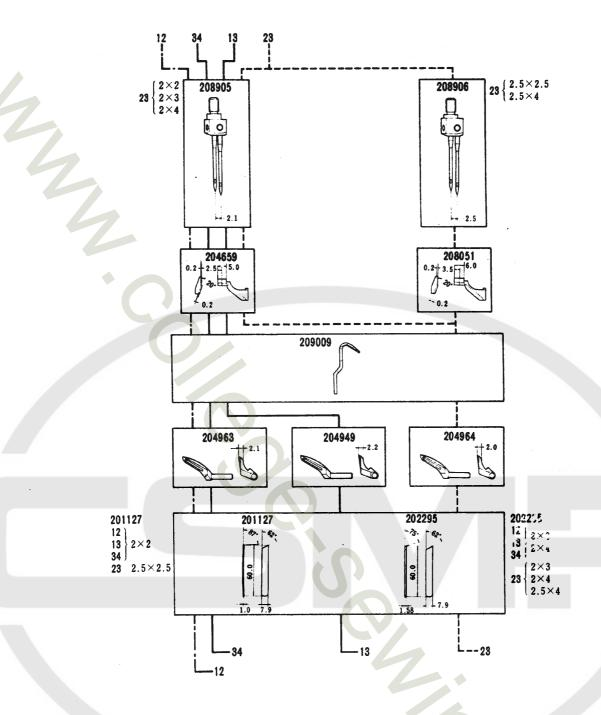
-	∐	:Z	\$	90	7	The state of the s
	1.5	2,3	514	0.6~2		
L152-05	2	2,3,4	314	0.6~2	薄生地、中厚生地の地縫	Two needle machines for closing and attaching sleeves and side closing on light to medium
L152-05si	2	2,3,4	514	1~3	メリヤス肌着、婦人子供服、カジュアルウェア	weight materials.
L152-15	2	2,3	514	1~3	中厚生地の地縺 セーター、カーディガン	Specially designed for seaming bulky knit materials such as sweaters, cardigans etc.
L152-25	1.5	2,3	514	0.6~2	薄生地、中厚生地の地鍵 メリヤス肌着、セーター、カーディガン	Two needle machines for closing and attaching sleeves and side closing on light to medium weight materials.

送り形式:3列 チェーニングランド:なし L152-12, 13, 23, 34

GAUGE PARTS CONSTRUCTION CHART

Feed pattern: 3-row Chaining land: no





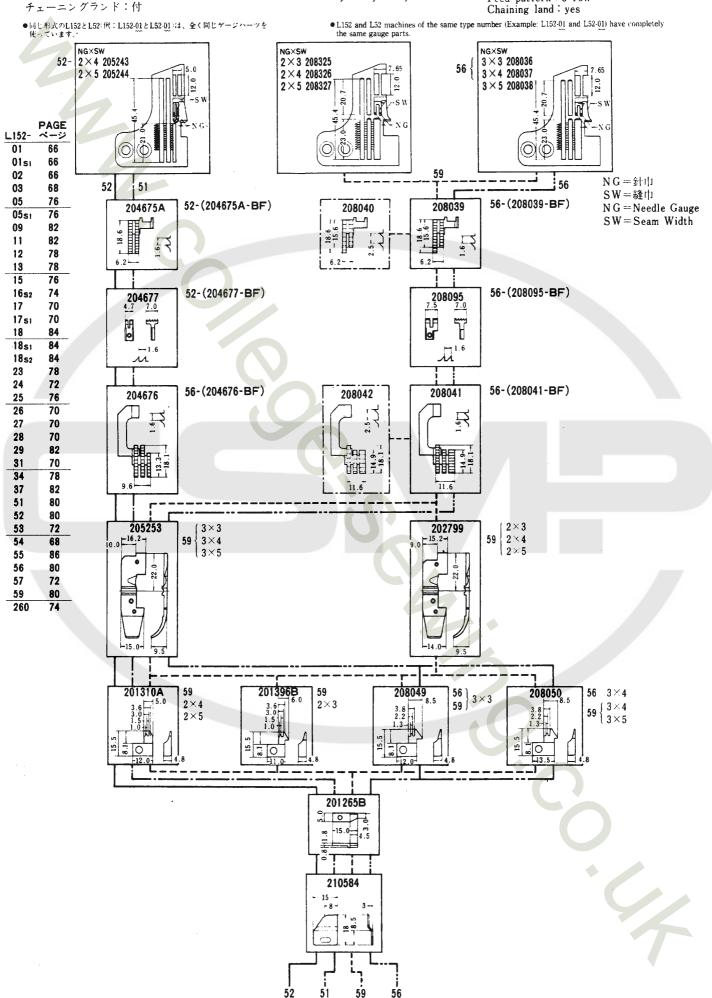
	Ĭ	÷Ω	\$	00	个	7
L152-12	2	2,3,4	514	I~3	薄生地、中厚生地の地議 メリヤス肌着、婦人服、カジュアルウェア	Specially designed for seaming bulky knit materials such as sweaters, cardigans etc.
L152-13	2	2,3,4	5 4	0.6~2	:田津全物の家庭	Two needle machines for closing and attaching sleeves and side closing on light to medium weight materials.
L152-23	2	2,3,4	F. A		厚生地(毛纒物)の地麓用	Specially designed for seaming bulky knit mate-
L152-23	2.5	2.5,4	514	1~3	セーター、カーディガン	rials such as sweaters, cardigans etc.
L152-34	2	2,3,4	5 4	I~3	薄生地、中厚生地のヒダ取り 婦人子供服、ネグリジェ、エプロン、カーテン	I fwo needle overedgers for intermittent shirring on light to medium weight materials such as negligee, curtains etc.

送り形式:3列

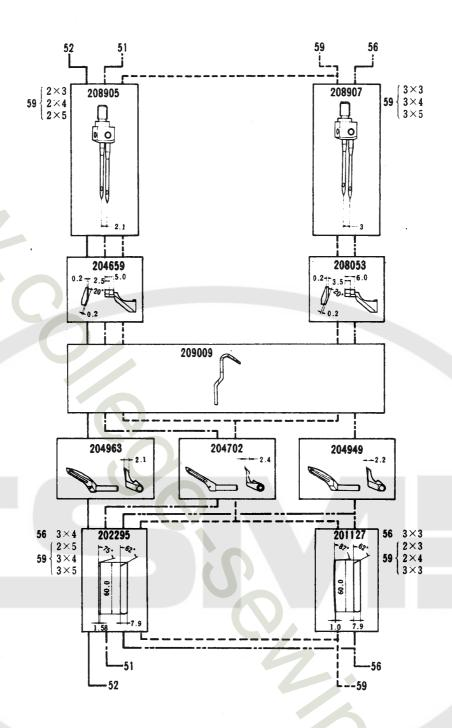
L152-51, 52, 56, 59

GAUGE PARTS CONSTRUCTION CHART

Feed pattern: 3-row Chaining land: yes



-80--



•	IJ ĕ	;Z	\$	00	₽	T
L152-51	2	4,5	512	0.6~2	薄生地、中厚生地の地議 水着、バジャマ、作業服、婦人子供服、事務服、 カッターシャツ	Closing and attaching sleeves and side closing on dress shirts.
L152-52	2	4,5	514	0.6~2	薄生地、中厚生地の地縫 セーター、水着、スリーマー	Two needle machines for closing and attaching sleeves and side closing on light to medium
L152-56	3	3,4	514	0.6~2	薄生地、中厚生地の地鍵 ネグリジェ、メリヤス肌着、バジャマ	weight materials.
L152-59	2	3,4,5	512	0.6~2	薄生地、中厚生地の地線 水着、ガードル、セーター、カッターシャツ	Closing and attaching sleeves and side closing on dress shirts.

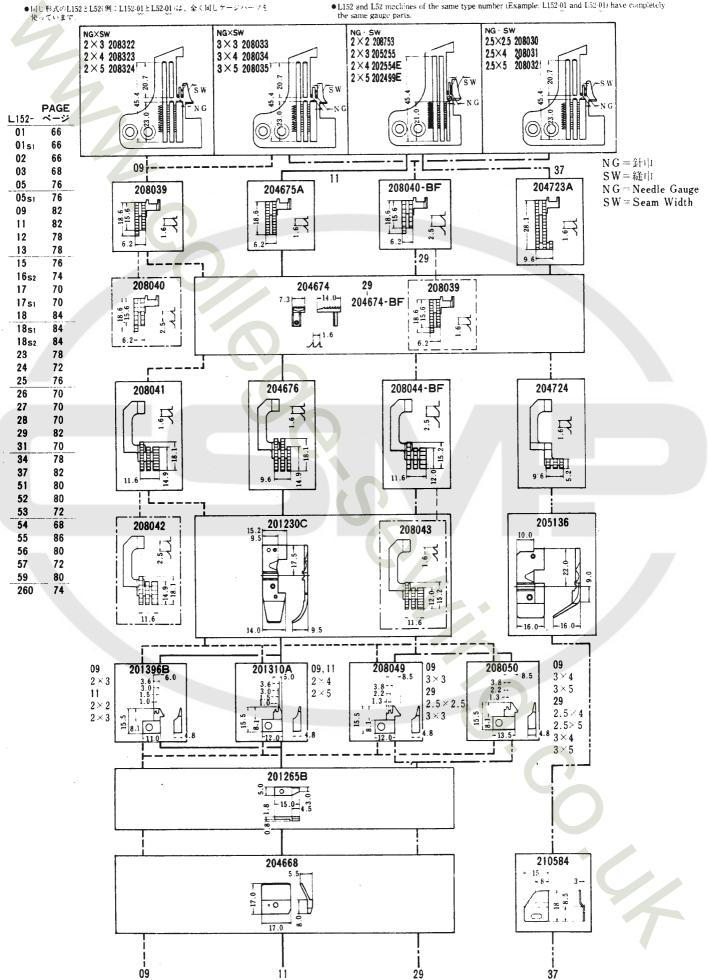
L152-09, 11, 29, 37

GAUGE PARTS CONSTRUCTION CHART

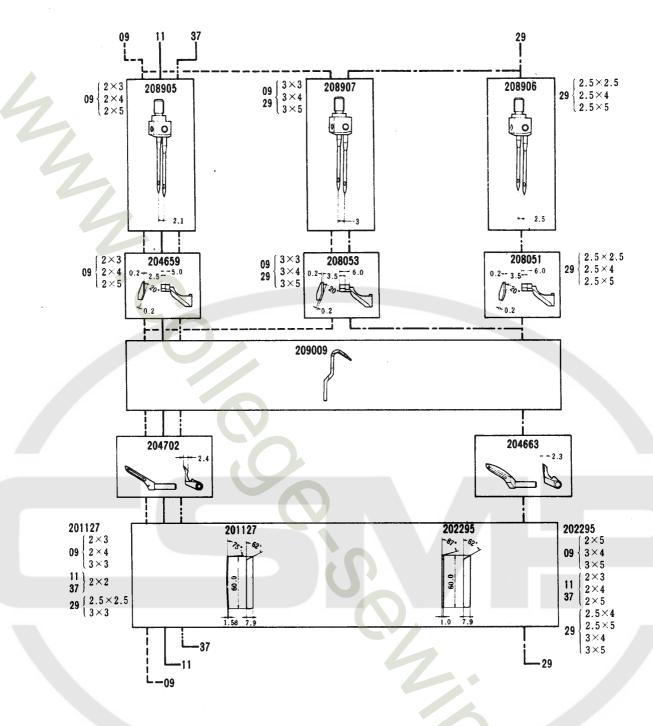
Feed pattern: 3-row Chaining land: no

送り形式:3列 チェーニングランド:なし

ullet L152 and L52 machines of the same type number (Example: L152-01 and L52-01) have completely the same gauge parts.



---82--



		:IZ	\$	50	个	4
1.150.00	2	2.4.5	512	0.6-2	淳生地、中厚生地の地縒 カッターシャツ、ブラウス、ワンピース	
L152-09	3	3,4,5	512	0.6~2	カッターシャツ、ブラウス、ワンピース	Closing and attaching sleeves and side closing on
L152-11	2	2,3,4,5	512	0.6~2	淳生地、中厚生地の地議 水着、作業服、セーター、婦人子供服、カッタ ーシャツ	dress shirts.
	2.5	2.5,4,5	510	0.6.2	厚生地(毛額物)の地縫 セーター、カーディガン	Specially designed for seaming bulky knit and woven materials such as sweaters, work wear etc.
L152-29	3	3,4,5	512	0.6~2	セーター、カーディガン	
L152-37	2	2,3,4,5	512	l~3	淳生地、中厚生地のヒダ取り 婦人子供服、ネグリジェ、エプロン、カーテン	Mock safety stitch overedgers for intermittent shirring on light to medium weight materials such as negligee, curtain etc.

送り形式:3列

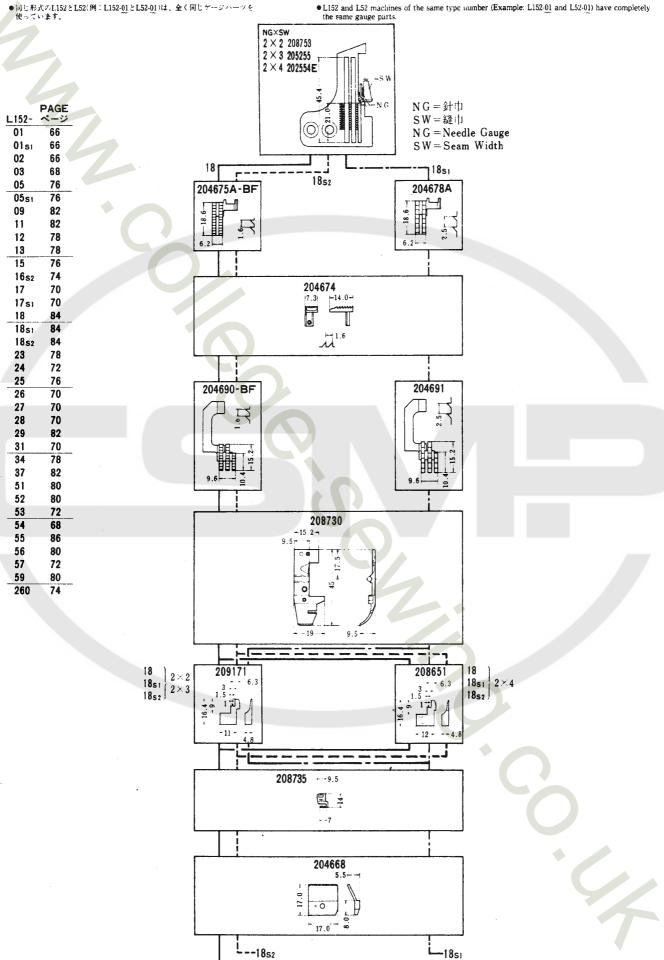
L152-18, 18s1, 18s2

GAUGE PARTS CONSTRUCTION CHART

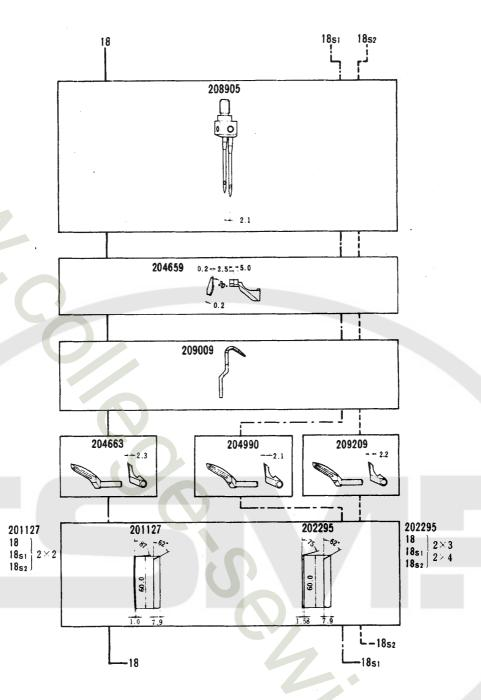
Feed pattern: 3-row Chaining land: no

チェーニングランド:なし

ullet L152 and L52 machines of the same type number (Example: L152-01 and L52-01) have completely the same gauge parts.



-18



		:Z	\$	90	个	4
L152-18	2	2,3,4	514	1~3	中厚生地の地議及び捨議 セーター、カーディガン、ガードル、水着	Two needle machines for closing and attaching sleeves and side closing on light to medium weight materials.
L152-18sı	2	2,3,4	514	1~3	厚生地(毛纒物)の地籠	Specially designed for seaming bulky knit mate-
L152-18s2	2	2,3,4	514	∼3	セーター、カーディガン	rials such as sweaters, cardigans etc.

ゲージパーツ系列構成図

送り形式: 2列

チェーニングランド:付

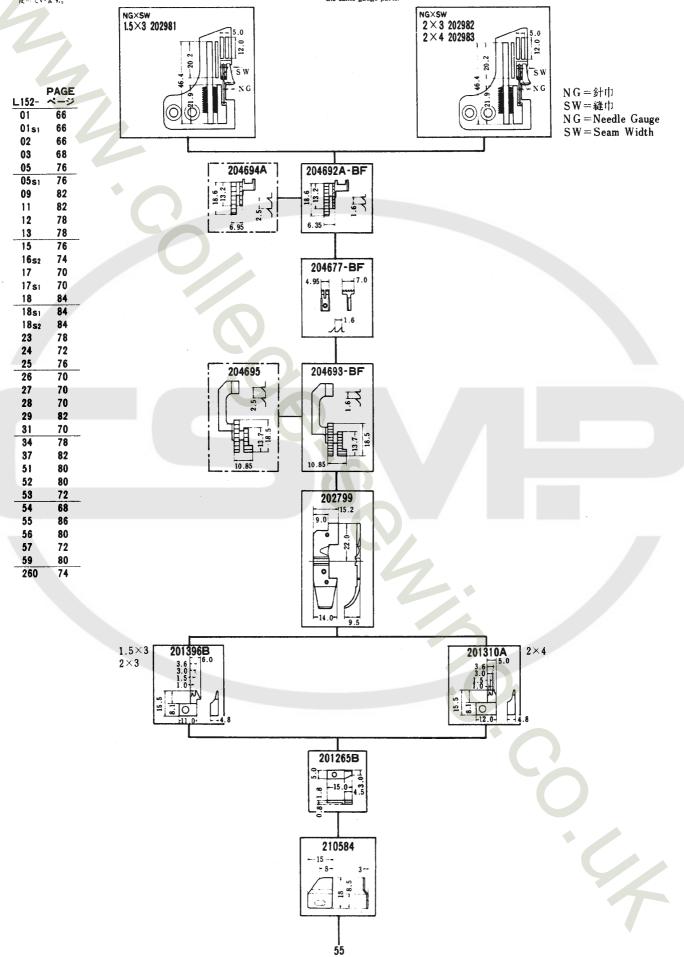
■同じ形式のL152とL52(例: L152-01とL52-01)は、全く同じゲージハーツを使っています。

∟152-55

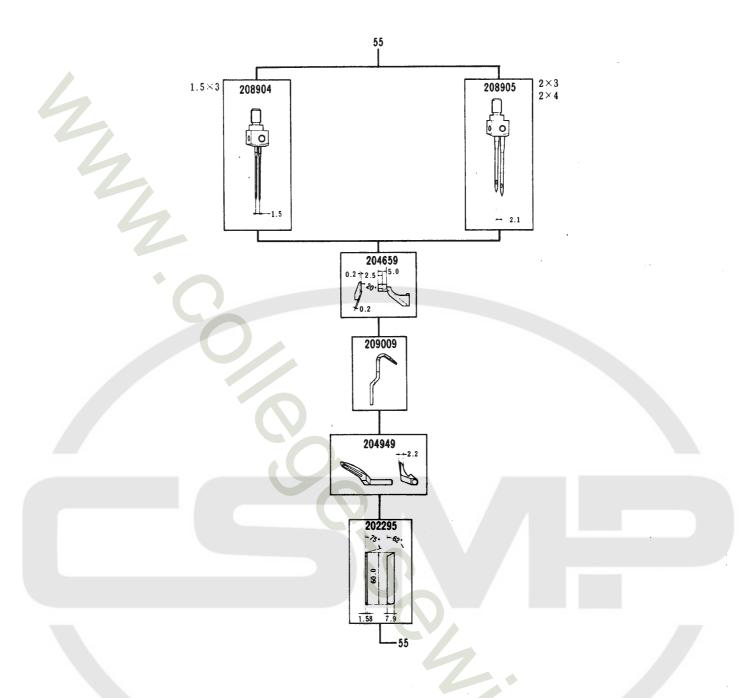
GAUGE PARTS CONSTRUCTION CHART

Feed pattern: 2-row Chaining land: yes

• L152 and L52 machines of the same type number (Example: L152-01 and L52-01) have completely the same gauge parts.



---86-



	₩	÷ZZ	\$	90	个	4
L152-55	1.5	3	514	0.6~2	海生地、中厚生地の地線 メルセス即差・リオシャツ ランニング スリ	Two needle machines for closing and attaching sleeves and side closing on light to medium
L152-55	2	3,4	514	0.6~2	スケマスが着・ログンマン、フノーンシ、スケーマ	weight materials.

L132 GAUGE PARTS LIST ●同じ形式のL132とL32(例:L132.38とL32.38)は、針板と二重環針の針受(後)を除き、全く同じケージハーツを使っています。 ●L132 and L32 machines of the same type number (ExampleL132.38 and L32.38) have the same gauge parts except Needle Plate and Needle Guard(Rear) for the chainstitch needle. L132ゲージパーツ表

MACHINE	GAUGE	NEEDLE	MAIN FEED	DOIFF.	PRESSER	FOOT FAR GRO	UPPER	UPPER	401	NEEDLE G	GUARD	NEEDLE HOLDER	UPPER	NEEDLE
	7 n-5 n		51494Nm	71.0				22	25"1975			i) y
	NG SM		(25)	#29911°	t71(22)	ホシャヨイヴエ	うつルーパー	17° 679"-			(950)		27.47	217"
1132-01	2 3	209085	Ī	208216	208200	208531	204052	204278	204314A	204536	208653	208903	201121A	111
	2 2	209087		:	:			:			•			
	9 2	209088	:				:		- 1	,,,,,,,	1	0	-	
L132-03	∽ .∢	209085	208063	208215	005802	208551	790702	204278	C04514A	204220	20802	006907	" "	111
,	2 2	209087		•	:		:			2	:	:	:	
	9 2	209088					:	:				1		
L132-05	2 3	209069		208218	208803	208531	204052	204278	204314A	204536	208653	208908	202527A	111
90-26	, v	209071	:	:	:		u ≇		:		:	:	1	
	· •	20002	:	:	:	:	:	:	;	•	:	:	:	
L132-07	2 3	500002	208066	208219	208503	208531	20405	204278	204314A	204536	208653	208908	202527A	#11
	7 7	209070		: :	: 1	: :	2 R	*1			. :	: :	: :	
	s	209071	: 1	: :	: :	: :				: :	: 1	: 1	: 1	
27-00	2 0	20002	1	208221	208500	208531	204052	204278	-	204536	208653	208908	201121A	#11
L132-10	7 7	209098		j	,		#2						ı	
	5 2	509099		2	:	:		:	:	:	;	:	2	
	9 2	209100	:	į	:	:	:	•				2		- 1
L132-11	5 3	200002	208069	208222	208500	208531	204052	204278	204314A	204536	208653	208908	201121A	11.
32-15	7 .	200008		: :			7			:	:	:	:	
	^	209099		. :			:		:	t	:	:	:	
17-13	2 6	20002	1	208223	208500	208531	204702	204704	204314A	204536	208653	208908	201121A	#16
L132-14	7 2	209098	t				7# ::	. #3		:	:		:	
	2 5	209099		:	•		•	. 1	: :	2 :	: 1	: :	: :	
	2 6	209100	:					0.000		,	2000	00000	2011314	
L132-15	5 °	209113	208074	204420	208507	208532	290702	204278	204514A	204556	50802	208802	Z01161A	11.
0 7 1	, v	200115	:		•	:	:	:	:	:	:	:	:	
	5 6	209116	:	:			:	:		2	:		1	
L132-17	2 3	209113	208075	204421	208507	208532	204702	204704	204314A	204536	208653	208903	201121A	#16
132-18	7 0	209114		:	: :	: :			:	:	:	:	:	
	, ₂	209116			:		:	ı			:	:	:	
L132-30	3 3	209089		208216	208501	208531	204062	204278	204314A	204536	208653	508805	201121A	#11
-32	7 '	209090	:	: :	: :	: :	<u>`</u>	≓ ** : :	: :	::	: :	: :	. 1	
	ر د د	20002		:	:	•	:	:	:			1	:	
L132-31	3 3	- 209089	208053	208215	208501	208531	204702	204704	204314A	204536	208653	208909	201121A	#14
2-3		209090		: :	: :	: :	7 *		: :		: :	. 1	:	
	2 6	760602		:	:		:	:	:	:	1		:	•
L132-34		209089	208064	208217	208501	208531	204702	204704	204314A	204536	208653	508909	201121A	#16
L132-35	3 4	209090	:	2	:	•	7 = :	£*	: :	: :	: :	: :	: :	
		209091	:	:	: :	: :	: :	: 1		: :	: :	: :	: :	
	1	060	:		:	:			:					
井浦ゲーツ	ジパージ		COMMC	COMMON GAUGE	PARTS									
*	, E	, 力华亭(祖			front)									
	1 =	(紀) (紀) (後)		Overlock needle guard (rear)	l (rear)									
	1,3			ooper	7									
204161	K X		Lower knife,	nife,										

L132 GAUGE PARTS LIST

ぐ滞
>
14
ŝ
1
٠.
ク
1325
က
_
- 1

MACHINE	GALIGE	1	MAIN FFFD	DIFF	PRESSER	FOOT	11ppf3	119953	401	NFFDI F	SUARD	NEEDLE	UPPER	NEEDLE
TYPE	NG SM	PLATE	OMP	- 1	COMP.	FA3.GRD	LOOPER	SPREADER	PER	_	REAR	HOLDER	KNIFE	
	7 a-1,	•	3117111"	96.40				77	2002	1107	1107	***************************************	22.23	27.2
190710#	NG ON	7942		#79.911"	771(72)	*シーヨボリI	2.11-11-	47" L73"-	1 1 1	(41)	(1201)	N.9F. X	7777	V L (
L132-36		7060	20805	208218	208504	208551	20402	204278	204314A	204556	20802	606807	2022CA	11.
L135-37		20002		:	:	:	u •	.	:	:	:		:	
		209076		:	:	:	:	ı	:	:	:		2	
L132-38		209073		208219	208504	208531	204702	204704	204314A	204536	208653	606802	Z02527A	#14
32-		209074	: :	::	: :	: :	,	**	: :			: :	: :	
	n w	209075		:	:	1	:	:	:		•		:	
1132-40	2	209073	20802	208220	208504	208531	204702	204704	204314A	204536	208653	208909	202527A	#16
L132-41		20002		: :	: :		<u>.</u>	S ##	: :			: :	: :	
	0 W	209076	-	:	1		:		:	:		:	:	
1132-42		209101	208058	208221	208591	208531	204052	204278	204314A	204536	208653	508909	201121A	#11
32-4		209102		: :		: :	2		: 1		: :	: :	: 1	
		209105		: :		. 2			, :		2		1	
1132-44		209101	208069	208222	208501	208531	204702	204704	204314A	204536	208653	208909	201121A	#14
L132-45	4	209102	:	2			7#	2 83	:	2		2 :	3 1	
		209103		. :	: :	2 1	: :	: :	: :	: :	: 1		: :	
		209104	•		- 14						20000	00000	4 1 0 1 1 0 0	71.0
L132-46		101602	0/0802	208223	106807	166802	20/402	*04.04	441C402	666402	600000		*****	0
36-4	9 W	204102		:	:		;		:	:	:	:	:	
		209104		:	:	:		:	:	:	:		1	
L132-48		209117	208074	204420	208508	208532	204702	204704	204314A	204536	208653	508909	201121A	#14
L132-49		209118		:	:		7	£	:	: :	. :	: :	. :	
	۰ د د	209119	: :	: :			: :	: :	: :	: :	: :	: :	: 1	
		200112		304431	30000	2005	207.702	207.707	71270	725700	20865	208000	2011214	#16
1132-51	n 4	209118	C 10802	124402	00000	20000	70/107	***	W + T C + O Z	۸ .				2
· · · · · · · · · · · · · · · · · · ·		209119		:	•				:	:	:			
	3	209120				:		2	:	:		:	2	
L132-550	W K	209189	208066	208219	208998	208531	204062		204314A	204536	208653	208909	202527A	#11
L132-551		209191	208063	208215	202602	208531	20405		204314A	204536	208653	208909	201121A	#11
	ა ი ა 4	209193			209204		7		204431	204042	208654	208910	:	
		209194		:	:	:	:		:		:	2	:	
L132-70	5 3	200003	208063	208215	208802	208531	204702	204704	204431	204042	208654	208910	201121A	#14
1125-11		209095	:	:	:		:	:	:			:	:	
		960602		:	*	:	:	:		:	:	2	:	•
L132-72		രം	20805	208217	208802	208531	204702	204704	204431	20002	208654	208910	201121A	#16
7		200005	:	:	:		:	:	:	:	2	:	:	
) S	6060	:	:	:	:	•	:	:		:	2	:	
L132-74		091	208053	208224	208802	208531	204702	204705	204431	204075	208654	208910	201121A	#14
	V V	209108				:	*	î .	:				:	
1		091	2			2	2	:	:				:	

COMMON GAUGE PARTS

Overlock needle guard (front)

Overlock needle guard (rear)

Lower looper

Lower knife **共通ゲージパーツ**204782 オーバーロック針受(前) 0 204781 "(後) 0 204072 下ルーパー L 204072 下ルーパー L L 204161 下メス L

●同じ形式のL132とL32(例:L132-38とL32-38)は、針板と二重環針の針受(後)を

除き、全く同じゲージハーツを使っていまず

NEEDLE SIZE L132 GAUGE PARTS LIST 417W 201121A #16 201121A #16 201121A #21 201121A #14 201121A #21 201121A #9 UPPER NEEDLE HOLDER 208910 208910 208910 208910 208010 208966 208654 202654 208654 208654 208554 208654 (999) GUARD : 204045 NEEDLE 204042 204042 200005 204942 204042 FRONT (12) いりつか **25%1995** 204431 UPPER 401 SPREADER LOOPER オサエ(クミ) ホシルヨオサエ ウワルーハー スフーレツタルー ルーハ ・ー 204431 204431 OHI 204431 204431 OH-294431 ● L132 and L32 machines of the same type number (Example:L132-38 and L32-38) have the same gauge parts except Needle Plate and Needle Guard(Rear) for the chainstitch needle. : 204704 204794 204704 204705 204705 # ** #3 204793 PRESSER FOOT UPPER COMP. FAS.GRO LOOPER 204702 204703 204702 204702 7# : : 208532 204683 204633 208531 268532 208509 556802 208805 208955 208509 MAIN FEED DIFF. DOG COMP. FEED DOG 51#7941" #F"5 204423 208225 204422 208224 208217 208225 #2411W 208076 208064 20807 208064 (95) 209122 209105 209106 209108 209124 209121 209124 209109 209110 209107 209121 209123 209123 209112 209122 209111 **L132ゲーツパーツ表** NEEDL: GAUGE NO OX かにーのた 190719# L132-76 L132-77 L132-86 L132-87 L132-83 L132-78 L132-79 L132-80 L132-89 MACHINE TYPE

Overlock needle guard (front) Overlock needle guard (rear) **COMMON GAUGE PARTS** Lower looper Lower knife ·ーバーロック針受(前) // (後) 共通ゲーンパーツ 下ルーパー アメス 204072 204161 204782 204781

204704

204702

208888

208053

L132-91

L132ゲージパーツ表

L132 GAUGE PARTS LIST

MACHINE	GAUGE	NEFOLS	CHUR NIAM	DIFF.	PRESSER	RESSER FOOT UPPER		UPPER	401	NEEDLE GUARD	SJARD	NEEPLE		NEEDLE
TYPE	WS CZ	PLATE	DOG COMP. FEED	FEED 006	CCMP.	FAB. GRD		SPREADFR LOOPER FRONT	LOOPER	FRONT	REAR	HOLDER KNIFE	ĺ	371S
the same of the sa	4"-5"		52 #9411W	カトルウ				99	15W1000 1110F	ハリウケ	ハリウチ			÷ :
₹9271€£	NO ON	11113	(25)	+2411"	19I(9E)	ホシキョオウエ	273-11.	サエ(クミ) ホシルヨオヴェ クワル・ハ・・ スフ・レッタルー ルーハ ・一 (マエ)	1-11	(1Z)	Ì	メットロー	クフメス	カイスル
L132-355	2 3	209154	208066	208219	208649	208531	264953	1 1 1 1	204314A	204536	208653	208965	201121A	#11
	5 4	200157	7	:	:	:	00° #±	1 1 1 1 1		:	:		:	
L132-359	2 3	209154	203066	208219	208649	08649 208531		1 1 1	204314A 204535	204535	208653	20808	201121A #11	#11
	5 4	209157		:	:	:	**		:	=		:	:	
L132-555	2 3	209251	208053	208215	209255 208531		204953	1 1 1	204431 204042	204042	208654	209254	208554 209254 201121A #11	#11
	2 2	209252	:	:	:	:	# 3			:	=	:	:	
L132-559	2 3	209251	208053	208215	557602	09255 20R531 204702	204702		204431 204042	204042	298654	209254	201121A #11	#11
	2 4	2002	:	:	:		# ¢	1	:	:	:	:	:	

COMMON GAUGE PARTS Movable needle guard Overlock needle guard (front) Lower looper Lower knife L132-355~559 移動式針受 オーバーロック針受(前) ジーン トルーパー トメス 共通ゲ 209009 209159 204072 204161

L152 GAUGE PARTS LIST

●同じ形式のL152とL52 (例:L152.01とL52.01)は、全く同じケージハーツを使っています。 ●L152 and L52 machines of the same type number (Example:L152.01 and L52.01) have completely the same gauge parts.

MACHINE GAUGE MEEDLE MAIN MAIN MAIN MACHINE MAIN MACHINE	L152ゲージパーツ表	・ペペー	- ツ表		• L152 an have co	L152 and L52 machines of the same ty have completely the same gauge parts.	of the same ne gauge part	type number ts.	• L152 and L52 machines of the same type number (Example:L152-01 and L52-01) have completely the same gauge parts.	and L52	01)		152 GA	UGE F	L152 GAUGE PARTS LIST	LIST
No. 5.94 PLATE FEED DIDG FEED DIDG FEED DIDG DODY FIN3E FA3.639 JMCJRLES KNIFE LODPER FRONT	MACHINE	5411SF	1C n H N	NIAM	AUX.	DIFF.	PRESSER	FOOT			DWER	UPPER	:aJ	6JA30	NEEDLE	
19 19 19 19 19 19 19 19	TYPE	3000	PLATE			FEED	BODY	FINGER	A3.69D	L I	KNIFE	LOOPER		REAR	BAR COM.	NEGOLE
NO SW NU 19 20 20 20 20 20 20 20 2		74-54			#5w3	カトルウ							N193	11.19.57	くしがひ	:
2 209298 2047294 204674 204730 201152E 201156 205295 204062 204634 205773 2057773 20	三シンケイシキ	1	11113	32 #2411W	#9411W	#2411W		オサエツメ				クラルーパー-	(ZI)	(070)	(25)	
\$ 2095093F	1152-015	_	209298	2047294	204674	204730	201152E	201155C	2105			204062	204634	500602	204625	DCX.
2 2026173 " " " " " " " " " " " " " " " " " " "	-		209299	- 3F	:	ti.	:	:		-		2#	:	:	: :	ĵ\ #t
\$ 202615 1.0564 20477 201152E 201155C 2.01564 202275 204062 204634 202618 1.0564 20277 201152E 201155C 2.01564 202275 204062 204634 202618 1.0564 202275 204062 204634 202618 1.0564 202275 204062 204634 202618 1.0564 202275 204062 204634 202618 1.0564 202275 204062 204634 202618 1.0564 202275 204062 204634 202618 1.0564 202618 1.0564 202275 204062 204634 202618 1.0564 202275 204062 204634 202618 1.0564 202275 204062 204634 202618 1.0564 202275 204062 204634 202575 204674 204774 2		7	205773		:		:	:		•				:	:	
2 202615		٠ ٠	209300	:	:	:		:		-				:	:	
\$ 202617 " -3F " " -5F " "	1152-01	2	202616	204729A	204674	204977	201152E	201155C	2109		502	204062	204634	500602	204623	DCX1
4 202618		M	202617	- 3F	:	-3F	:	:	:	_		: #2	: :	: :	: :) H
\$ 202616 2047294 204674 204730 2014735 2012248 210584 202295 204634		7	202618		:		:	:	:				•		:	
2 202616 2047294 204674 204730 2014736 2012249 210584 202295 204062 204634 4 202618 #? #			204913	:	2	:	:	:	:				:	:	:	
3 202617 " -3F " " -8F " " -8F " " " -8F " " " " -8F " " " " " " " " " " " " " " " " " " "	L152-02	2	202616	204729A	204674	204730		2012248	2105		202202	204062	204634	209009	204623	0CX1
4 202618 " <td>:</td> <td>M</td> <td>202617</td> <td></td> <td>:</td> <td></td> <td>:</td> <td>:</td> <td></td> <td></td> <td></td> <td>C: #</td> <td>:</td> <td>:</td> <td>:</td> <td>*</td>	:	M	202617		:		:	:				C: #	:	:	:	*
\$ 205320 208336 208356 204907 202799 2012245 2012653 210584 202295 204704 204634 4 205320 208336 208356 204907 202799 2012245 2012653 210584 202295 204704 204634 205322 " " " " " " " " " " " " " " " " " "		4	202618		:		:	:				:	ż	:		
3 205320 208336 208336 204707 202799 201224B 2012653 210584 202295 204704 204634 205321 " #3 " #3 " #3 " #3 " #3 " #3 " #3 " #		٧.	204913		:	:	:	•				:	:	:	-	
4 205321 " " " " " " " " " " " " " " " " " " "	L152-03	3	205320	208336	208338	204907	202799	2012248	21		202205	204704	204634	209009	204623	DCXI
5 205322 " " " " " " " " " " " " " " " " " "		7	205321	:	:	:	:	:	:)			: :	: :	: :	* *
6 205323 " " " " " " " " " " " " " " " " " "		5	205322	:	:	•	:	:			•		: :	: :	: ;	
1.5 205465 204729A 208912 204730 201230C 205525 2012658 204668 20127 204062 204634 3 202542E 204675A 204674 204676 201230C 2012248 2012658 204668 201127 204062 204634 4 202546E		9	205323	:	:	:	:	:		-		:	:	:	:	
3 202542E 204675A 204674 204676 201230C 2012248 2012658 204668 201127 204062 204634 4 202596E " -3F " -5F " -5F " 202596E " 202596E " 202596E " 202596E " 202597E " 202597E " 202597E " 202597E " 204674 204676-3F 201230C 2012248 2012658 204668 201127 204062 204634 3 205324 208337 208338 294690 202799 2012248 2012658 201567 201127 204704 204634 4 205325 "	L152-165	1	20546	204729A	208912	204730	201230C	1	ľ		202295	204052	204634	209009	204623	DCX1 #11
4 202546E " -3F " -5F " 202596E " 202597E " 202597E " 202597E " 202597E " 204674 204674 201676-3F 2012246 2012646 2012653 204668 201127 2046062 204634 2 205324 208337 208338 294690 202799 2012246 2012653 210584 201127 204704 204634 4 205325 " 205329 " 3 205325 " 205329 " 3 205325 " 205325 " 205329 2 "	1152-17	~	2025425	204675A	204674	204676		2012248	1		201127	204052	204634	209009	204623	DCX1
5 202596E " " " " 202295 " " " " 6 202597E " " 202295 " " " 6 202597E " " 202295 " " " " 6 202597E " " " " 6 202597E " " " " 6 205324 204567 204674 204676-3F 201230C 2012245 2012653 204568 201127 204062 204634 4 205324 208337 208338 204690 202799 20122445 2012653 210584 201127 204704 204634 6 205325 " " " 202295 " #3 " " 6 205327 " " " 202295 " #3 " " " 202295 " #3 " " " " 202295 " #3 " " " " " " " " " " " " " " " " "	1 7 7 7 7 7	4	202546F	135		in i		:	:	-	:		:	:	:	٥ *
6 202597E " " " 204675-8F 204674 204676-3F 201230C 2012245 2012653 204568 201127 204052 204634 3 205324 208337 208338 294690 202799 2012244 2012653 210584 201127 204704 204634 4 205325 " " " " " 202295 " #3 " 5 205325 " " " " " " " " " " " " " " " " " " "		· 10	202596E		:	=	:	:	:	-	202295	:		•	•	
4 209294 204675-BF 204674 204676-3F 201230C 2012245 2012653 204668 201127 204052 204634 3 205324 208337 208338 294690 202799 2012248 2012653 210584 201127 204704 204634 4 205325 "		9	202597E		:	:			:			:	:	:	=	
3 205324 208337 208338 294690 202799 201224B 2012653 210584 201127 204704 204634 4 205325 #3 #3	L152-17		209294	1	i	204676-3F	20	2012248	2012658		201127	290702	204634	209009		0CXI #9
205325 " " " 202295 " #5 " 205325 " " 205325 " " 205325 " " " 205325 " " " 205327 " " " " " " " " " " " " " " " " " " "	L152-24	3	205324		208338	294690		201224B			201127	504704	204634	209009	204623	0CX1
205325 " " " " " " 205327		4	205325		:			:	: :	:	20000	^ ht	: :	:	:	†
205327 "		5	205325		:				: :	•	202273	:	:	2	:	
		9	205327													
	/ / / / / /	1		のこれにはつつなりとうと言うと	2											

共通ゲージパーツ COMMON GAUGE PARTS 204072 ドルーパー Lower looper 201121A 上メス Upper knife

L152 GAUGE PARTS LIST

●同じ形式のL152とL52 (例:L152.01とL52.01)は、全く同じゲージハーツを使っています。 ●L152 and L52 machines of the same type number (Example:L152.01 and L52.01) have completely the same games narts

L1527	-152ゲージパーツ表	-ツ表		• L152 a have co	• L152 and L52 machines of the same type number (Example:L152-01 and L52-01) have completely the same gauge parts.	s of the same ty	e type numb arts.	er (Example:	L152-01 and 1	.52-01)	_	152 GA	L152 GAUGE PARTS LIST	ARTS	LIST
MACHINE	GAUGE	NEEDLE	MAIN			PRESSER	F 00T			LOWER	UPPER	111	らりタマン	NEEDLE	
TYPE	NG SE	PLATE	FEED DJG	900	FEED DOG	SODY	FINSER	FAS.GRD	UMCURLER	KNIFE	LOOPER	FRONT	REAR	BAR COM.	NEEDLE
	74-5W								4 % I			11957	11955	くっボウ	
こうつりイラキ	NG SK	111173	シュオクリハル	*2411W	#7411W	4 % I	47I74	ホシャヨオサエ	ホシャヨイタ	5247	- いールしん	(4x)	(950)	(> =)	: <
L152-26	3	202542E	ì	204674	204691	201230C	2012243	2012658	204668	201127	204702	204634	500602	204623	DCX1
-	7	202546E	136	:	ա 1	:	:	:	:	:	7# ::	:	:	:	#14
	٧	202596			:	:	:	:	:	202295	:	:	•	:	
	•	202597E	:	:	:	:	:	=	2		1		••	:	
L152-27	3	202542E	204578A	204674	204679	201230C	2012245	201265B	204668	201127	204703	204634	204635	204623	DCX1
!	7	202546E	:	:				:	:		: #5	:	:	:	87.8
	S	202595E	:	:	:	:	:	:	:	202295		:	:	:	
	\$	2025975	:	:	=	:	:	:		:	:	:	:	:	
	7	204797	:	:	:	:	:	:	:		:	:	:	:	
	œ	204731	:	:	:	:	:	:		•	:	:	••	:	
L152-28	~	202542E	204675A	204674	204690	201230C	2012248	2012653	204668	201127	204062	204634	509009	204623	DCX1
	4	202546E	:	:	: F3	:	:		:		≥ #	:	:	:	#11
	2	202596E	:	:	:	:				202295	:		:	:	
	•	202597E	:	:	=	:	:			:	:	:	:	:	
L152-31	٣	202542E	1	204674	204724	205135			210584	201127	204052	204634	209009	204623	DCXI
	7	202546E	:	8F	:	:			:	:	2 **	:	:	:	#11
-	S	202596E	:	:	:	205136			:	202295	:		:	:	
	9	202597E	:	•	:					:	•	:	:	:	
L152-53	m	205235	l	204677	204722	202525	2012243	2012653	210584	201127	290702	204634	500000	204623	DCX1
9	7	205236	-35	-3F	u. (1)			:	:	:	2 #			: :	111
2	2	205237	:	=	:	\ :	:	:	:	202295	:	•	:	•	
	9	205238	:	:						:	=	:		:	
L152-54	3	205320	204692A	204677	204693	502799	2012246	2012653	210584	201127	204702	204634	500602	204623	DCX1
	7	205321		•			•	•		:	3 **	:	: :	: :	→
	د	205322	:	:	:	:	:	:		202202	:		: :	: :	
	9	205323		:			:	:	=	:	2				
L152-57	ν,	053	204675A	204677	204676	205253	2012248	2012658	210584	201127	204702	204634	500002	204623	# 1 & 1
	4	2				: :	/	;	;		*	;			1
	ν,	ر د د		: :	: :		::	: :	: :	202295	: :	: :	: :		
		250								0000			00000	301100	
L152-260	0 V 4	209257	209225	294674		209226			1 1 1 1 1 1 1 1 1 1 1 1 1 1 1 1 1 1 1 1	202295	204703	35 9 30 2	600602 •	520402	#13
	,	7 / 6 /													

COMMON GAUGE PARTS Lower looper Upper knife 下ルーパー 上メス 共通ゲージパーシ 204072 201121A

L152 GAUGE PARTS LIST

●同じ形式の1.152とL52 (例:L152.01とL52.01)は、全く同じゲージハーツを使っています。 ●L152 and machines of the same type number (Example:L152.01 a 2.01) have completely the same gauge parts.

PARTS LIST	. ;	OLDEK NEEDLE		208904 DCX3	208905 DCX1	6#		5# # 5 ** **		08905 DCX1))		08905	, ,	50680																#11 #14 #14 #14 #14 #11 #11 #11 #11 #11	#11 #11 #14 \$ DCX1 #14 \$ DCX1 #11 \$ DCX1 #14 \$ DCX1 #14 \$ DCX1 #14 \$ DCX1 #14 \$ DCX1 #14 \$ DCX1 #17 \$ DCX1 #17 \$ DCX1 #11 \$ DCX1 #14 \$ DCX1 #14 \$ DCX1 #15 \$ DCX1 #16 \$ DCX1 #17 \$ DCX1 #17 \$ DCX1 #17 \$ DCX1 #17 \$ DCX1 #18 \$ DCX1 #18 \$ DCX1 #18 \$ DCX1 #18 \$ DCX1 #18 \$ DCX1 \$ DCX1 \$ DCX1 #18 \$ DCX1 #18 \$ DCX1 #18 \$ DCX1 #18 \$ DCX1 #18 \$ DCX1 #18 \$ DCX1 \$ DCX1 #18 \$ DCX1 \$	#11 #5 DCX1 #14 5 DCX1 #14 5 DCX1 #11 5 DCX1 #11 6 #16 6 #11 6 DCX1 #14 6 #16 7 #16 8 DCX1 #17 8 DCX1 #18 8 DCX1 #19 8 DCX1 #14 8 DCX1 #16 8 DCX1 #17 8 DCX1 #17 8 DCX1 #17 8 DCX1 #18 8 DCX1 8
GAUGE PA	GUARD NE		(050) NY	209009 20	20	:		02 600602	:	209009 20			2 600.60	600.60	60060	500002	209009	209009	209009	209009	209009	209009	209009	209009 209009 209009 209009 209009	209009 209009 209009 209009 209009 209009 209009	209009 209009 209009 209009 209009 209009	209009 209009 209009 209009 209009 209009	209009 209009 209009 209009 209009 209009 209009	209009	209009 209009 209009 209009 209009 209009 209009	209009 209009 209009 209009 209009 209009 209009 209009	209009 209009 209009 209009 209009 209009 209009 209009	209009 209009 209009 209009 209009 209009 209009 209009 209009 209009
L152 G/	NEEDLE		(31) -	504659		-	:	204659	:	204659	:		204659	20465	20465	1 1 1	20465	1 1 1	1 1 1														
	JPPER	LOOPER	クコルール・	204	17#	:		204949		5049			5049	20494	2049							N:		2:: 2: 2:: 2:: 2:: 2:: 2:: 2:: 2:: 2::	2:: 2						204 2 2	204 204 204 204 204 204 204 204 204 204	204 :: 204
.2-0ĵ)	LOWER	R KNIFE	5347	202295	:	:		202295	:	12	202595	201127	1 6 6 6 7 6	202295	202295	202295	202295 202295 302295 202295	202295	202295 202295 201127 202295 202295 201127	202295 202295 201127 202295 202295 202295	202295 202295 202295 202295 202295 202295 202295 201127	202295 202295 202295 202295 202295 202295 202295	202295 202295 202295 202295 202295 202295 201127 201127 201127 202295 202295	202295 202295 201127 202295 202295 201127 202295 202295 201127 201127	202295 202295 202295 202295 202295 201127 202295 202295 201127 202295 202295 201127	202295 202295 202295 202295 202295 201127 201127 202295 202295 201127 201127 202295 202295 201127 201127 202295 202295 201127 202295	202295 202295 202295 202295 202295 201127 201127 202295 202295 201127 201127 202295	202295 202295 202295 202295 201127 202295 201127 202295 201127 202295 201127 201127 201127 202295	202295 202295 201127 202295 201127 202295 201127 202295 202295 201127 202295 202295 202295 201127 202295	202295 202295 201127 201127 202295 202295 201127 201127 202295 202295 201127 201127 202295 202295 201127 201127 202295 202295 202295 202295	202295 202295 202295 202295 201127 202295 202295 201127 201127 202295 202295 201127 201127 202295 202295 201127 202295	202295 202295 201127 202295 202295 201127 202295 201127 202295 201127 202295 201127 202295 202295 201127 202295 202295 302295	202295 202295 201127 2012295 202295 201127 201127 202295 202295 201127 201127 202295 202295 202295 201127 201127 202295 302295
L152-01 a		2	л 7 г I лэмэ19	3 204568	: :	:		204668	:	204568	: :	899707			 8 204668	10:0	2:02::	02:02:02:		202: 20			: 02: 02: : 02: : 02: :		00: 00: 00: 00: 00: 00: 00: 00: 00: 00:			212		21:20:20:20:20:20:20:20:20:20:20:20:20:20:	21 2 2 2 2 2 2 2 2 2 2 2 2 2 2 2 2 2 2	20 20 20 20 20 20 20 20 20 20 20 20 20 2	20 20 20 20 20 20 20 20 20 20 20 20 20 2
machines of the same type number (Example:L152.01) by the same gauge parts.	,	FA3.630	# 10 K B # 15 1	201	: :	:	_	208735	:	208735	::	208735			201265	201265	201265	201265	201265	201265 208735 208735 208735 208735	201265	201265 208735 208735 208735 208735	201265	201265	201265 208735 208735 208735 208735 	201265 208735 208735 208735 208735	201265 208735 208735 208735 208735	201265	201265	201265 208735 208735 208735 201265	201265 208735 208735 208735 201265 201265	201265 208735 208735 208735 208735 201265 201265	20126
e type numb arts.	FOOT	FINGER	AUIUX	201	: :	:	2010307	208731	208732	208731	208732	1	•	208732	208732																		
es or the same ty ame gauge parts.	PRESSER	BODY	H #	015	: :		:	208730	:	208730	::	208730	:	:	201230	2012300	2012300	2012300	2012300	2012300	2012300	2012300	2012300	2012300	2012300 208730 208730 208730 208730	2012300 208730 208730 208730 208730	2012300	2012300 208730 208730 208739 208739 2012300	2012300 208730 208730 208730 208730 201230	2012300 208730 208730 208730 2012300 2012300	2012300 208730 208730 208730 208730 2012300 2012300 2052533	2012300 208730 208730 208730 201230 201230 205253 205259	2012300 208730 208730 208730 2012300 2012300 205253
piete	OIFF.		# 7 11 11 W	204693	η -	•	:	204693	n I	204690		045	ا ا		- 3	70	3 3	3 3 3	7 7 7	7 7 7	3 3 3	3 3 3 3	3 3 3 3	3 3 3 3 3	4 4 4 4 8 4	3 3 3 3 3	4 4 4 4 8 8	4 4 4 4 3 3 4	4 4 4 4 8 4	4 4 4 4 8 4 4	4 4 4 4 5 5 4 4	4 4 4 4 8 4 4	4 4 4 4 8 4 8
have corr	AUX.	FEED DOG	まり 10 日本の日本	204674	: :	:	:	204674	:	204674	: :	204674	:	:	204674	797	197	197	197	197	797	467	467	197	167	1657	197	197	167 (67 (67 (67 (67 (67 (67 (67 (67 (67 (3 3 3 3 3 3	204674 204674 204674 204674 204674 204674 204674 204674	9 9 9 9 9 9 9	3 3 3 3 3 3
	NIA	FEED DOG	"., # Q II II W	13	1			70		204675A		0 4	1.00	9	0 4	204729A -3F 204675A	4729 -3F 4675 -9F	204678A -3F -3F -9F -9F	2047294 20467294 2046754 3046784 3046784	2047294 20467294 2046784 2046784 2046784	204675A -3F 204675A -3F -3F -3F -3F -3F	2047294 -3F 204675A -9F -9F -9F -9F -9F -9F -9F -9F -9F -9F	2047294 -3F 204675A 204678A -3F -3F -3F -3F	2047294 -3F 204675A 204678A -3F -3F -3F -3F -3F	204678A 204678A 204678A 204678A 204678A 204678A 204678A 204678A 204678A	2047294 20467294 2046784 2046784 2046784 2046784 2046784 2047294 2047294	2047294 -3F 204675A 204678A -3F -3F -3F -3F -3F -3F -3F -3F	2047294 -3F 204675A -9F 204678A -9F 204678A -9F 204729A	2047294 -3F 204678A -9F -9F -9F -9F -9F -9F -9F -9F -9F -9F	2047294 20467294 2046758 2046788 2046788 20467298 2047298 2047298	2047294 -3F 204678A -3F -3F -3F -3F -3F -3F -3F -3F	2047294 -3F 204678A -9F 204678A -3F -3F -3F -3F -3F -3F -3F -3F	2047294 20467294 2046784 2046784 2046784 2047294 2047234 2047234 2047234 2047234
ゾ表			11 49 21		202674		202675 "			!	205255 "																						
\\\\\\\\\\\\\\\\\\\\\\\\\\\\\\\\\\\\\\	Alige	NG SK	W (2 - W	52	m r	v r	4	2		~	m <	2	М.		4 ~	7 2 2	4 0 m 0 m 2	4080840	40000400	~ ~ ~ ~ ~ ~ ~ ~ ~ ~ ~ ~ ~ ~ ~ ~ ~ ~ ~	400000000000000000000000000000000000000	4 2 2 2 2 2 2 2 2 2 2 2 2 2 2 2 2 2 2 2	408040404040	2 2 2 2 2 2 2 2 2 2 2 2 2 2 2 2 2 2 2	2 2 3 3 3 5 5 5 5 5 5 5 5 5 5 5 5 5 5 5	2 2 3 3 4 5 5 5 5 7 7 7 7 7 7 7 7 7 7 7 7 7 7 7	2 2 2 2 2 2 2 2 2 2 2 3 2 3 2 3 3 3 3 3	2 2 2 3 3 5 5 5 5 5 5 5 5 5 5 5 5 5 5 5	2 2 3 3 4 3 5 5 5 5 7 5 7 5 7 5 7 5 7 5 7 5 7 5 7	4 2 2 2 2 2 2 2 2 2 2 2 2 2 2 2 2 2 2 2	1.53 1.53	2	2 2 3 3 5 5 5 5 5 7 5 7 5 7 5 7 5 7 5 7 5 7
L152ゲー	MACHINE	TYPE	1 4	1152-05				L152-0551		L152-12		L152-13			L152-15	152-1	152-1	152-1	152-15 152-18 152-18	152-15 152-18 152-18 152-18	152-15 152-18 152-165 152-185	152-15 152-18 152-185 152-185	152-18 152-185 152-185 152-185	152-18 152-185 152-185 152-185	152-15 152-165 152-165 152-185 152-23	152-18 152-185 152-185 152-23	152-18 152-185 152-185 152-23	152-18 152-185 152-185 152-185 152-23 152-25	152-18 152-185 152-185 152-23 152-25 152-25	152-15 152-165 152-165 152-23 152-25 152-34	152-15 152-185 152-185 152-185 152-23 152-25 152-52 152-55	152-15 152-165 152-165 152-23 152-25 152-25 152-34 152-55	152-15 152-165 152-165 152-23 152-25 152-34 152-55

Lower looper except L152-18s, 18sz Lower looper for L152-18s, 18sz only Upper knife

未通ゲージパーツ 204072 下ルーパー(L152-18s1, 18s2を除く) 204991 下ルーパー(L152-18s1, 18s2専用) 201121A 上メス

204072 204991 201121A

COMMON GAUGE PARTS

--93-

●同じ形式のL152とL52 (例:L152.01とL52.01)は、全(同じゲージパーツを使っています。 ●L152 and L52 machines of the same type number (Example:L152.01 and L52.01) have completely the same gauge parts.

し152ゲージパーツ表

L152 GAUGE PARTS LIST

MACHINE	GAUGE	NEEDLE	MAIN	AUX.	DIFF.	PRESSER	FOOT	1		LOWER	UPPER	NEEDLE	GUARD	NEEDLE	
TYPE	MS 57	PLATE	FEED 006	FEED DOG	FEED DOG	60DY	FINSER	FAB. GRD	UNCURLER	KNIFE	LOOPER		PEAR	HOLDER	NEEDLE
	74-54			#5#3	91.49				7 7 I			ハリンケ	1952		
ミジンケイジキ	- 1	113	3242411"	==	42111"		オフェフメ	í	ホシャヨイタ	- 1	うつぶーパー		(550)	N-1-11	6
L152-09		208322	208039	204674	208041	201230C	2013966 201310A	2012653	204668	201127	204702	204659	209009	208905	DC X 1
	, ~	0332	:	:	:	:	1	:	:	202295	:			:	
		0803	:	:	:	:	208049	:	:	201127		208053	:	208802	
	-	080	:	:	:	:	208050	:		202235	:	:	:	:	
		0	•		=		:	- 1	ı	:	7 8	:		:	
L152-11		0	2046754	504674	204676	201230C	2013968	2012653	204568	201127	204702	204659	500602	208905	9CX1
		05255	: :		: :	:		: ;		202295	5 12	: :	: :		172
		2025547	: :	::	: :	:	201510A 	: :		. :	: :	: :	: :	: =	
1153-36	U	020806	208020	0.447	20804	2012206	208020	2012454	204.468	201127	277706	208051	20000	208006	OCX1
7 1 7	. 26.	3 0	1961	* LL * C * C * C * C * C * C * C * C * C	14 T	7.7.17.03	208050	770		202295	C 20 + C 2	**			1 7 1 1
	, 2	. 🗅	:	:	,	:					:	:	:	:	
	•	0	:	:	:	:	208049			201127	:	208053	= 1	208907	
		0	:	:	:	:	208050	:	:	202295	:	:	:	:	
-		\circ	:	:	•	:	:	•	:	:	:	:	:	:	
L152-37	2 2	0	204723A	204074	204724	205136			210584	201127	204702	504659	500602	208905	DCX1
		05255	:	=		:				202295	*			: :	#11
		02	:	2	•					:	•		•	•	
		05499		:				i		:	•			•	
L152-51		205243	204675A	204677	204676	205253	201310A	2012653	210584	202295	204702	204659	500602	208905	DCX1
		0.5	i					- 1			7#	:		:	41.
L152-59	۳ ۲ ۲ ۲	208325	208039	208095	208041	202799	201396b	201265B	210584	201127	204702	204659	500602	508902	DCXI #11
		0832	:	:	:	:		:	:	202295	:	:	:	:	
		0832	:'	:			:	:	:	202295	:	:	:	:	
		208037	:		:		208050	:	:	202295	:	:	:	:	
		208038	:	:			:	:	:	:	:	:	:	:	
L152-18s4	2 3	209387-30	209	208095	209385	209386	201396B		211600	202295	209209	204659	209009	208905	DCX1
a	4	-40	0 " -BF	H	"		201310A		"	"				"	#14
	6	209388-25	2 "	H	i.		208049	1 1 1	,,	*	204990	208051	•	208906	
		-35	2 "		"		; ;			ı	×		ı.		
	4	-45	ı	"	"	- 1	208050		"	"	"	,,	"	"	
L152-18s5	2 0	209387-30	0 209384 0 " -BF	208095	209385 "	209386	201396B		211600 "	202295	209209	204659	209009	208905	DCX1 #14
	- ~	209388-25		*	"	2	208049	1 1 1	"	"	204990	208051		208906	
	က	e -	5 "	"	*			1 1 1	#		*	"	"	*	
	2.5 4.5	-45	2 "		"	"	208050			"		"	n	"	

共通ゲージパーツ

COMMON GAUGE PARTS Fルーハー(Li52-1884,1885を除く) Lower looper except Li52-1884,1885 - Fルーハー(Li52-1884,1885・単用) Lower looper for Li52-1884,1885 only Line スペー(Li52-1884を除く) Upper knife except Li52-1884 世用) Upper knife for Li52-1884

トメスススス 204072 204991 201121A 211771

L152 SPECIFIC PARTS LIST

**	
	Į
빓	Ì
H	
田	
53	
-	_

MACHINE TYPE CLOTH PLATE SIDE COVER FRONT COVER LOPER LOPE									
152		l	>-	I	IDE	RONT	70	UPPER LOOPER CRANK (REAR)	NEEDLE BAR DRIVE CRANK
152-01			(ゲージ)	大カバー(組)	4	4	ーバークラン	ì	針棒クランク(後)
1532 208612 204865A-FA 1	Т	152-0		0861	04857A-F	0892	04 78	204048A	201360B
02		0					=	'n	=
1632 208611 204857A-FA 1	1 16	02	Committee of the commit			-		11	=
1622 208611 204857A-FA " " " " " " " " " " " " " " " " " " "		03		0861	865A-F		1	=	
17	1	68	2	0861	857A-F				
24 208612 204865A-FA " 26 3-6) " 208926 204788 27 (7,8) " 208926 204787 28 " 208926 204787 29 208611 204857A-FA " 10 " " 11 " " 12 " " 13 208612 204865A-FA " 14 " " " 15 " " " 11 " " " 13 208612 204865A-FA " " 1851 208612 204865A-FA " " 1852 " " " " 1852 " " " " 23 (2.5) " " " 24 208926 " " " 1852 " " " " 23 (2.5) " " " 25 208612 204865A-FA " " 25 208612 204865A-FA " " 25 " " " " <th></th> <td>_</td> <td>And the second s</td> <td></td> <td></td> <td></td> <td></td> <td>1</td> <td></td>		_	And the second s					1	
26 1 1 1 208926 204788 2 28 7 31 1 208984 1 2 31 1 1 208986 204787 2 31 1 1 1 1 2 54 1 1 1 1 2 57 1 1 1 1 1 57 1 1 204857A-FA 1 1 1 65 1 1 204857A-FA 1	T	24		0861	865A-F	-	11	=	=
27 (3-6) " " 208926 204787 2 28 " " 208926 204787 2 31 " " " " 54 " " " " 54 " " " " 55 " " " " 05 208611 204857A-FA " " " 12 " " " " " 13 208612 20485A-FA " " " 13 208612 20485A-FA " " " 1851 " " " " " 1851 " " " " " 1851 " " " " " 1851 " " " " " 1851 " " " " " 1851 " " " " " 29 208612 <t< td=""><th></th><td>26</td><td></td><td></td><td></td><td>=</td><td>11</td><td></td><td>=</td></t<>		26				=	11		=
28 (7,8) "" " 208984 "" 2 31 "" "" " " " " " " " " " " " " " " " "		C	1	=		208926	204788	204048A	201441B
28 " " 208926 204787 2 53 " " " " " "	arr			The second secon		208984		04 78	
31	SOI	28		-	=	208926	8	0404	201360B
5.3 6.4 6.4 6.5 6.5 6.5 6.5 6.5 6.5 6.5 6.5	T - T	31		1	=	11	=	=	=
54 "		53	The state of the s			=	-		
57 " 208611 204857A-FA " 204788 " 0551 208612 204865A-FA 208926 " " 11 " " " " 12 " " " " 12 " " " " 13 208611 204857A-FA " " " 18 " " " " " 18 " " " " " 18 " " " " " 18 " " " " " 18 " " " " " 18 " " " " " 18 " " " " " 18 " " " " " 18 " " " " " 23 (2.5) " " " " 29 208612 <td< td=""><th></th><td>54</td><td></td><td></td><td>-</td><td>=</td><td></td><td></td><td></td></td<>		54			-	=			
05 208611 204857A-FA " 204788 " 05S1 " 204865A-FA 208988 " " 11 " 204867A-FA " " " 12 " " " " " 15 " " " " " " 1851 208612 204865A-FA " " " " " 1851 208612 204865A-FA " " " " " " " " 25 2 208612 204865A-FA 208926 " " " " " " 2 25 2 208612 204865A-FA 208926 "		57	A CONTRACTOR OF THE PROPERTY O			14		11	
0551 " 208612 204865A-FA 208988 " 11 " 208611 204857A-FA " " 15 " " " " 1851 208612 204865A-FA " " " 1852 " " " " " 1852 " " " " 2 23 (2.5) " " 208986 " " 25 208612 204865A-FA 208988 " " 29 208612 204865A-FA 208988 " " 34 " " " " " 51 " " 204865A-FA 208988 " " 52 " " " " " " 54 " " " " " " 55 " " " " " " 55 " " " " " "		05	THE TANK THE PROPERTY OF THE P	208611	857A-F		04	204048A	201360B
09 208612 204865A-FA 208988 " " 11 " 208611 208926 " " 15 " " " 204 1851 208612 204865A-FA " " 204 1852 " " " 204 23 (2.5) " " 204 23 (2.5) " " 208 29 208612 204865A-FA 208988 " 204 29 208612 204865A-FA 208988 " " 34 " " " " " 51 " " " " " 54 " " " " " 52 " " " " " 54 " " " " " 55 " " " " " 55 " " " " " 59 "		2				=	=		
11	1	0	A THE REST. LET A SEC. AND SEC. ASS.		865A-F	208988			201441B
12 " " " " 13 208611 204857A-FA " " " 18 " " " " 204 1851 208612 204865A-FA " " 204 1852 " " " 204 23 (2.5) " " 204 25 208611 204865A-FA 208998 " 204 29 208612 204865A-FA 208998 " " 34 " " " " " 51 " " " " " 51 " " " " " " 52 " " " " " " " 55 "	ж					208926		=	11
13 208611 204857A-FA " " " 204 18 " " " 204 18S1 208612 204865A-FA " " 204 18S2 208612 " " 204 23 (2.5) " " 204 204 25 208612 204865A-FA 208926 " " 24 " " " " " 34 " " " " " " 51 " " " " " " 51 " " " " " " " 55 "		12		=	Н	=	=	1	=
15	1	13		208611	857A-F	=	=		136
18 " " 204 1851 208612 204865A-FA " " " 1852 " " " " " 23 (2) " 208926 " 204 25 208611 204857A-FA 208988 " 204 29 208612 204865A-FA 208926 " " 34 " " " " " 51 " " " " " 52 " " " " " 55 " " " " " " 55 " " " " " " " " 55 " <th></th> <td>15</td> <td></td> <td></td> <td>, 1</td> <td></td> <td></td> <td></td> <td>01441</td>		15			, 1				01441
1851 208612 204865A-FA " " " " " 204865A-FA " " 204 23 (2.5) " " 208988 " 204 25 208611 204865A-FA 208988 " " 34 " " " " 34 " " " " 51 " " " " 52 " " " " 55 " " " " " 56 " " " " " 59 " " " 204		18				11		07	
18S2 " " " 208926 " 204 23 (2.5) " 208611 208988 " 204 25 208612 204865A-FA 208926 " " 34 " " " " 51 " " " " 51 " " " " 52 " " " " 55 " " " " 56 " " " " 56 " " " " 59 " " " 204 59 " " " 204		∞	_	0861	04865A-F	==	11		1
23 (2) " 208926 " 204 (2.5) " 208611 204857A-FA 208926 " 204 29 208612 204865A-FA 208988 " " 204 34 " " " " " " 51 " " " " " " 52 " " " " " " 55 " " " " " " " 56 " " " " " " " " 204 59 " " " " " 204		∞ Ω	2	1					=
(2.5) " 208988 " 204 25 208612 204865A-FA 208926 " 204 29 208612 204865A-FA 208988 " " 34 " " " " 51 " " " " 52 " " " " 52 " " " " 55 " " " " 56 " " " " 59 " " " 204 504		23	(2)		=	0892		0404	=
25 208611 204857A-FA 208926 " 204 29 208612 204865A-FA 208988 " " 34 " " " " " 37 " " " " " 51 " " " " " 52 " " " " " 55 " " " " " 56 " " " " 204 59 " " " 204			•	ll li	- 1	0898		04 788	=
29 208612 204865A-FA 208928 " " " 34 " " " " " 37 " " " " " 51 " " " " " 52 " " " " " 55 " " " " 204 56 " " " 204 59 " " " 204		25		208611	857A-F	0892		0404	=
34 " 208926 " " 37 " " " " 51 " " " " 52 " " " " 55 " " " " 56 " " 204 59 " " 204		29		208612	865A-F	0898	1.	11	=
37 " " " " " " " " " " " " " " " " " " 204 55 " " " " " 204 56 " " " 204 59 " " 204		3				0892	11		=
51 " " " " " " " " " " " " " " " " 204 55 " " " " 204 56 " " " 204 59 " " 204	inc	\propto		=	=	=	=		=
52 " " " " " " 204 55 " " 204 " 204 56 " " 204 59 " " 204	וובו	5			=	=	1	-	-
5 " " 208988 " 2049 6 " " 204	7	5		=	=	=		=	=
6 " 208988 " 204 9 " " 204		55			Ξ	1	11	1	
9 " 204		56		=	=	0	1	70	1
		59		-	11	=	11	7	=

針のサイズと上ルーパー(スプレッダー)

針のサイズ及び縫目形式に応じ、上ルーパー(スプレッダー)を使ってください。

NEEDLE SIZE AND UPPER LOOPER/SPREADER

Use Upper Looper/Spreader according to the needle size and stitch type as shown.

縫目形式	針サイズ	部品番号		
STITCH TYPE	NEEDLE SIZE	PART NO.	USED FOR	適 用
500	9-12	204278 (#1)	0 4b 1 T 150	7.150 - 0 * 4
503 515	13-16	204704 (#3)	2-thread L152. 4-thread L132.	L152・2 本糸 L132・4 本糸
515	17-21	204705 (#5)	4-tiffead L132.	L132 4 478
504	9-12	204062 (#2)	2 45 J T 150	L152・3 本糸
505	13-16	204702 (#4)	3-thread L152. 5-thread L132.	L132 · 5 本糸
516	17-21	204703 (#6)	J-tilleau L132.	D132 3 75/K
	9-12	204963 (#8)		
	13-16	204964 (#9)		
514	17-21	204965 (#10)	2-needle L152.	L152·2本針
	13-16	204990 (#12)		
	13-16	209209 (#13)		
	9-12	204702 (#4)	2-needle L152	L152·(2本針)
512	13-16	204663 (#7)	(mock-safety	(一本外シ)
	17-21	204949 (#11)	stitch)	(デバン)

LIST OF THE COMPONENT PARTS FOR MAIN FEED DOG COMPLETE L I 52

L132

主送リ歯(組)構成部品表

Main feed dog	Component p	arts 構	成部品
complete	Main feed dog	Aux. feed d	log Screw
主送り歯(組)	主送り歯	補助送り歯	止ネジ
208078-BF	204675A	204674	2922
208079-BF	204675A	204677	n
208080-BF	204678A	204674	n
208082-BF	204692A	204674	n
208083-BF	204692A	204677	"
208084	204694A	204677	n
208085-BF	204721A	204677	"
208086	204723A	204674	n
208087	204723A	204677	"
208088	204725A	204677	"
208089	204727A	204677	"
208090-BF	204729A	204674	#
208091	208039	204674	"
208092-BF	208039	208095	"
208093-BF	208040	204674	Ħ
208167	208040	208095	"
208334	208336	208338	"
208335	208337	208338	11
208911	204729A	208912	"
209293	209225	204674	"

Main feed dog	Component p	arts 構	成部品
complete	Main feed dog	Aux. feed d	og Screw
主送り歯(組)	主送り歯	補助送り歯	止ネジ
208062	204125B	204424	2922
208063	204248B	208059	"
208064	204394	208059	"
208065	204395	204425	"
208066	204396	208060	"
208067	204397	208060	11
208068	204398	204427	"
208069	204399	208061	"
208070	204400	208061	. "
208071	204401	204424	"
208072	204402	208059	"
208073	204403	208059	"
208074	204931	208061	"
208075	204932	208061	"
208076	204933	208059	jj
208077	204934	208059	"

INDEX									
PART NO.	NO. PAGE REF.	PART NO.	NO. PAGE REF.	PART NO.	NO. PAGE REF.	PART NO.	NO. PAGE REF.	PART NO.	NO. PAGE REF.
DCX1 DCX1 #11 DCX1 #11 DCX1 #11 DCX1 #11 DCX1 #14 DCX1 #14 DCX1 #14 DCX1 #14	47 22 47 26 91 92 93 94 92 93 94 94 94 94 94 94 94	1189 1189 1196 1202 1202 1202 1202 1202 1202 1206	21 24 27 47 33 34 5 47 7 39 31 9 37 15 39 44 41 12 15 62 1	4009-1 4009-1HC 4012 4012 4014 4021 4022 4022 4513 4802	37 11 1 1 1 5 49 1 45 24 1 45 27 1 45 17 1 45 36 43 7 21 7 1	5142 5143A 5145 5147 5152 5157 5157 5163 5167 5182	15 54 13 8 35 13 7 20 39 6 25 6 33 16 3 8 31 23 7 10 1	5461 5461 5476 5482 5489 5492 5494 5501 5503 5504	25
DCX1 #18 DCX1 #9 DCX1 #9 DCX13 DCX27 DCX27 DCX3 DCX3 DCX3 #9 127	92 91 93 47 23 11 38 11 39 11 40 47 27 47 27 47 10	1206 1206 1206 1216 1216 1216 1216 1216	15 64 39 12 39 14 7 24 23 35 25 48 29 46 37 22 39 39 41 33	4803 4803 4803 4805 4904 4905 4910 5001 5002	45 8 45 22 46 25 47 25 48 25 49 27 29 41 49 29 29 41 49 29 29 29 41 49 29 29 29 41 49 29 29 29 41 49 29 29 29 29 41 49 29 29 29 29 29 29 29 29 29 29 29 29 29	5183 5184 5205 5205 5210 5223 5227 5227 5231 5232	49 23 41 9 27 49 27 51 39 42 33 12 15 37 15 45 27 27 31 10	5513 5534 5538 5546 5546 5549 5552 5552 7102 7102	39 8 35 35 31 49 17 4 19 4 9 4 3 7 31 58 45 12 45 34
128 131 132 153 178 179 182 192 193 194	47 11 47 17 47 2 47 18 47 4 47 12 47 14 49 20 49 21 49 22	1227 1231 1234 1234 1333 1435 1435 1457 1457	41 44 33 29 5 32 23 41 41 37 7 43 39 25 11 22 23 5	5003 5010 5010 5012 5012 5022 5029 5029 5029 5029 5030	31 42 29 47 37 21 15 40 17 7 28 15 43 31 30 39 20 33 7	5233 5233 5234 5237 5239 5240 5259 5260 5267 5271	11 3 29 2 11 5 3 6 17 30 9 28 23 25 29 24 9 7 31 36	9050 9070-2 137142 137142 137906 137906 137906 137906 137906 137906	43 12 11 48 49 25 49 27 5 15 5 48 23 42 39 40 41 34
195 196 197 198 199 200 233-JA 272 283 284	49 28 49 30 49 31 49 35 49 36 47 15 47 16 47 8 47 7	1457 1457-1 1458 1458 1459 1459 1732 1732-1732-1732-1732-1732-1732-1732-1732-	31 18 39 19 29 6 35 17 44 49 11 7 31 29 33 15 34 17 48	5053 5060 5060 5060 5077 5077 5077	33 26 7 47 11 31 1 5 9 27 2 35 11 23 37 51 7 51 12 3 2	5284 5284 5286 5292 5292 5292 5292 5292 5292 5292 529	19 31 21 21 17 31 17 31 18 11 19 11 41 23 30 25 24 39 26 11 51 1	167066 167072 167077 167079 198192 200030 200041 200098 200134B 200136	39 45 23 10 23 7 23 2 5 35 11 23 11 46 29 25 37 8 37 6
285 286 293A 293B 293C 322 380A 381-JA 382-JA 383-JA	47 6 47 5 45 26 45 28 47 13 45 6 45 11 45 19	2022 2022 2022-4 2022-4 2022-4 2022-4 2133-1 2133-1 2193 2193	3 22 9 20 11 15 17 19 19 20 31 12 27 11 31 20 17 23 19 28 1	5080 5081 5082A 5082A 5082A 5082A 5084 5084 5084 5084	9 2 9 3 13 12 17 15 19 15 19 17 34 12 1 6 21 16 23 14	5299 5304 5312 5316 5317 5317 53218 5328 5328 5328	41 25 9 24 11 16 25 34 27 16 31 16 25 55 7 7 9 38 11 10		35 3 1 35 2 1 37 7 1 37 28 1 37 37 1 7 25 1 5 50 1 13 31 1 11 18 1 3 3 1
384 386 391 392 452 478 482 484 486A91 486B91	45 20 1 45 37 1 47 9 1 47 20 1 47 19 1 47 28 1 47 3 1 45 1	2193 2193 2193 2193 2902 2902 2902 2902 2905 2905	29 39 1 31 53 1 33 36 1 41 6 1 7 13 1 17 50 1 19 37 1 37 5 1 7 18 1 17 55 1	5084 5084 5084 5088 5089 5089 5091 5091 5091	23 17 1 25 39 1 27 13 1 29 19 1 33 29 1 51 17 9 7 9 1 7 54 1 15 56 1	5328 5328	21 15 1 33 2 1 33 19 1 39 16 1 3 15 12 1 25 12 1 37 35 1 27 30 27 55 1 49 32 1		3 11 93 13 4 23 13 23 13 31 17 13 10 17 11 17 7 19 7
486C91 502-JA 503-JA 504-JA 505-JA 505-JA 505AJA 505AJA 506 507	45 15 45 16 45 16 45 4 45 31 45 5 45 32 45 33 45 10	2905 2913-2 2921 2921 2921 2921 2921 2921 2922 2922	41 22 1	5095 5095 5104 5104 5107 5113	23 3 1 5 3 1 5 53 1 1 35 23 1 39 10 1 39 23 1 49 8 1 15 38 1 7 57 1 13 32 1	5348 5357 5359 5361 5362 5376 5376 5380 5381 5381	49 33 15 52 11 44 9 34 7 50 17 2 19 2 49 7 11 8 29 4		17 3 19 3 13 14 19 11 11 9 29 17 88 89 90 91
509 512 512 909 1157-2 1170 1170-1 1170-3 1175-2 1175-2	45 2 45 13 45 35 47 29 9 22 19 27 11 27 17 42 127 43 1	2922 2922 2922 3044 3044 3044 3056 3091	27 38 27 42 31 44 7 16 31 37 41 11 49 24 23 6 5 14 31 50 1	5113 5117 5117 5117 5117 5117 5117 5117	23 44 5 17 5 21 9 14 29 31 1 29 32 35 19 35 24 41 49 5	5408 5409 5409 5427 5427 5437 5441 5441 5453	17 41 4 31 46 4 33 9 4 25 25 5 31 45 6 25 16 7 7 15 7 35 32 4 23 39 8 23 28 1	201121A 201127 201127 201127 201127 201127 201127	92 1 93 1 94 1 29 37 47 24 91 1 92 1 93 1 94 4
1175-2 1175-2 1175-2 1175-3 1175-3 1175-3 1175-3 1175-3 1175-3 1186	29 44 41 16 49 13 5 13 15 60 19 35 27 46 37 19 41 29 11 50	3091 3119 4009-1 4009-1 4009-1 4009-1 4009-1 4009-1 4009-1	41 31 11 37 5 11 5 24 5 28 7 2 13 23 27 34 29 28	5118 5118 5118 5118 5118 5118 5137 5137 5137 5138	25 46 25 52 29 15 31 2 39 36 36 49 26 13 17 13 19 35 28	5455 5457 5457 5457 5457 5457 5457 5459 5461 5461	27 9 1 21 10 1 23 19 1 25 20 1 25 37 1 27 6 1 27 29 1 3 13 1 21 2 1 25 2 1	201156 201185 201185 201185 201185 201185 201191 201211B	91 1 33 22 31 54 1 33 37 37 39 41 23 41 10 41 17 91 1

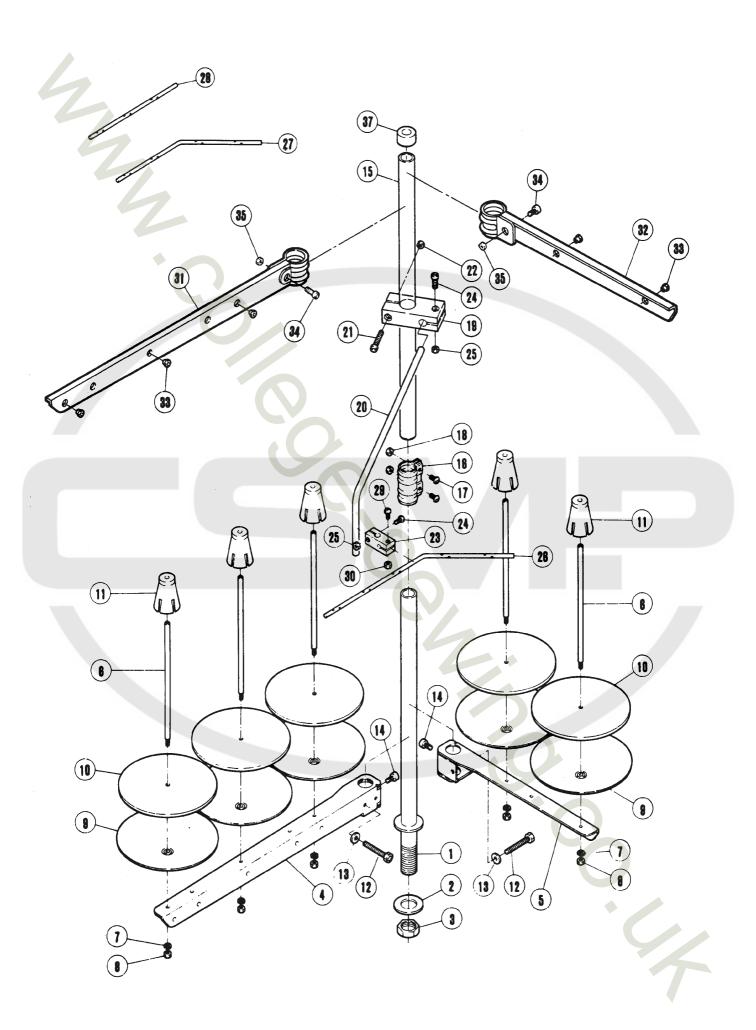
INDEX	· wa					
PART NO. PAGE REF.	PART NO. PAGE REF.	PART NO. PAGE	NO. REF. PART NO.	NO. PAGE REF.	PART NO.	NO. PAGE REF.
201224B 92 201230C 91 201230C 92 201230C 93 - 201230C 94 201233A 41 2 201252 45 7 201265B 91 201265B 92 201265B 93	202799	204293 21 204314A 88 204314A 89 204314A 90 204319 9 204351 29 204420 88 204420 89 204421 88 204421 89	22 ! 204681	5 55 33 15 90 91 92 93 92 93 92 93 93	204888 204889 204890 204891 204892 204893 204894 204895 204896 204897	49 6 1 49 9 1 49 10 1 49 12 1 49 14 1 49 15 1 49 16 1 49 17 1 41 13 1 49 1 1
201265B 94 201293A 35 18 201295 35 15 201310A 93 201310A 94 201323 35 4 201338 35 21 201341 35 22 201360B 11 6 201395 31 32		204452 41	204693 204693-BF 204702 204702 204702 204702 1 204702 1 204702 3 204703 5 204703 6 204704	92 93 88 89 90 92 94 90 92 88 98 98 98 98 98 98	204898 204901 204902 204903 204905 204907 204910 204911 204913 204921	49 18 19 36 17 51 17 56 17 54 91 93 93 91 91 93 91 91 93
201396B 93 201396B 94 201439A 17 6 201439A 19 6 201441B 11 7 201473B 91 201485 41 8 201523A 9 18 201629 7 35 201635 27 1		204499 51 204500 51 204501 51 204502 51 204503 51 204504 51 204505 51	23 204704 24 204704 3 204704 3 204705 3 204706 4 204707 4 204721A-BF 4 204722-BF 5 204723A 5 204723A	89 90 91 92 92 93 93	204929 204930 204949 204963 204963 204964 204966 204977-BF 204977-BF 204990	31 4 31 3 93 90 93 93 94 19 94 1
201758 35 7 201759 35 8 202045 17 32 202175 17 46 202175 17 59 202176 11 20 202176 21 14 202176 37 9 202176 37 26 202286 7 14	1 204062 92 1 204072 88 1 204072 89	204507 51 204508 51 204509 51 204510 51 204511 51 204512 51 204513 51 204514 51 204515 51	5 204723A 8 204724 8 204724 8 204724 9 204729A 9 204729A-BF 9 204729A-BF 10 204730-BF 10 204730-BF	94 92 93 94 91 91 91 91 93 93 93 93	204991 204991 205015 205088 205091 205135 205136 205136 205235	93 1 94 1 23 23 1 23 21 1 39 38 1 92 1 93 1 94 1 92 1
202286 17 5 202286 17 24 202286 19 5 202286 19 27 202286 35 31 202286 41 7 202287A 35 29 202295 29 36 202295 47 25 202295 91	204072	204536 88 204536 89 204536 90 204585 49 204593 35 204623 91 204623 92 204623 11 204623 11 204623 11	204731 204737 204742 204743 204744 204744 204746 204746 204747 204748 204748	92 9 36 7 49 7 40 7 38 7 51 7 45 7 46 7 48 7 42	205236 205237 205238 205243 205243 205244 205252 205253 205253 205253	92 92 92 93 94 92 93 94 94 92 93 94 94 94 94 94 95 95 95
202295 92 202295 93 202295 94 2022433 23 27 202451 31 25 202495 11 45 202499E 94 202522 25 32 202522 25 35 202522 49 29		204630 15 204631 15 204634 91 204634 92 204635 92 204636 15 204646 29 204651 37 204659 93 204659 94	51 204750 53 204752 204754A 204755 204756 59 204756 59 204762 20 204762 204781 204781	15 50 25 44 25 38 25 45 1 25 40 41 15 15 57 15 39 88 1	205254E 205255 205255 205256 205257 205319 205320 205320 205321 205321	93 1 93 1 94 1 93 1 93 1 41 35 1 91 1 92 1
202526 3 26 202527A 29 18 202527A 88 202527A 89 202542E 91 202542E 92 202546E 91 202546E 92 202554E 93 202554E 94	204158	204664 19 204667 41 204668 91 204668 92 204668 93 204668 94 204674 91	204781 204781 204782 1 204782 1 204782 204782 204783 204783 204788 204788	89 90 15 41 88 89 90 15 35 19 18 17 18 19 19 1	205322 205322 205323 205323 205323 205324 205324 205325 205325 205326	91 1 92 1 92 1 92 1 92 1 92 1 92 1 92 1 92 1 92 1 92 1
202576 7 3 202588 33 24 202596E 91 202596E 92 202597E 91 202597E 92 202616 91 202617 91 202618 91 202645 31 31	1 204177B 31 8 1 204178 31 7 1 204180 35 12 1 204184 35 16 1 204185 35 20 1 204186 9 19 1 204187 35 10 1 204193 35 1	204675-BF 91 204675A 92 204675A 94 204675A-BF 91 204675A-BF 92 204675A-BF 93 204676 92	204789 204789 204797 204810 204827 204828 204848A 204857A-FA 204862	9 31 19 25 92 17 17 17 17 17 17 17 1	205327 205327 205456 205457 205465 205466 205467 205468-JA 205469-JA 205470-JA	91 1 92 1 41 21 41 18 91 43 8 43 3 43 13 43 14 43 10
202647A 31 28 202653 5 30 202674 93 202675 93 202683 31 1 202689 5 31 202702 93 202705A 11 43 202706A 11 49 202757A 31 15	1 204223 5 33 1 204242 7 27 1 204243 7 29 1 204251 3 4 1 204274 17 43 1 204278 88 1 204278 89 1 204278 89	204677 92 204677 94 204677-BF 92 204677-BF 93 204678A 92 204678A-BF 92 204678A-BF 93	i 204867 i 204868 i 204870 i 204873 i 204881 i 204885 i 204886 i 204886 i 204887 i 204888	7 56 7 12 25 54 9 33 9 35 25 47 49 2 49 3 49 4 39 9	205473 205495 205525 205525 205678 205679 205764 205765 205773 205835 205857	43 9 1 11 4 1 91 41 19 1 41 20 1 43 5 1 43 6 1 91 1 41 24 1 27 14 1

INDEX									
PART NO.	NO. PAGE REF.	PART NO.	NO. PAGE REF.	PART NO.	NO. PAGE REF.	PART NO.	NO. PAGE REF.	PART NO.	NO. PAGE REF.
206181B 206225 206336 206337 206337 206457 2064682 206781 206781 207358	29 8 39 18 43 1 43 2 4 5 6 5 6 7 37 4 9 25	208219 208220 208221 208221 208222 208222 208223 208223 208224 208224	90 I 89 I 88 I 89 I 88 I 89 I 89 I 89 I 90 I	208532 208532 208534 208535 208537 208547 208549 208554 208560 208561	89 90 1 31 21 1 31 19 1 31 35 1 33 30 1 51 1 1 13 26 1 13 27	208907 208907 208908 208909 208909 208910 208910 208912 208913 208915	93 94 188 88 89 190 91 91 33 10 41 28 1	209105 209106 209106 209107 209107 209108 209108 209109 209110 209111	90 89 1 89 1 89 1 89 1 89 1 89 1 90 1 90 1 90 1 90 1 90 1 90 1
208009 208010 208028 208029 208030 208030 208031 208031 208032 208033	5 49 5 52 21 4 21 5 93 94 94 94 94	208225 208235 208245 208247 208248 208249 208250 208258 208272 208292	90 1 29 10 7 7 52 1 11 13 1 11 11 1 11 1 2 1 17 33 7 9 11 1 17 26 1	208562 208563 *208568 208579 208592 208598 208599 208602-HD 208603-HD 208604	13 28 13 29 13 25 29 16 17 45 31 27 31 27 31 29 3 1 7 19	208916 208917-FD 208918-FD 208919 208921 208923 208924 208926 208928 208930	41 32 3 27 3 28 5 23 5 26 23 38 5 37 5 39 5 45 27 18	209115 209116 209117 209118 209119 209120	90 88 88 88 88 89 89 89
208034 208035 208036 208037 208037 208038 208039 208039–BF 208040–BF	94 93 94 94 94 94 94 94	208313 208314 208315 208316 208322 208323 208324 208325 208325 208326 208327	31 11 31 13 31 14 31 5 94 94 94 94 94 94 94	208611 208612 208616 208617 208621 208625 208649 208651 208652 208653	7 37 7 36 11 30 11 29 11 21 27 54 127 54 129 34 129 34 188 1	208931 208934 208935 208937 208938 208939 208940 208941-ME 208945	27 23 9 9 15 55 17 39 17 44 123 12 137 1 137 2 137 3 17 6 1	209123 209124 209145 209150 209153 209154 209157 209159	90 1 90 1 90 1 35 30 35 25 1 90 1 15 42 1 90 1
208041 208041-BF 208044-BF 208049 208049 208050 208050 208051 208051	94 93 93 94 93 94 93 94 93 94	208336 208337 208338 208341 208342 208346 208346 208362 208399 208400	91 91 91 91 91 91 91 91 91 91 91 91 91 9	208653 208653 208654 208654 208655 208656 208657 208658 208659 208660	89 90 89 90 1 37 16 37 17 37 27 39 1 39 3 39 5	208949 208950 208951 208952 208953 208954 208955 208958 208960 208961	25 31 7 11 9 23 9 27 50 27 31 24 90 33 14 33 4 35 26	209161 209170-HD 209171 209173 209174 209175 209178 209187	15 36 13 18 5 29 93 29 26 13 1 13 9 90 5 38 89
208053 208053 208062 208063 208063 208063 208064 208064 208064 208065	93 94 88 88 89 90 88 89 90 88	208404 208411 208412 208413 208415 208421 208424 208425 208427 208427	29 27 25 8 25 10 25 9 25 13 25 30 11 14 11 17 11 26 17 28	208669 208670 208671 208680 208682 208683-FA 208684-FA 208685-HD 208687 208689	3 21 35 34 37 10 25 1 5 5 5 18 9 1 9 21	208962A 208963-FD 208965 208966 208974 208976 208982 208984 208988 208988	35 33 15 16 190 17 36 17 35 40 15 42 15 43 1	209209	89 89 89 89 89 89 89 89
208065 208066 208066 208066 208067 208068 208068 208069 208069 208069	89 88 89 90 89 88 89 88	208430 208434 208445 208447 208447 208447 208447 208448 208448	17 10	208690 208713 208724 208730 208730 208731 208732 208732 208733 208734 208735	9 8 1 13 30 1 5 36 1 41 38 1 93 1 93 1 93 1 93 1 41 36 1	208990 208998 209007 209009 209009 209009 209009 209009 209009 209008	5 44 89 19 30 15 65 90 91 92 93 94 11 47	209226 209226 209230 209232 209250 209251 209252 209254	92 1 33 35 1 92 1 33 33 1 17 38 1 90 1 90 1 90 1
208070 208074 208074 208075 208075 208076 208077 208095 208095-BF 208096	89 88 89 88 89 90 90 94 93 29 43	208448 208449 208449 208449 208449 208449 208450 208450 208450 208463		208735 208737 208738 208740 208741 208747 208753 208753 208753 208773 208774	93 1 7 34 7 7 33 1 7 32 7 7 30 1 5 12 1 93 94 1 31 34 1 31 33	209069 209070 209071 209072 209073 209074 209075 209076 209081 209085	88 88 88 88 89 89 89 89 7 22 88	209257 209294 209297 209298 209299 209300 209300 209307 209308 209309	92 91 37 13 91 91 91 25 29 31 38 31 39 31 40
208108 208109 208168 208169A 208173 208192 208194 208195 208196 208215	27 52 3 10 17 58 19 17 21 12 21 13 21 8	208477 208481 208482 208500 208500 208501 208501 208502 208502 208503 208504	9 12 5 4 7 26 88 88 89 89 90 88 88	208777 208778 208791 208792-HD 208793 208794 208795 208795 208795 208796-ME 208797	13 21 13 20 5 8 15 2 13 16 13 15 17 16 19 16 37 12 37 14 1	209086 209087 209088 209089 209090 209091 209092 209093 209094 209095	88 88 88 88 88 88 88 89 89	1 209311 1 209312 1 209313 1 209314 1 209374-FD 1 209384-BF 209385 1 209386 1 209387-30 1 209387-40	31 43 31 48 31 51 31 56 5 57 94 94 94 94 94
208215 208216 208217 208217 208217 208217 208218 208218 208219 208219	89 90 88 88 89 90 88 89 88	208507 208508 208509 208525B 208527 208528 208531 208531 208531 208531	33 8 88 89 90	1 208851 1 208888 1 208993 1 208902 1 208903 1 208904 1 208905 1 208906 1 208906	29 40 90 1 29 12 27 4 11 32 93 94 93 94		89	1 209388-25 209388-35 209388-45 209411-91 200412-91 210003 210003 210005 210007	94 1 94 1 37 31 . 37 32 . 3 14 . 3 23 . 3 12 . 7 17 . 5 10
				—99—			•		

INDEX									
PART NO.	NO. PAGE REF.	PART NO.	NO. PAGE REF.	PART NO.	PAGE REF.	PART NO.	PAGE REF.	PART NO.	NO. PAGE REF.
210047 210067 210100 210102 210107 210109 210124 210125 210127 210128A	5 46 29 7 27 33 27 37 17 40 19 23 19 25 21 25 27	211614	39 21 39 41 31 47 31 52 31 55 39 34 39 24 • 41 40		 		 		
210129 210130 210136 210140 210141 210143 210144 210145 210146 210147	25 22 1 25 23 1 25 3 1 25 17 1 25 19 1 27 32 1 27 5 1 27 7 1 27 8 1 27 19 1	211802 211804 211806 211807 211873-TA 211874 211875	41 41 94 1 25						
210148 210152 210153 210161 210162 210164 210178A 210184 210214 210281	27 20 27 28 27 24 25 33 25 36 25 42 29 14 29 38 37 18 17 21	212279 230047 240102 240162 240178 240190 294674 300248	11 25 1 3 19 1 3 29 1 17 20 1 3 24 1 37 36 3 3 31 92 1 41 45 41 26 1		- 1				
210281 210282A 210283 210284 210285 210287 210288 210289 210291 210292	19 21 25 26 23 24 23 22 23 18 21 1 21 3 23 15 23 20 23 20 23 20 24 25 25 25 25 25 25 25	303313 303688	41 27 41 39	0					
210293 210294 210296 210297 210297 210302 210303 210304 210306 210307	23 16 121 9 121 17 17 27 123 34 123 36 123 33				S				
2103158 210319 210319 210319 210319 210341 210353 210525 210529 210530	29 13 13 6 17 13 19 13 23 8 33 3 19 34 5 1 13 11 13 13					4			
210530 210531 210584 210584 210584 210584 210585 210586 210586 210579	19 8 1 17 8 1 91 92 1 93 94 1 33 27 1 19 24 1 21 19 1 3 20 1				 		2		
210679 210756 210757 210758 210759 210766 210930 210936 210937 210938	3 30 41 43 41 42 41 46 41 47 37 25 15 67 1 39 7 39 35				 				
210939 210940 210944 210945 210946 210947 210948 210952 210953 210954	39 37 39 30 39 33 15 39 15 39 11 1 39 22 1 39 27 39 2 39 4						 		

- 5094 212978-91 204187 212982A 2060 209407 212981 206468 . 212979 212980 PUMP トロコイド ポンプ 3091 TROCHOID 209408 209410 204593

-101-



REF.	PART NO. 部品番号	名 和	修		NAME	QT	•
	486A9C	糸立	(組)(5		THREAD STAND ASS. (5-SPOOLS) THREAD STAND ASS. (4-SPOOLS)	1	1
1	486B9C 486C9C 503-CA			本立)	THREAD STAND ASS. (4-SPOOLS) THREAD STAND ROD (LOWER)	1 1	
2 3 4 5 6	509 5476 505-CA 505ACA 380A	ブラ		本立)	WASHER NUT BRACKET BRACKET SPOOL PIN	1 1 1 1 1 2 3 4	1
7 8 9 10 11	201252 4803 381-CA 507 382-CA	バ六受ウユ	ナット/ M タン	4	SPRING WASHER NUT SPOOL TRAY CUSHION SPOOL RETAINING FIN	3 4	1 5 1 5
12 13 14 15 16	7102 512 4022 502-CA 504-CA	座金ネスタ	ネジ / M 6 ジ / M 6 × ンド棒 (上 イント	1 0	SCREW WASHER SCREW THREAD STAND ROD (UPPER) JOINT	1 2	2 2 2 2 1 1
17 18 19 20 21	4021 4805 383-CA 384 4014	六ブ 道	ジ / M 5 × ナット / M ケット 棒 腕 ジ / M 4 ×	5	SCREW NUT BRACKET THREAD GUIDE BAR ROD SCREW	2 2 1 1 1 1	2 2 2 2 1 1 1 1 1 1
22 23 24 25 26	4803 233-CA 4012 4803 293A	ホ平六	ナット/ M ダー ジ/ M 4 × ナット/ M 棒 (5 本立	1 2	NUT HOLDER SCREW NUT THREAD GUIDE BAR (5-SPOOLS)	1 2	1 1 1 1 2 2 2 2 1
27 28 29 30 31	293B 293C 4012 4803 527-CA	糸糸平六ブ	棒 (3本立 ジ/M4× ナット/M	1 2	THREAD GUIDE BAR (4-SPOOLS) THREAD GUIDE BAR (3-SPOOLS) SCREW NUT BRACKET	-	1 1 1 1 1 1
32 33 34	505-CA 527ACA 505ACA 506 4117	ブラブラ	ケット (2 ケット (2	本立) (本立) (本立)	110687 01 1 BRACKET 110687 01 THREAD EYELET SCREW	3 4	2 1 4 5 2 2
35 36	7012 4805 512		ジ / M 3 . ナット / M		110687 01 1 NUT 110687 01	1	2 2
30	4022	平ネ	ジ / M 6 ×	1 0	110687 10 1		
37	386	キャ	ップ		ROD CAP	1	1 1

PEGASUS SEWING MACHINE MFG. CO., LTD.®